

Inhaltsverzeichnis

1. NF VOX PTT	19
2. Benutzer:OE2WAO	4
3. Benutzerin:OE1VCC	6
4. Kategorie:APRS	8
5. Kategorie:Packet-Radio und I-Gate	12
6. Kategorie:Selbstbau	15

NF VOX PTT

Versionsgeschichte interaktiv durchsuchen
VisuellWikitext

Version vom 11. Januar 2014, 22:53 Uhr (
Quelltext anzeigen)

OE2WAO (Diskussion | Beiträge)

(Die Seite wurde neu angelegt: „**Kategorie:
Selbstbau Kategorie:APRS Kategorie:Packet-
Radio und I-Gate** Manchmal hat man den für
die PTT benötigten COM Port nicht frei, oder
er ist e...”)

Aktuelle Version vom 1. September
2023, 09:54 Uhr (Quelltext anzeigen)

OE1VCC (Diskussion | Beiträge)

K

Markierung: Visuelle Bearbeitung

(3 dazwischenliegende Versionen von 3 Benutzern werden nicht angezeigt)

Zeile 2:

[[Kategorie:APRS]]

[[Kategorie:Packet-Radio und I-Gate]]

Zeile 2:

[[Kategorie:APRS]]

[[Kategorie:Packet-Radio und I-Gate]]

**Manchmal hat man den für die PTT
benötigten COM Port nicht frei, oder
er ist erst gar nicht am modernen PC
verfügbar.
Um nun dennoch die
PTT bei Sendungsbeginn unter
digitalen Betriebsarten bedienen zu
können, bedient man sich einer NF
gesteuerten VOX.**

**Manchmal hat man den für die PTT
benötigten COM Port nicht frei, oder
er ist erst gar nicht am modernen PC
verfügbar.
**

**Um nun dennoch die PTT bei
Sendungsbeginn unter digitalen
Betriebsarten bedienen zu können,
bedient man sich einer NF
gesteuerten VOX.**

[[Datei:Nf_vox.png]]

[[Datei:Nf_vox.png]]

**Diese Schaltung hat den Vorteil, dass
sie ohne externe
Spannungsversorgung auskommt.**

+ **__KEIN_INHALTSVERZEICHNIS__**

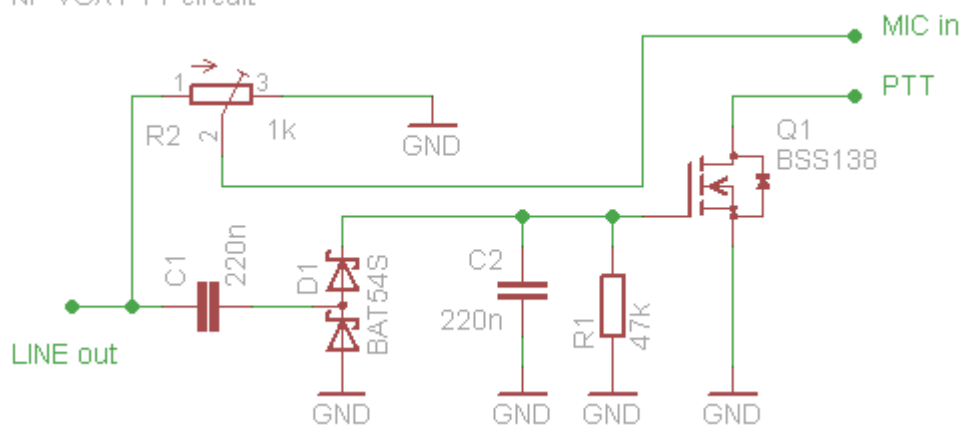
+ **__ABSCHNITTE_NICHT_BEARBEITEN__**

Aktuelle Version vom 1. September 2023, 09:54 Uhr

Manchmal hat man den für die PTT benötigten COM Port nicht frei, oder er ist erst gar nicht am modernen PC verfügbar.

Um nun dennoch die PTT bei Sendungsbeginn unter digitalen Betriebsarten bedienen zu können, bedient man sich einer NF gesteuerten VOX.

NF VOX PTT circuit



Diese Schaltung hat den Vorteil, dass sie ohne externe Spannungsversorgung auskommt.

NF VOX PTT: Unterschied zwischen den Versionen

[Versionsgeschichte interaktiv durchsuchen](#)
[Visuell Wikitext](#)

Version vom 11. Januar 2014, 22:53 Uhr ([Quelltext anzeigen](#))

[OE2WAO](#) ([Diskussion](#) | [Beiträge](#))

(Die Seite wurde neu angelegt: „[Kategorie:Selbstbau Kategorie:APRS Kategorie:Packet-Radio und I-Gate](#) Manchmal hat man den für die PTT benötigten COM Port nicht frei, oder er ist e...“)

Aktuelle Version vom 1. September 2023, 09:54 Uhr ([Quelltext anzeigen](#))

[OE1VCC](#) ([Diskussion](#) | [Beiträge](#))

K

Markierung: [Visuelle Bearbeitung](#)

(3 dazwischenliegende Versionen von 3 Benutzern werden nicht angezeigt)

Zeile 2:

[[Kategorie:APRS]]

[[Kategorie:Packet-Radio und I-Gate]]

Zeile 2:

[[Kategorie:APRS]]

[[Kategorie:Packet-Radio und I-Gate]]

+

**Manchmal hat man den für die PTT benötigten COM Port nicht frei, oder er ist erst gar nicht am modernen PC verfügbar.
Um nun dennoch die PTT bei Sendungsbeginn unter digitalen Betriebsarten bedienen zu können, bedient man sich einer NF gesteuerten VOX.**

+

[[Datei:Nf_vox.png]]

–

**Manchmal hat man den für die PTT benötigten COM Port nicht frei, oder er ist erst gar nicht am modernen PC verfügbar.
**

–

Um nun dennoch die PTT bei Sendungsbeginn unter digitalen Betriebsarten bedienen zu können, bedient man sich einer NF gesteuerten VOX.

+

[[Datei:Nf_vox.png]]

+

Diese Schaltung hat den Vorteil, dass sie ohne externe Spannungsversorgung auskommt.

+ **__KEIN_INHALTSVERZEICHNIS__**

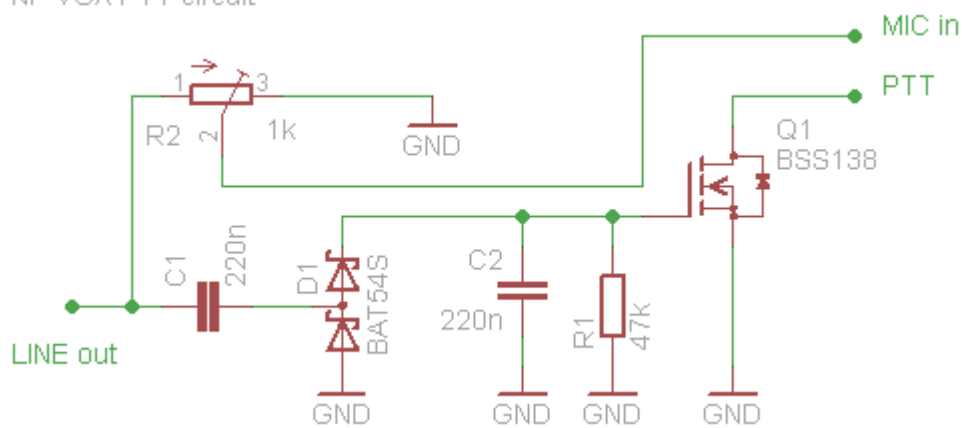
+ **__ABSCHNITTE_NICHT_BEARBEITEN__**

Aktuelle Version vom 1. September 2023, 09:54 Uhr

Manchmal hat man den für die PTT benötigten COM Port nicht frei, oder er ist erst gar nicht am modernen PC verfügbar.

Um nun dennoch die PTT bei Sendungsbeginn unter digitalen Betriebsarten bedienen zu können, bedient man sich einer NF gesteuerten VOX.

NF VOX PTT circuit



Diese Schaltung hat den Vorteil, dass sie ohne externe Spannungsversorgung auskommt.

NF VOX PTT: Unterschied zwischen den Versionen

Versionsgeschichte interaktiv durchsuchen
VisuellWikitext

Version vom 11. Januar 2014, 22:53 Uhr (
Quelltext anzeigen)

OE2WAO (Diskussion | Beiträge)

(Die Seite wurde neu angelegt: „**Kategorie: Selbstbau Kategorie:APRS Kategorie:Packet-Radio und I-Gate** Manchmal hat man den für die PTT benötigten COM Port nicht frei, oder er ist e...”)

Aktuelle Version vom 1. September 2023, 09:54 Uhr (Quelltext anzeigen)

OE1VCC (Diskussion | Beiträge)

K

Markierung: Visuelle Bearbeitung

(3 dazwischenliegende Versionen von 3 Benutzern werden nicht angezeigt)

Zeile 2:

[[Kategorie:APRS]]

[[Kategorie:Packet-Radio und I-Gate]]

Zeile 2:

[[Kategorie:APRS]]

[[Kategorie:Packet-Radio und I-Gate]]

+

**Manchmal hat man den für die PTT benötigten COM Port nicht frei, oder er ist erst gar nicht am modernen PC verfügbar.
Um nun dennoch die PTT bei Sendungsbeginn unter digitalen Betriebsarten bedienen zu können, bedient man sich einer NF gesteuerten VOX.**

-

**Manchmal hat man den für die PTT benötigten COM Port nicht frei, oder er ist erst gar nicht am modernen PC verfügbar.
**

+

[[Datei:Nf_vox.png]]

-

Um nun dennoch die PTT bei Sendungsbeginn unter digitalen Betriebsarten bedienen zu können, bedient man sich einer NF gesteuerten VOX.

+

-

[[Datei:Nf_vox.png]]

+

Diese Schaltung hat den Vorteil, dass sie ohne externe Spannungsversorgung auskommt.

+

+ **__KEIN_INHALTSVERZEICHNIS__**

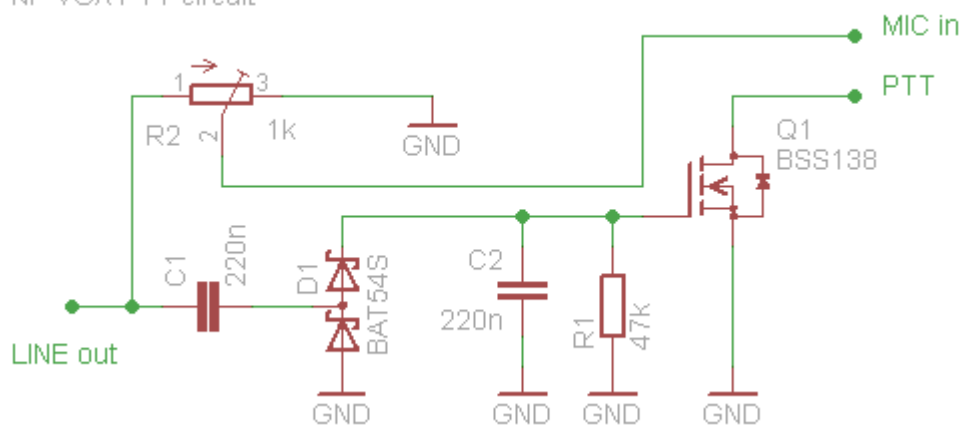
+ **__ABSCHNITTE_NICHT_BEARBEITEN__**

Aktuelle Version vom 1. September 2023, 09:54 Uhr

Manchmal hat man den für die PTT benötigten COM Port nicht frei, oder er ist erst gar nicht am modernen PC verfügbar.

Um nun dennoch die PTT bei Sendungsbeginn unter digitalen Betriebsarten bedienen zu können, bedient man sich einer NF gesteuerten VOX.

NF VOX PTT circuit



Diese Schaltung hat den Vorteil, dass sie ohne externe Spannungsversorgung auskommt.

NF VOX PTT: Unterschied zwischen den Versionen

Versionsgeschichte interaktiv durchsuchen
VisuellWikitext

Version vom 11. Januar 2014, 22:53 Uhr (
Quelltext anzeigen)

OE2WAO (Diskussion | Beiträge)

(Die Seite wurde neu angelegt: „**Kategorie: Selbstbau Kategorie:APRS Kategorie:Packet-Radio und I-Gate** Manchmal hat man den für die PTT benötigten COM Port nicht frei, oder er ist e...”)

Aktuelle Version vom 1. September 2023, 09:54 Uhr (Quelltext anzeigen)

OE1VCC (Diskussion | Beiträge)

K

Markierung: Visuelle Bearbeitung

(3 dazwischenliegende Versionen von 3 Benutzern werden nicht angezeigt)

Zeile 2:

[[Kategorie:APRS]]

[[Kategorie:Packet-Radio und I-Gate]]

Zeile 2:

[[Kategorie:APRS]]

[[Kategorie:Packet-Radio und I-Gate]]

+

**Manchmal hat man den für die PTT benötigten COM Port nicht frei, oder er ist erst gar nicht am modernen PC verfügbar.
Um nun dennoch die PTT bei Sendungsbeginn unter digitalen Betriebsarten bedienen zu können, bedient man sich einer NF gesteuerten VOX.**

-

**Manchmal hat man den für die PTT benötigten COM Port nicht frei, oder er ist erst gar nicht am modernen PC verfügbar.
**

+

[[Datei:Nf_vox.png]]

-

Um nun dennoch die PTT bei Sendungsbeginn unter digitalen Betriebsarten bedienen zu können, bedient man sich einer NF gesteuerten VOX.

+

-

[[Datei:Nf_vox.png]]

+

Diese Schaltung hat den Vorteil, dass sie ohne externe Spannungsversorgung auskommt.

+

+ [_KEIN_INHALTSVERZEICHNIS_](#)

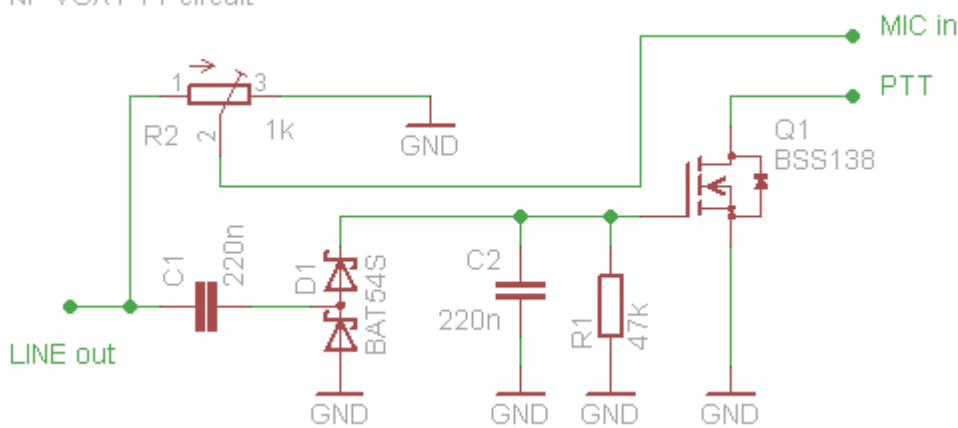
+ [_ABSCHNITTE_NICHT_BEARBEITEN_](#)

Aktuelle Version vom 1. September 2023, 09:54 Uhr

Manchmal hat man den für die PTT benötigten COM Port nicht frei, oder er ist erst gar nicht am modernen PC verfügbar.

Um nun dennoch die PTT bei Sendungsbeginn unter digitalen Betriebsarten bedienen zu können, bedient man sich einer NF gesteuerten VOX.

NF VOX PTT circuit



Diese Schaltung hat den Vorteil, dass sie ohne externe Spannungsversorgung auskommt.

Seiten in der Kategorie „APRS“

Folgende 35 Seiten sind in dieser Kategorie, von 35 insgesamt.

A

- [APRS Arduino-Modem](#)
- [APRS auf 70cm](#)
- [APRS auf Kurzwelle](#)
- [APRS Digipeater in Österreich](#)
- [APRS für Newcomer](#)
- [APRS im HAMNET](#)
- [APRS portabel](#)
- [APRS via ISS](#)
- [AprsDXL auf ARM resp. Raspberry Pi](#)
- [APRSmap Release notes](#)
- [APRSmap-Dateien](#)

D

- [D4C - Digital4Capitals](#)

- [DXL - APRSmap](#)
- [DXL - APRSmap Bedienung](#)
- [DXL - APRSmap Download](#)
- [DXL - APRSmap englisch](#)
- [DXL - APRSmap operating](#)
- [DXL - APRSmap Quickstart](#)
- [DXL - APRStracker](#)

E

- [Einführung APRS](#)

H

- [HF-Digis in OE](#)

L

- [Links](#)

N

- [News APRS](#)
- [NF VOX PTT](#)

O

- [Oe1hss](#)
- [Open Tracker 2](#)

P

- [PATH-Einstellungen](#)
- [PTT Watchdog](#)

Q

- [QTC-Net](#)

S

- [SAMNET](#)
- [SMART-Beaconing usw.](#)

T

- [TCE Tyncore Linux Projekt](#)
- [TX Delay](#)

V


- [Voraussetzung für APRS](#)

W

- [WXNET-ESP](#)

Medien in der Kategorie „APRS“

Diese Kategorie enthält nur folgende Datei.



[TCEdigi-LoRa1.jpg](#)

1.536 × 2.048; 273 KB

NF VOX PTT: Unterschied zwischen den Versionen

[Versionsgeschichte interaktiv durchsuchen](#)

[Visuell Wikitext](#)

Version vom 11. Januar 2014, 22:53 Uhr (

Quelltext anzeigen)

[OE2WAO](#) ([Diskussion](#) | [Beiträge](#))

(Die Seite wurde neu angelegt: „[Kategorie: Selbstbau Kategorie:APRS Kategorie:Packet-Radio und I-Gate](#) Manchmal hat man den für die PTT benötigten COM Port nicht frei, oder er ist e...“)

Aktuelle Version vom 1. September 2023, 09:54 Uhr (Quelltext anzeigen)

[OE1VCC](#) ([Diskussion](#) | [Beiträge](#))

K

Markierung: [Visuelle Bearbeitung](#)

(3 dazwischenliegende Versionen von 3 Benutzern werden nicht angezeigt)

Zeile 2:

[[Kategorie:APRS]]

[[Kategorie:Packet-Radio und I-Gate]]

Zeile 2:

[[Kategorie:APRS]]

[[Kategorie:Packet-Radio und I-Gate]]

+

**Manchmal hat man den für die PTT benötigten COM Port nicht frei, oder er ist erst gar nicht am modernen PC verfügbar.
Um nun dennoch die PTT bei Sendungsbeginn unter digitalen Betriebsarten bedienen zu können, bedient man sich einer NF gesteuerten VOX.**

+

[[Datei:Nf_vox.png]]

–

**Manchmal hat man den für die PTT benötigten COM Port nicht frei, oder er ist erst gar nicht am modernen PC verfügbar.
**

–

Um nun dennoch die PTT bei Sendungsbeginn unter digitalen Betriebsarten bedienen zu können, bedient man sich einer NF gesteuerten VOX.

+

Diese Schaltung hat den Vorteil, dass sie ohne externe Spannungsversorgung auskommt.

+

+ **__KEIN_INHALTSVERZEICHNIS__**

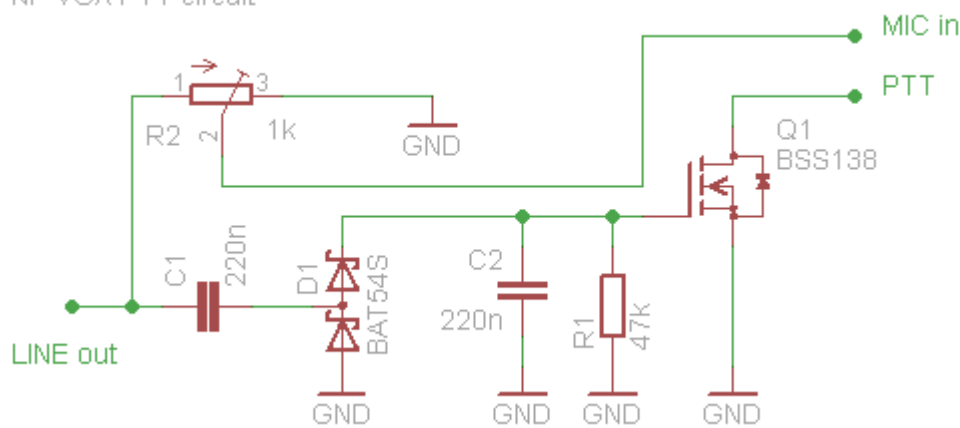
+ **__ABSCHNITTE_NICHT_BEARBEITEN__**

Aktuelle Version vom 1. September 2023, 09:54 Uhr

Manchmal hat man den für die PTT benötigten COM Port nicht frei, oder er ist erst gar nicht am modernen PC verfügbar.

Um nun dennoch die PTT bei Sendungsbeginn unter digitalen Betriebsarten bedienen zu können, bedient man sich einer NF gesteuerten VOX.

NF VOX PTT circuit



Diese Schaltung hat den Vorteil, dass sie ohne externe Spannungsversorgung auskommt.

Seiten in der Kategorie „Packet-Radio und I-Gate“

Folgende 19 Seiten sind in dieser Kategorie, von 19 insgesamt.

C

- Convers

D

- D4C - Digital4Capitals
- DX-Cluster

E

- Email im digitalen Netz

1

- IGATE

L

- [Links](#)
- [Linux und Amateur Packet Radio](#)
- [Linux und Schmalband Packet Radio mit Terminal](#)

M

- [Mailbox - BBS](#)

N

- [NF VOX PTT](#)

P

- [Packet Radio via HAMNET](#)
- [Packet Radio via Soundkarte](#)
- [Packet Radio via Soundkarte unter Linux](#)
- [Packet Radio via TNC](#)
- [PR via Internet](#)
- [PTT Watchdog](#)

Q

- [QTC-Net](#)

S

- [SAMNET](#)

T

- [TCE Tinycore Linux Projekt](#)

NF VOX PTT: Unterschied zwischen den Versionen

[Versionsgeschichte interaktiv durchsuchen](#)
[Visuell Wikitext](#)

Version vom 11. Januar 2014, 22:53 Uhr ([Quelltext anzeigen](#))

[OE2WAO](#) ([Diskussion](#) | [Beiträge](#))

(Die Seite wurde neu angelegt: „[Kategorie:Selbstbau Kategorie:APRS Kategorie:Packet-Radio und I-Gate](#) Manchmal hat man den für die PTT benötigten COM Port nicht frei, oder er ist e...“)

Aktuelle Version vom 1. September 2023, 09:54 Uhr ([Quelltext anzeigen](#))

[OE1VCC](#) ([Diskussion](#) | [Beiträge](#))

K

Markierung: [Visuelle Bearbeitung](#)

(3 dazwischenliegende Versionen von 3 Benutzern werden nicht angezeigt)

Zeile 2:

[[Kategorie:APRS]]

[[Kategorie:Packet-Radio und I-Gate]]

Zeile 2:

[[Kategorie:APRS]]

[[Kategorie:Packet-Radio und I-Gate]]

+

**Manchmal hat man den für die PTT benötigten COM Port nicht frei, oder er ist erst gar nicht am modernen PC verfügbar.
Um nun dennoch die PTT bei Sendungsbeginn unter digitalen Betriebsarten bedienen zu können, bedient man sich einer NF gesteuerten VOX.**

+

[[Datei:Nf_vox.png]]

+

Diese Schaltung hat den Vorteil, dass sie ohne externe Spannungsversorgung auskommt.

+

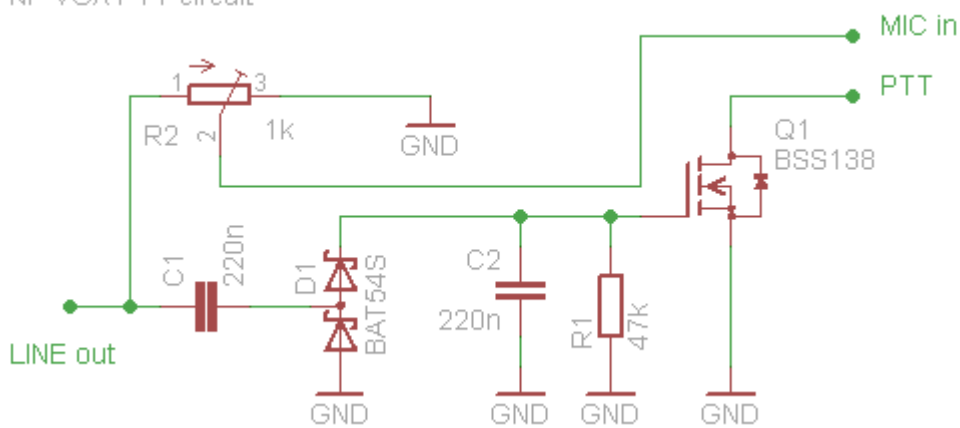
+ [_KEIN_INHALTSVERZEICHNIS_](#)+ [_ABSCHNITTE_NICHT_BEARBEITEN_](#)

Aktuelle Version vom 1. September 2023, 09:54 Uhr

Manchmal hat man den für die PTT benötigten COM Port nicht frei, oder er ist erst gar nicht am modernen PC verfügbar.

Um nun dennoch die PTT bei Sendungsbeginn unter digitalen Betriebsarten bedienen zu können, bedient man sich einer NF gesteuerten VOX.

NF VOX PTT circuit



Diese Schaltung hat den Vorteil, dass sie ohne externe Spannungsversorgung auskommt.

Seiten in der Kategorie „Selbstbau“

Folgende 33 Seiten sind in dieser Kategorie, von 33 insgesamt.

6

- [6m Weiche](#)

A

- [Antenne](#)
- [APRS Arduino-Modem](#)
- [Arbeitshinweise](#)
- [Ausrüstung](#)

B

- [Bauteile](#)
- [Breitband Vertikal Antenne](#)

C

- [CW-QRP](#)

D

- [DDS](#)
- [Der Christian Koppler](#)
- [Dummy Load](#)
- [DXL - APRStracker](#)

E

- [Elecraft KX1](#)

F

- [Firma Elecraft](#)

H

- [Hobo](#)

L

- [Lima-SDR](#)
- [Links](#)

M

- [MDSR und DADP](#)
- [MEPT - a WSPR beacon](#)

N

- [NF VOX PTT](#)

P

- [Pixie 2](#)
- [Portable, endgespeiste KW Antenne](#)
- [PTT Watchdog](#)

Q

- [QCX](#)
- [Quad Antenne](#)

R

- [RF Candy](#)

-
- [Rotorsteuerung](#)

S

- [SMD](#)
- [Softrock](#)
- [Soundkarten Interface](#)

U

- [Umbauten](#)

V

- [VNA Vektor Netzwerk Analyzer](#)

W

- [WXNET-ESP](#)

Medien in der Kategorie „Selbstbau“

Diese Kategorie enthält nur folgende Datei.



[Eric Swartz, WA6HHQ.](#)
[jpg](#) 3.076 × 4.614; 7
MB

NF VOX PTT: Unterschied zwischen den Versionen

[Versionsgeschichte interaktiv durchsuchen](#)
[Visuell Wikitext](#)

Version vom 11. Januar 2014, 22:53 Uhr ([Quelltext anzeigen](#))

[OE2WAO](#) ([Diskussion](#) | [Beiträge](#))

(Die Seite wurde neu angelegt: „[Kategorie:Selbstbau Kategorie:APRS Kategorie:Packet-Radio und I-Gate](#) Manchmal hat man den für die PTT benötigten COM Port nicht frei, oder er ist e...“)

Aktuelle Version vom 1. September 2023, 09:54 Uhr ([Quelltext anzeigen](#))

[OE1VCC](#) ([Diskussion](#) | [Beiträge](#))

K

Markierung: [Visuelle Bearbeitung](#)

(3 dazwischenliegende Versionen von 3 Benutzern werden nicht angezeigt)

Zeile 2:

[[Kategorie:APRS]]

[[Kategorie:Packet-Radio und I-Gate]]

Zeile 2:

[[Kategorie:APRS]]

[[Kategorie:Packet-Radio und I-Gate]]

+

**Manchmal hat man den für die PTT benötigten COM Port nicht frei, oder er ist erst gar nicht am modernen PC verfügbar.
Um nun dennoch die PTT bei Sendungsbeginn unter digitalen Betriebsarten bedienen zu können, bedient man sich einer NF gesteuerten VOX.**

+

[[Datei:Nf_vox.png]]

–

**Manchmal hat man den für die PTT benötigten COM Port nicht frei, oder er ist erst gar nicht am modernen PC verfügbar.
**

–

Um nun dennoch die PTT bei Sendungsbeginn unter digitalen Betriebsarten bedienen zu können, bedient man sich einer NF gesteuerten VOX.

+

Diese Schaltung hat den Vorteil, dass sie ohne externe Spannungsversorgung auskommt.

+

+ **__KEIN_INHALTSVERZEICHNIS__**

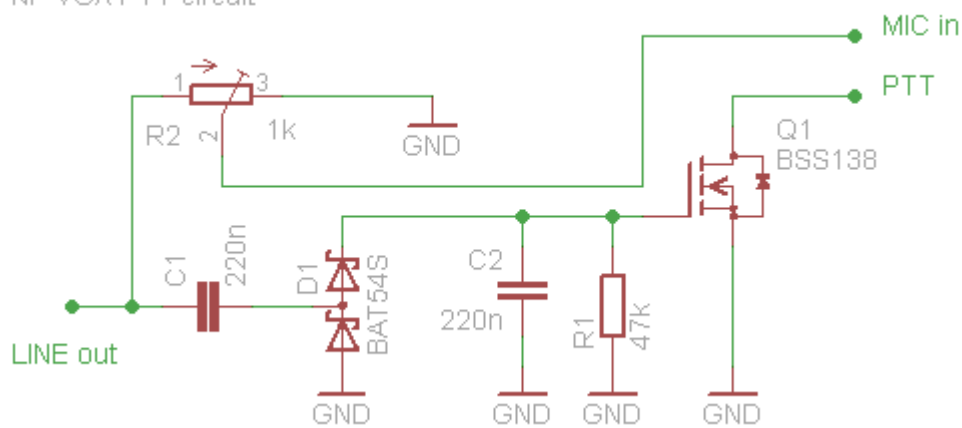
+ **__ABSCHNITTE_NICHT_BEARBEITEN__**

Aktuelle Version vom 1. September 2023, 09:54 Uhr

Manchmal hat man den für die PTT benötigten COM Port nicht frei, oder er ist erst gar nicht am modernen PC verfügbar.

Um nun dennoch die PTT bei Sendungsbeginn unter digitalen Betriebsarten bedienen zu können, bedient man sich einer NF gesteuerten VOX.

NF VOX PTT circuit



Diese Schaltung hat den Vorteil, dass sie ohne externe Spannungsversorgung auskommt.