

Inhaltsverzeichnis

1. OPEN-HYTERA-Routingkonzept	17
2. Benutzer:Oe1kbc	7
3. OPEN-HYTERA-ROUTING-ENGLISH	12

OPEN-HYTERA-Routingkonzept

[Versionsgeschichte interaktiv durchsuchen](#)

[Visuell Wikitext](#)

Version vom 17. September 2013, 23:30

Uhr (Quelltext anzeigen)

Oe1kbc ([Diskussion](#) | [Beiträge](#))

[← Zum vorherigen Versionsunterschied](#)

Zeile 35:

** Repeater Unlink
999999 als TG
senden

Version vom 17. September 2013, 23:39

Uhr (Quelltext anzeigen)

Oe1kbc ([Diskussion](#) | [Beiträge](#))

[Zum nächsten Versionsunterschied →](#)

Zeile 35:

** Repeater Unlink
999999 als TG
senden

+

**Wenn zwei Repeater verbunden sind,
kann mit jeder Sprechgruppe und mit
jeder User-CALL-ID gesprochen
werden.
**

+

**Es werden keine weitere Routing-
Funktionen angestoßen. Also auch die
Sprechgruppe TG1 wird nicht
international weiter gereicht.
**

+

**Auch Text Übertragungen werden nur
zum verbundenen Repeater
übertragen.**

+

**Vorteil: Es können mehrere
Verbindungen im HYTERA Netzwerk
parallel geführt werden. Es werden
durch Verwendung dieser Routing-
Funktion immer nur zwei Repeater
getastet.
**

+

+

**Information: Repeater<->Repeater
Routing im internationalen Netz sind
angedacht und werden in einer
späteren Version umgesetzt.
**

Version vom 17. September 2013, 23:39 Uhr

Inhaltsverzeichnis

1 Routing Konzept	19
2 Routing Stand 10.9.2013	19
3 Repeater<->Repeater Routing	20
4 Routing Loginfo	20
5 Mögliche Routen	20

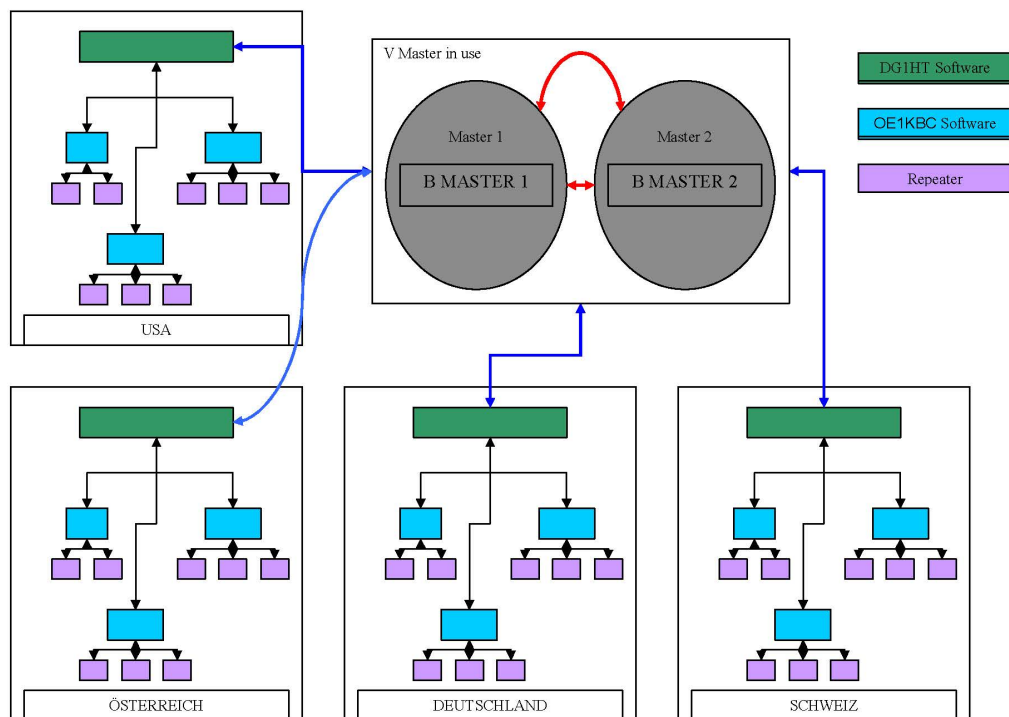
Routing Konzept



For english version on this project [click here](#)

Um alle Wünsche an das Routing von DMR Stationen abzubilden wird das in der Grafik dargestellte Konzept umgesetzt. Folgende Zusammenfassungen sind gegeben:

- Repeater (lila) einer Region (kann im Minimum ein Repeater sein)
- Regionen (grün) pro Land
- Länder/Sprachgruppen (Europa, USA, Australien, ...)



Kurt OE1KBC / Torsten DG1HT

Routing Stand 10.9.2013

WinMaster welche am selben SMaster hängen können prinzipiell alles routen.

Für zukünftige EU Netze sollten wir aber nur die TGs WW-1, EU-2, DACH-20 (FR-21, NL-22) nutzen. München ist im Moment noch direkt an Wien dran, es wird in Kürze einen zweiten WinMaster zum testen geben, damit obige Routen Gültigkeit haben.

Damit sollten wir derzeit folgende TGs haben:

- für Repeater am selben WinMaster:
 - TS1 – TG 9 only
 - TS2 – TG 9,232 (bzw. 262)
- Für SMaster/BMaster Links
 - TS1 – keine
 - TS2 – 1,2,20 (evt. 21,22)

Die BMaster geben derzeit nur TG 1 weiter – so können wir PA,ON derzeit nur via TG 1 erreichen.

Repeater<->Repeater Routing

Repeater am selben WinMaster können durch ein User-Kommando verbunden werden. Diese Verbindung besteht für 5 Minuten und wird danach automatisch getrennt bzw. kann durch ein User-Kommando sofort getrennt werden.

- Kommandos
 - Repeater Link
ID des gewünschten Repeaters wird als TG gesendet
 - Repeater Unlink
999999 als TG senden

Wenn zwei Repeater verbunden sind, kann mit jeder Sprechgruppe und mit jeder User-CALL-ID gesprochen werden.

Es werden keine weitere Routing-Funktionen angestoßen. Also auch die Sprechgruppe TG1 wird nicht international weiter gereicht.

Auch Text Übertragungen werden nur zum verbundenen Repeater übertragen.

Vorteil: Es können mehrere Verbindungen im HYTERA Netzwerk parallel geführt werden. Es werden durch Verwendung dieser Routing-Funktion immer nur zwei Repeater getastet.

Information: Repeater<->Repeater Routing im internationalen Netz sind angedacht und werden in einer späteren Version umgesetzt.

Routing Loginfo

- [BMaster](#)
- [SMaster Hamburg](#)
- [SMaster Ruhrgebiet](#)
- [SMaster Netherlands](#)
- [SMaster Belgium](#)
- [SMaster Austria](#)
- [SMaster USA](#)
- [DMR MASTER LastHeard](#)

Mögliche Routen

- Gruppenrufe wie gehabt
 - 9 ... lokal (evt. nur auf einem Zeitschlitz)
 - 8 ... Region
 - 2xx... Land (gesamt DL, gesamt OE, ...)
 - 20 ... D-A-CH (deutschsprachige Länder)
 - 21 ... FR (französischsprachige Länder)
 - 22 ... NL (dutchsprachige Länder)

- 2 ... Länder/Sprachgruppen (Europa, USA, ...)
 - 1 ... weltweit
- Regionen zu Regionen Link (je Zeitschlitz)
- Länder/Sprachgruppen Link (je Zeitschlitz)
- CALL Sign Routing Link

OPEN-HYTERA-Routingkonzept: Unterschied zwischen den Versionen

Versionsgeschichte interaktiv durchsuchen

Visuell Wikitext

Version vom 17. September 2013, 23:30

Uhr (**Quelltext anzeigen**)

Oe1kbc ([Diskussion](#) | [Beiträge](#))

[← Zum vorherigen Versionsunterschied](#)

Zeile 35:

**** Repeater Unlink
999999 als TG
senden**

Version vom 17. September 2013, 23:39

Uhr (**Quelltext anzeigen**)

Oe1kbc ([Diskussion](#) | [Beiträge](#))

[Zum nächsten Versionsunterschied →](#)

Zeile 35:

**** Repeater Unlink
999999 als TG
senden**

+

**Wenn zwei Repeater verbunden sind,
kann mit jeder Sprechgruppe und mit
jeder User-CALL-ID gesprochen
werden.
**

+

**Es werden keine weitere Routing-
Funktionen angestoßen. Also auch die
Sprechgruppe TG1 wird nicht
international weiter gereicht.
**

+

**Auch Text Übertragungen werden nur
zum verbundenen Repeater
übertragen.**

+

**Vorteil: Es können mehrere
Verbindungen im HYTERA Netzwerk
parallel geführt werden. Es werden
durch Verwendung dieser Routing-
Funktion immer nur zwei Repeater
getastet.
**

+

+

**Information: Repeater<->Repeater
Routing im internationalen Netz sind
angedacht und werden in einer
späteren Version umgesetzt.
**

Version vom 17. September 2013, 23:39 Uhr

Inhaltsverzeichnis

1 Routing Konzept	9
2 Routing Stand 10.9.2013	9
3 Repeater<->Repeater Routing	10
4 Routing Loginfo	10
5 Mögliche Routen	10

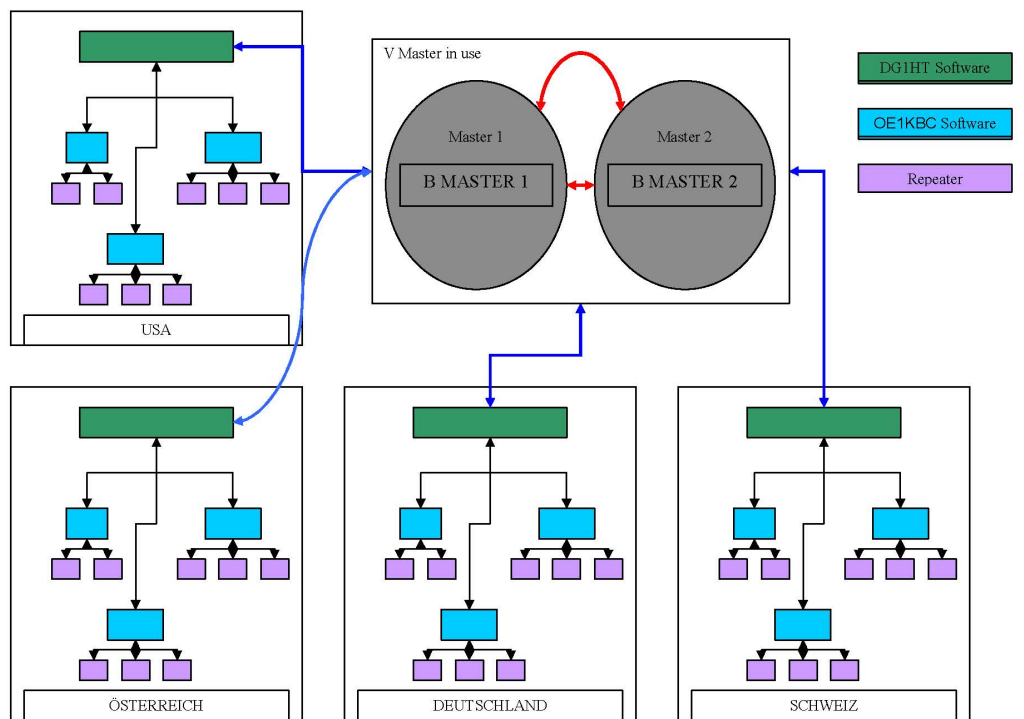
Routing Konzept



For english version on this project [click here](#)

Um alle Wünsche an das Routing von DMR Stationen abzubilden wird das in der Grafik dargestellte Konzept umgesetzt. Folgende Zusammenfassungen sind gegeben:

- Repeater (lila) einer Region (kann im Minimum ein Repeater sein)
- Regionen (grün) pro Land
- Länder/Sprachgruppen (Europa, USA, Australien, ...)



Kurt OE1KBC / Torsten DG1HT

Routing Stand 10.9.2013

WinMaster welche am selben SMaster hängen können prinzipiell alles routen.

Für zukünftige EU Netze sollten wir aber nur die TGs WW-1, EU-2, DACH-20 (FR-21, NL-22) nutzen. München ist im Moment noch direkt an Wien dran, es wird in Kürze einen zweiten WinMaster zum testen geben, damit obige Routen Gültigkeit haben.

Damit sollten wir derzeit folgende TGs haben:

- für Repeater am selben WinMaster:
 - TS1 – TG 9 only
 - TS2 – TG 9,232 (bzw. 262)
- Für SMaster/BMaster Links
 - TS1 – keine
 - TS2 – 1,2,20 (evt. 21,22)

Die BMaster geben derzeit nur TG 1 weiter – so können wir PA,ON derzeit nur via TG 1 erreichen.

Repeater<->Repeater Routing

Repeater am selben WinMaster können durch ein User-Kommando verbunden werden. Diese Verbindung besteht für 5 Minuten und wird danach automatisch getrennt bzw. kann durch ein User-Kommando sofort getrennt werden.

- Kommandos
 - Repeater Link
ID des gewünschten Repeaters wird als TG gesendet
 - Repeater Unlink
999999 als TG senden

Wenn zwei Repeater verbunden sind, kann mit jeder Sprechgruppe und mit jeder User-CALL-ID gesprochen werden.

Es werden keine weitere Routing-Funktionen angestoßen. Also auch die Sprechgruppe TG1 wird nicht international weiter gereicht.

Auch Text Übertragungen werden nur zum verbundenen Repeater übertragen.

Vorteil: Es können mehrere Verbindungen im HYTERA Netzwerk parallel geführt werden. Es werden durch Verwendung dieser Routing-Funktion immer nur zwei Repeater getastet.

Information: Repeater<->Repeater Routing im internationalen Netz sind angedacht und werden in einer späteren Version umgesetzt.

Routing Loginfo

- [BMaster](#)
- [SMaster Hamburg](#)
- [SMaster Ruhrgebiet](#)
- [SMaster Netherlands](#)
- [SMaster Belgium](#)
- [SMaster Austria](#)
- [SMaster USA](#)
- [DMR MASTER LastHeard](#)

Mögliche Routen

- Gruppenrufe wie gehabt
 - 9 ... lokal (evt. nur auf einem Zeitschlitz)
 - 8 ... Region
 - 2xx... Land (gesamt DL, gesamt OE, ...)
 - 20 ... D-A-CH (deutschsprachige Länder)
 - 21 ... FR (französischsprachige Länder)
 - 22 ... NL (dutchsprachige Länder)

- 2 ... Länder/Sprachgruppen (Europa, USA, ...)
 - 1 ... weltweit
- Regionen zu Regionen Link (je Zeitschlitz)
- Länder/Sprachgruppen Link (je Zeitschlitz)
- CALL Sign Routing Link

OPEN-HYTERA-Routingkonzept: Unterschied zwischen den Versionen

Versionsgeschichte interaktiv durchsuchen

Visuell Wikitext

Version vom 17. September 2013, 23:30

Uhr (Quelltext anzeigen)

Oe1kbc ([Diskussion](#) | [Beiträge](#))

[← Zum vorherigen Versionsunterschied](#)

Zeile 35:

**** Repeater Unlink
999999 als TG
senden**

Version vom 17. September 2013, 23:39

Uhr (Quelltext anzeigen)

Oe1kbc ([Diskussion](#) | [Beiträge](#))

[Zum nächsten Versionsunterschied →](#)

Zeile 35:

**** Repeater Unlink
999999 als TG
senden**

+

**Wenn zwei Repeater verbunden sind,
kann mit jeder Sprechgruppe und mit
jeder User-CALL-ID gesprochen
werden.
**

+

**Es werden keine weitere Routing-
Funktionen angestoßen. Also auch die
Sprechgruppe TG1 wird nicht
international weiter gereicht.
**

+

**Auch Text Übertragungen werden nur
zum verbundenen Repeater
übertragen.**

+

**Vorteil: Es können mehrere
Verbindungen im HYTERA Netzwerk
parallel geführt werden. Es werden
durch Verwendung dieser Routing-
Funktion immer nur zwei Repeater
getastet.
**

+

+

**Information: Repeater<->Repeater
Routing im internationalen Netz sind
angedacht und werden in einer
späteren Version umgesetzt.
**

Version vom 17. September 2013, 23:39 Uhr

Inhaltsverzeichnis

1 Routing Konzept	14
2 Routing Stand 10.9.2013	14
3 Repeater<->Repeater Routing	15
4 Routing Loginfo	15
5 Mögliche Routen	15

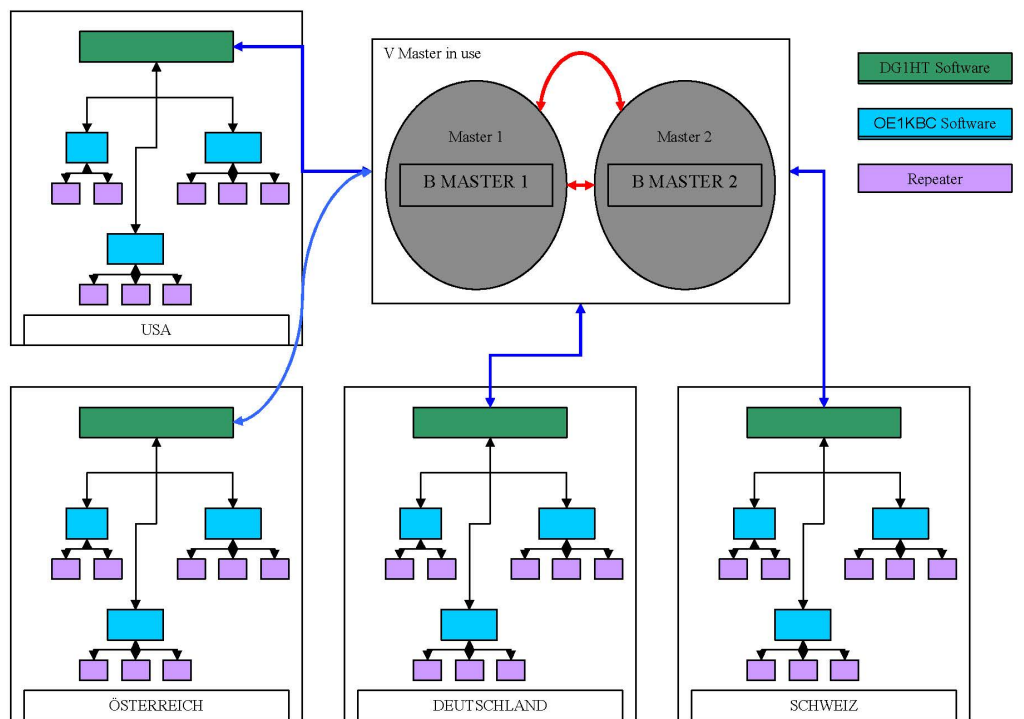
Routing Konzept



For english version on this project [click here](#)

Um alle Wünsche an das Routing von DMR Stationen abzubilden wird das in der Grafik dargestellte Konzept umgesetzt. Folgende Zusammenfassungen sind gegeben:

- Repeater (lila) einer Region (kann im Minimum ein Repeater sein)
- Regionen (grün) pro Land
- Länder/Sprachgruppen (Europa, USA, Australien, ...)



Kurt OE1KBC / Torsten DG1HT

Routing Stand 10.9.2013

WinMaster welche am selben SMaster hängen können prinzipiell alles routen.

Für zukünftige EU Netze sollten wir aber nur die TGs WW-1, EU-2, DACH-20 (FR-21, NL-22) nutzen. München ist im Moment noch direkt an Wien dran, es wird in Kürze einen zweiten WinMaster zum testen geben, damit obige Routen Gültigkeit haben.

Damit sollten wir derzeit folgende TGs haben:

- für Repeater am selben WinMaster:
 - TS1 – TG 9 only
 - TS2 – TG 9,232 (bzw. 262)
- Für SMaster/BMaster Links
 - TS1 – keine
 - TS2 – 1,2,20 (evt. 21,22)

Die BMaster geben derzeit nur TG 1 weiter – so können wir PA,ON derzeit nur via TG 1 erreichen.

Repeater<->Repeater Routing

Repeater am selben WinMaster können durch ein User-Kommando verbunden werden. Diese Verbindung besteht für 5 Minuten und wird danach automatisch getrennt bzw. kann durch ein User-Kommando sofort getrennt werden.

- Kommandos
 - Repeater Link
ID des gewünschten Repeaters wird als TG gesendet
 - Repeater Unlink
999999 als TG senden

Wenn zwei Repeater verbunden sind, kann mit jeder Sprechgruppe und mit jeder User-CALL-ID gesprochen werden.

Es werden keine weitere Routing-Funktionen angestoßen. Also auch die Sprechgruppe TG1 wird nicht international weiter gereicht.

Auch Text Übertragungen werden nur zum verbundenen Repeater übertragen.

Vorteil: Es können mehrere Verbindungen im HYTERA Netzwerk parallel geführt werden. Es werden durch Verwendung dieser Routing-Funktion immer nur zwei Repeater getastet.

Information: Repeater<->Repeater Routing im internationalen Netz sind angedacht und werden in einer späteren Version umgesetzt.

Routing Loginfo

- [BMaster](#)
- [SMaster Hamburg](#)
- [SMaster Ruhrgebiet](#)
- [SMaster Netherlands](#)
- [SMaster Belgium](#)
- [SMaster Austria](#)
- [SMaster USA](#)
- [DMR MASTER LastHeard](#)

Mögliche Routen

- Gruppenrufe wie gehabt
 - 9 ... lokal (evt. nur auf einem Zeitschlitz)
 - 8 ... Region
 - 2xx... Land (gesamt DL, gesamt OE, ...)
 - 20 ... D-A-CH (deutschsprachige Länder)
 - 21 ... FR (französischsprachige Länder)
 - 22 ... NL (dutchsprachige Länder)

- 2 ... Länder/Sprachgruppen (Europa, USA, ...)
 - 1 ... weltweit
- Regionen zu Regionen Link (je Zeitschlitz)
- Länder/Sprachgruppen Link (je Zeitschlitz)
- CALL Sign Routing Link

OPEN-HYTERA-Routingkonzept: Unterschied zwischen den Versionen

Versionsgeschichte interaktiv durchsuchen

Visuell Wikitext

Version vom 17. September 2013, 23:30

Uhr (Quelltext anzeigen)

Oe1kbc ([Diskussion](#) | [Beiträge](#))

[← Zum vorherigen Versionsunterschied](#)

Zeile 35:

** Repeater Unlink
999999 als TG
senden

Version vom 17. September 2013, 23:39

Uhr (Quelltext anzeigen)

Oe1kbc ([Diskussion](#) | [Beiträge](#))

[Zum nächsten Versionsunterschied →](#)

Zeile 35:

** Repeater Unlink
999999 als TG
senden

+

**Wenn zwei Repeater verbunden sind,
kann mit jeder Sprechgruppe und mit
jeder User-CALL-ID gesprochen
werden.
**

+

**Es werden keine weitere Routing-
Funktionen angestoßen. Also auch die
Sprechgruppe TG1 wird nicht
international weiter gereicht.
**

+

**Auch Text Übertragungen werden nur
zum verbundenen Repeater
übertragen.**

+

**Vorteil: Es können mehrere
Verbindungen im HYTERA Netzwerk
parallel geführt werden. Es werden
durch Verwendung dieser Routing-
Funktion immer nur zwei Repeater
getastet.
**

+

+

**Information: Repeater<->Repeater
Routing im internationalen Netz sind
angedacht und werden in einer
späteren Version umgesetzt.
**

Version vom 17. September 2013, 23:39 Uhr

Inhaltsverzeichnis

1 Routing Konzept	19
2 Routing Stand 10.9.2013	19
3 Repeater<->Repeater Routing	20
4 Routing Loginfo	20
5 Mögliche Routen	20

Routing Konzept



For english version on this project [click here](#)

Um alle Wünsche an das Routing von DMR Stationen abzubilden wird das in der Grafik dargestellte Konzept umgesetzt. Folgende Zusammenfassungen sind gegeben:

- Repeater (lila) einer Region (kann im Minimum ein Repeater sein)
- Regionen (grün) pro Land
- Länder/Sprachgruppen (Europa, USA, Australien, ...)



Kurt OE1KBC / Torsten DG1HT

Routing Stand 10.9.2013

WinMaster welche am selben SMaster hängen können prinzipiell alles routen.

Für zukünftige EU Netze sollten wir aber nur die TGs WW-1, EU-2, DACH-20 (FR-21, NL-22) nutzen. München ist im Moment noch direkt an Wien dran, es wird in Kürze einen zweiten WinMaster zum testen geben, damit obige Routen Gültigkeit haben.

Damit sollten wir derzeit folgende TGs haben:

- für Repeater am selben WinMaster:
 - TS1 – TG 9 only
 - TS2 – TG 9,232 (bzw. 262)
- Für SMaster/BMaster Links
 - TS1 – keine
 - TS2 – 1,2,20 (evt. 21,22)

Die BMaster geben derzeit nur TG 1 weiter – so können wir PA,ON derzeit nur via TG 1 erreichen.

Repeater<->Repeater Routing

Repeater am selben WinMaster können durch ein User-Kommando verbunden werden. Diese Verbindung besteht für 5 Minuten und wird danach automatisch getrennt bzw. kann durch ein User-Kommando sofort getrennt werden.

- Kommandos
 - Repeater Link
ID des gewünschten Repeaters wird als TG gesendet
 - Repeater Unlink
999999 als TG senden

Wenn zwei Repeater verbunden sind, kann mit jeder Sprechgruppe und mit jeder User-CALL-ID gesprochen werden.

Es werden keine weitere Routing-Funktionen angestoßen. Also auch die Sprechgruppe TG1 wird nicht international weiter gereicht.

Auch Text Übertragungen werden nur zum verbundenen Repeater übertragen.

Vorteil: Es können mehrere Verbindungen im HYTERA Netzwerk parallel geführt werden. Es werden durch Verwendung dieser Routing-Funktion immer nur zwei Repeater getastet.

Information: Repeater<->Repeater Routing im internationalen Netz sind angedacht und werden in einer späteren Version umgesetzt.

Routing Loginfo

- [BMaster](#)
- [SMaster Hamburg](#)
- [SMaster Ruhrgebiet](#)
- [SMaster Netherlands](#)
- [SMaster Belgium](#)
- [SMaster Austria](#)
- [SMaster USA](#)
- [DMR MASTER LastHeard](#)

Mögliche Routen

- Gruppenrufe wie gehabt
 - 9 ... lokal (evt. nur auf einem Zeitschlitz)
 - 8 ... Region
 - 2xx... Land (gesamt DL, gesamt OE, ...)
 - 20 ... D-A-CH (deutschsprachige Länder)
 - 21 ... FR (französischsprachige Länder)
 - 22 ... NL (dutchsprachige Länder)

- 2 ... Länder/Sprachgruppen (Europa, USA, ...)
 - 1 ... weltweit
- Regionen zu Regionen Link (je Zeitschlitz)
- Länder/Sprachgruppen Link (je Zeitschlitz)
- CALL Sign Routing Link