

Inhaltsverzeichnis

1. OpenLoggerAOEE	10
2. Benutzer:OE5JFE	6

OpenLoggerAOEE

Versionsgeschichte interaktiv durchsuchen
VisuellWikitext

Version vom 27. Februar 2024, 20:19 Uhr
([Quelltext anzeigen](#))
OE5JFE ([Diskussion](#) | [Beiträge](#))
(Update der Infos zu neuen Features.
Korrektur von Fehlern)
Markierung: [Visuelle Bearbeitung](#)
← [Zum vorherigen Versionsunterschied](#)

Aktuelle Version vom 27. Februar 2024,
20:20 Uhr ([Quelltext anzeigen](#))
OE5JFE ([Diskussion](#) | [Beiträge](#))
K
Markierung: [Visuelle Bearbeitung](#)

Zeile 6:

Software erstellt von Joe, OE5JFE oe5jfe
<at> oevsv.at

–

Inspiriert vom Programm SaigaAOEE von Franz OE5KRN. Vor allem die Darstellung der OE Karte mit den Bezirken zeigt auf motivierende Weise den Fortschritt im Laufe des Tages. Das Programm wurde nach Rückfrage Seitens des OEVSV im Jahr 2022 erweitert und unterstützt jetzt auch speziellere Übungsvarianten.

===Projektseite / Quellcode===

Zeile 6:

Software erstellt von Joe, OE5JFE oe5jfe
<at> oevsv.at

+

Inspiriert vom Programm SaigaAOEE von Franz OE5KRN **sk**. Vor allem die Darstellung der OE Karte mit den Bezirken zeigt auf motivierende Weise den Fortschritt im Laufe des Tages. Das Programm wurde nach Rückfrage Seitens des OEVSV im Jahr 2022 erweitert und unterstützt jetzt auch speziellere Übungsvarianten.

===Projektseite / Quellcode===

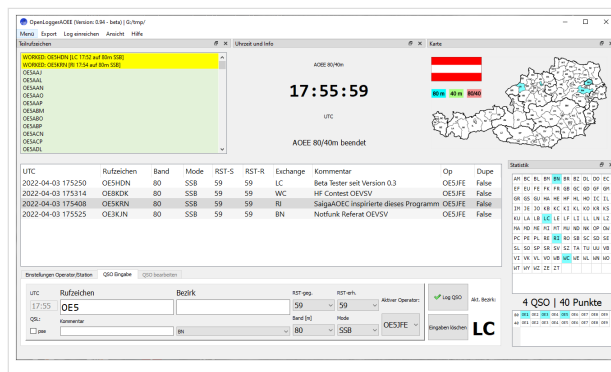
Aktuelle Version vom 27. Februar 2024, 20:20 Uhr

Ein multiplatform Open Source Amateurfunk Loggingtool speziell für die

All OE Exercise - Eine Notfunk EMCOM Übung mit dem Ziel alle Bezirke zu erreichen.

Software erstellt von Joe, OE5JFE oe5jfe <at>oevsv.at

Inspiziert vom Programm SaigaAOEE von Franz OE5KRN sk. Vor allem die Darstellung der OE Karte mit den Bezirken zeigt auf motivierende Weise den Fortschritt im Laufe des Tages. Das Programm wurde nach Rückfrage Seitens des OEVSV im Jahr 2022 erweitert und unterstützt jetzt auch speziellere Übungsvarianten.



Inhaltsverzeichnis

1 Projektseite / Quellcode	12
2 Installation- und Benutzerhandbuch	12
3 Aktuelle Version	12
3.1 Minimale Anforderungen	12
4 Features	12
5 Video Anleitung	12
6 Lizenz	13

Projektseite / Quellcode

<https://git.devlool.org/docviper/openloggeraoee>

Im Gitlab des ADL 542 /dev/radio programmiert in Python 3.8 und PyQt5. Lizenz: GPL3 Open Source

Installation- und Benutzerhandbuch

<https://git.devlool.org/docviper/openloggeraoee/-/blob/master/Handbuch/Handbuch%20OpenLoggerAOEE.pdf>

Das deutschsprachige Changelog ist im Benutzerhandbuch enthalten.

Aktuelle Version

Das Programm ist mittlerweile gut ausgereift, getestet und praxiserprobt.

Installaler für Windows 7/8/10/11 64-bit sind hier zu finden: <https://oevsv.at/funkbetrieb/contests-wettbewerbe/contestshf/>

Hinweis: Ältere Windowsversionen (wie z.b. XP) werden nicht unterstützt.

Anleitung für Installation auf Linux und MacOS siehe Handbuch

Minimale Anforderungen

Unter Linux sind die Anforderungen sehr gering. Selbst ein altes Netbook (Intel Atom) oder auch ein Raspberry Pi 3 oder 4 ist schnell genug. Auf der Festplatte werden inklusive der Module /Bibliotheken ca. 150 MB freier Platz benötigt.

Bildschirmauflösung:

Minimal: 1024x600 (Getestet auf Netbook und Ubuntu Linux)

Empfohlen: 1920x1080 Full HD

Features

- Kartendarstellung OE Bezirke
- Log nachträglich eintragen
- Export als ADIF
- Upload des Logs zum Server
- CAT über flrig
- WinKeyer Unterstützung
- Flexibles Abdocken und Platzieren der Fenster
- Statistikinformationen

Video Anleitung

Vorstellung OpenloggerAOEE: <https://vimeo.com/700265027#t=2220s>

OpenloggerAOEE CW Funktionen: <https://oevsv.at/oevsv/aktuelles/OpenLoggerAOEE-CAT-und-CW-Funktion-Video-Vorstellung/>

Lizenz

Das Programm ist als Open Source unter GPL3 Lizenz verfügbar. Mitarbeit, Feedback, Verbesserungen bzw. Forks gewünscht.

OpenLoggerAOEE: Unterschied zwischen den Versionen

[Versionsgeschichte interaktiv durchsuchen](#)
[VisuellWikitext](#)

Version vom 27. Februar 2024, 20:19 Uhr
([Quelltext anzeigen](#))

[OE5JFE](#) ([Diskussion](#) | [Beiträge](#))

(Update der Infos zu neuen Features.
Korrektur von Fehlern)

Markierung: **Visuelle Bearbeitung**

[← Zum vorherigen Versionsunterschied](#)

Aktuelle Version vom 27. Februar 2024, 20:20 Uhr
([Quelltext anzeigen](#))

[OE5JFE](#) ([Diskussion](#) | [Beiträge](#))

K

Markierung: **Visuelle Bearbeitung**

Zeile 6:

Software erstellt von Joe, OE5JFE oe5jfe
<at> oeovsv.at

–

Inspiriert vom Programm SaigaAOEE von Franz OE5KRN. Vor allem die Darstellung der OE Karte mit den Bezirken zeigt auf motivierende Weise den Fortschritt im Laufe des Tages. Das Programm wurde nach Rückfrage Seitens des OEVSV im Jahr 2022 erweitert und unterstützt jetzt auch speziellere Übungsvarianten.

Zeile 6:

Software erstellt von Joe, OE5JFE oe5jfe
<at> oeovsv.at

+

Inspiriert vom Programm SaigaAOEE von Franz OE5KRN **sk**. Vor allem die Darstellung der OE Karte mit den Bezirken zeigt auf motivierende Weise den Fortschritt im Laufe des Tages. Das Programm wurde nach Rückfrage Seitens des OEVSV im Jahr 2022 erweitert und unterstützt jetzt auch speziellere Übungsvarianten.

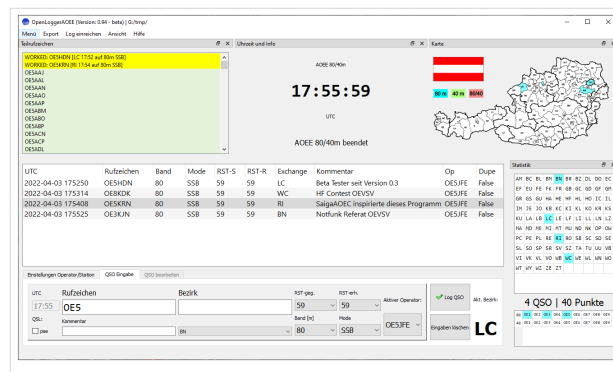
Aktuelle Version vom 27. Februar 2024, 20:20 Uhr

Ein multiplatform Open Source Amateurfunk Loggingtool speziell für die

All OE Exercise - Eine Notfunk EMCOM Übung mit dem Ziel alle Bezirke zu erreichen.

Software erstellt von Joe, OE5JFE oe5jfe <at>oevsv.at

Inspiziert vom Programm SaigaAOEE von Franz OE5KRN sk. Vor allem die Darstellung der OE Karte mit den Bezirken zeigt auf motivierende Weise den Fortschritt im Laufe des Tages. Das Programm wurde nach Rückfrage Seitens des OEVSV im Jahr 2022 erweitert und unterstützt jetzt auch speziellere Übungsvarianten.



Inhaltsverzeichnis

1 Projektseite / Quellcode	8
2 Installation- und Benutzerhandbuch	8
3 Aktuelle Version	8
3.1 Minimale Anforderungen	8
4 Features	8
5 Video Anleitung	8
6 Lizenz	9

Projektseite / Quellcode

<https://git.devlool.org/docviper/openloggeraoee>

Im Gitlab des ADL 542 /dev/radio programmiert in Python 3.8 und PyQt5. Lizenz: GPL3 Open Source

Installation- und Benutzerhandbuch

<https://git.devlool.org/docviper/openloggeraoee/-/blob/master/Handbuch/Handbuch%20OpenLoggerAOEE.pdf>

Das deutschsprachige Changelog ist im Benutzerhandbuch enthalten.

Aktuelle Version

Das Programm ist mittlerweile gut ausgereift, getestet und praxiserprobt.

Installaler für Windows 7/8/10/11 64-bit sind hier zu finden: <https://oevsv.at/funkbetrieb/contests-wettbewerbe/contestshf/>

Hinweis: Ältere Windowsversionen (wie z.b. XP) werden nicht unterstützt.

Anleitung für Installation auf Linux und MacOS siehe Handbuch

Minimale Anforderungen

Unter Linux sind die Anforderungen sehr gering. Selbst ein altes Netbook (Intel Atom) oder auch ein Raspberry Pi 3 oder 4 ist schnell genug. Auf der Festplatte werden inklusive der Module /Bibliotheken ca. 150 MB freier Platz benötigt.

Bildschirmauflösung:

Minimal: 1024x600 (Getestet auf Netbook und Ubuntu Linux)

Empfohlen: 1920x1080 Full HD

Features

- Kartendarstellung OE Bezirke
- Log nachträglich eintragen
- Export als ADIF
- Upload des Logs zum Server
- CAT über flrig
- WinKeyer Unterstützung
- Flexibles Abdocken und Platzieren der Fenster
- Statistikinformationen

Video Anleitung

Vorstellung OpenloggerAOEE: <https://vimeo.com/700265027#t=2220s>

OpenloggerAOEE CW Funktionen: <https://oevsv.at/oevsv/aktuelles/OpenLoggerAOEE-CAT-und-CW-Funktion-Video-Vorstellung/>

Lizenz

Das Programm ist als Open Source unter GPL3 Lizenz verfügbar. Mitarbeit, Feedback, Verbesserungen bzw. Forks gewünscht.

OpenLoggerAOEE: Unterschied zwischen den Versionen

Versionsgeschichte interaktiv durchsuchen
VisuellWikitext

Version vom 27. Februar 2024, 20:19 Uhr
(**Quelltext anzeigen**)
OE5JFE (**Diskussion** | **Beiträge**)
(Update der Infos zu neuen Features.
Korrektur von Fehlern)
Markierung: Visuelle Bearbeitung
← Zum vorherigen Versionsunterschied

Aktuelle Version vom 27. Februar 2024,
20:20 Uhr (**Quelltext anzeigen**)
OE5JFE (**Diskussion** | **Beiträge**)
K
Markierung: Visuelle Bearbeitung

Zeile 6:

Software erstellt von Joe, OE5JFE oe5jfe
<at> oeovsv.at

-

Inspiriert vom Programm SaigaAOEE von Franz OE5KRN. Vor allem die Darstellung der OE Karte mit den Bezirken zeigt auf motivierende Weise den Fortschritt im Laufe des Tages. Das Programm wurde nach Rückfrage Seitens des OEVSV im Jahr 2022 erweitert und unterstützt jetzt auch speziellere Übungsvarianten.

===Projektseite / Quellcode===

Zeile 6:

Software erstellt von Joe, OE5JFE oe5jfe
<at> oeovsv.at

+

Inspiriert vom Programm SaigaAOEE von Franz OE5KRN **sk**. Vor allem die Darstellung der OE Karte mit den Bezirken zeigt auf motivierende Weise den Fortschritt im Laufe des Tages. Das Programm wurde nach Rückfrage Seitens des OEVSV im Jahr 2022 erweitert und unterstützt jetzt auch speziellere Übungsvarianten.

===Projektseite / Quellcode===

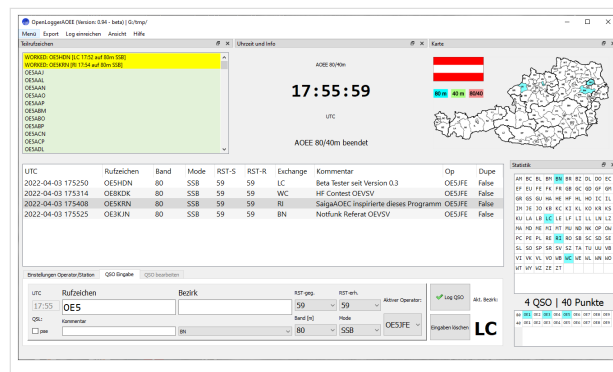
Aktuelle Version vom 27. Februar 2024, 20:20 Uhr

Ein multiplatform Open Source Amateurfunk Loggingtool speziell für die

All OE Exercise - Eine Notfunk EMCOM Übung mit dem Ziel alle Bezirke zu erreichen.

Software erstellt von Joe, OE5JFE oe5jfe <at>oevsv.at

Inspiziert vom Programm SaigaAOEE von Franz OE5KRN sk. Vor allem die Darstellung der OE Karte mit den Bezirken zeigt auf motivierende Weise den Fortschritt im Laufe des Tages. Das Programm wurde nach Rückfrage Seitens des OEVSV im Jahr 2022 erweitert und unterstützt jetzt auch speziellere Übungsvarianten.



Inhaltsverzeichnis

1 Projektseite / Quellcode	12
2 Installation- und Benutzerhandbuch	12
3 Aktuelle Version	12
3.1 Minimale Anforderungen	12
4 Features	12
5 Video Anleitung	12
6 Lizenz	13

Projektseite / Quellcode

<https://git.devlool.org/docviper/openloggeraoee>

Im Gitlab des ADL 542 /dev/radio programmiert in Python 3.8 und PyQt5. Lizenz: GPL3 Open Source

Installation- und Benutzerhandbuch

<https://git.devlool.org/docviper/openloggeraoee/-/blob/master/Handbuch/Handbuch%20OpenLoggerAOEE.pdf>

Das deutschsprachige Changelog ist im Benutzerhandbuch enthalten.

Aktuelle Version

Das Programm ist mittlerweile gut ausgereift, getestet und praxiserprobt.

Installaler für Windows 7/8/10/11 64-bit sind hier zu finden: <https://oevsv.at/funkbetrieb/contests-wettbewerbe/contestshf/>

Hinweis: Ältere Windowsversionen (wie z.b. XP) werden nicht unterstützt.

Anleitung für Installation auf Linux und MacOS siehe Handbuch

Minimale Anforderungen

Unter Linux sind die Anforderungen sehr gering. Selbst ein altes Netbook (Intel Atom) oder auch ein Raspberry Pi 3 oder 4 ist schnell genug. Auf der Festplatte werden inklusive der Module /Bibliotheken ca. 150 MB freier Platz benötigt.

Bildschirmauflösung:

Minimal: 1024x600 (Getestet auf Netbook und Ubuntu Linux)

Empfohlen: 1920x1080 Full HD

Features

- Kartendarstellung OE Bezirke
- Log nachträglich eintragen
- Export als ADIF
- Upload des Logs zum Server
- CAT über flrig
- WinKeyer Unterstützung
- Flexibles Abdocken und Platzieren der Fenster
- Statistikinformationen

Video Anleitung

Vorstellung OpenloggerAOEE: <https://vimeo.com/700265027#t=2220s>

OpenloggerAOEE CW Funktionen: <https://oevsv.at/oevsv/aktuelles/OpenLoggerAOEE-CAT-und-CW-Funktion-Video-Vorstellung/>

Lizenz

Das Programm ist als Open Source unter GPL3 Lizenz verfügbar. Mitarbeit, Feedback, Verbesserungen bzw. Forks gewünscht.