

## Inhaltsverzeichnis

1. Registrierung D-Star .....	11
2. Benutzer:OE1AOA .....	5
3. Benutzer:OE3DZW .....	8

## Registrierung D-Star

Versionsgeschichte interaktiv durchsuchen  
VisuellWikitext

**Version vom 30. Dezember 2018, 14:15 Uhr (Quelltext anzeigen)**  
OE1AOA ([Diskussion](#) | [Beiträge](#))  
(→ ["Anmeldung / Registrierung"](#))  
← [Zum vorherigen Versionsunterschied](#)

**Aktuelle Version vom 9. September 2023, 11:02 Uhr (Quelltext anzeigen)**  
OE3DZW ([Diskussion](#) | [Beiträge](#))  
([Add Registration info](#))  
Markierung: [Visuelle Bearbeitung](#)

(3 dazwischenliegende Versionen desselben Benutzers werden nicht angezeigt)

Zeile 5:

== "Anmeldung / Registrierung" ==

Zeile 5:

== "Anmeldung / Registrierung" ==

+

**Eine Dstar-Registrierung stellt sicher, dass Repeater das eigene Rufzeichen akzeptieren. Zwar erlauben manche Repeater auch eine Nutzung ohne Registrierung, allerdings hängt es dann vom konkreten Repeater - genauer vom Netzwerk an dem der Repeater angeschlossen ist - ab, ob es funktioniert.**

-

**Viele Informationen zum Thema D-STAR sind auf der Homepage von D-STAR Austria zu finden: <http://ham-dstar.at>.**

+

**In Österreich kann die Registrierung am Gateway von OE5XTP - <https://oe5xtp.dstargateway.org/> erfolgen.**

-

**<br />**

+

-

**Die Informationen dort sind aktuell und nachgeführt!!!**

+

**Im ersten Schritt wird mit Rufzeichen (in Großbuchstaben), E-Mail-Adresse, Vorname (bzw. Nick) und Passwort ein Konto angelegt.**

-

**<br />**

+

-

**<br />**

+

**Nach der Freischaltung erfolgt der zweite Schritt. Das Login erfolgt mit Rufzeichen (in Großbuchstaben) und Passwort. Rechts oben findet sich die Karte "Personal Information":**

-	<b>Informationen zur D-Star</b> <b>Registrierung:</b> <a href="http://ham-dstar.at/index.php/registratur-bei-d-star/">http://ham-dstar.at/index.php/registratur-bei-d-star/</a>	+	[[Datei:dstar-personal-info.png zentriert mini 300x300px]]
-	 	+	
-	 	+	
-	<b>Viel Spaß</b> mit <b>D-STAR</b>  	+	<b>Auf dieser Karte wird das Kästchen bei "1" und "2" angekreuzt. Bei "1" wird im Eingabefeld ein Leerzeichen eingegeben, bei "2" ein großes "Z" und das Kästchen "AccessPoint" aktiviert. Ein Klick auf "Update" speichert die Einstellungen:</b>
		+	
		+	[[Datei:dstar-space-and-z.png zentriert mini 600x600px]]
		+	<b>Damit ist das Rufzeichen weltweit bei Dstar (genauer beim amerikanischen Icom-Trust) registriert.</b>
		+	
		+	
		+	<b>Derzeit sind weltweit etwas über 33.000 Rufzeichen für Dstar registriert. 355 Rufzeichen stammen derzeit aus Österreich.</b>
		+	
		+	<b>Im Downloadbereich findet sich die Liste der Registrierungen mit Stand September 2023.</b>

**Aktuelle Version vom 9. September 2023, 11:02 Uhr**

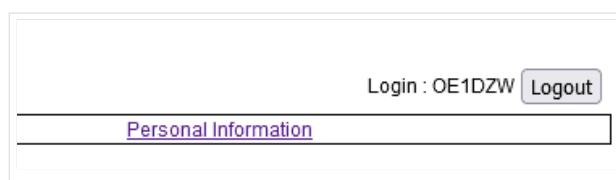
## **"Anmeldung / Registrierung"**

Eine Dstar-Registrierung stellt sicher, dass Repeater das eigene Rufzeichen akzeptieren. Zwar erlauben manche Repeater auch eine Nutzung ohne Registrierung, allerdings hängt es dann vom konkreten Repeater - genauer vom Netzwerk an dem der Repeater angeschlossen ist - ab, ob es funktioniert.

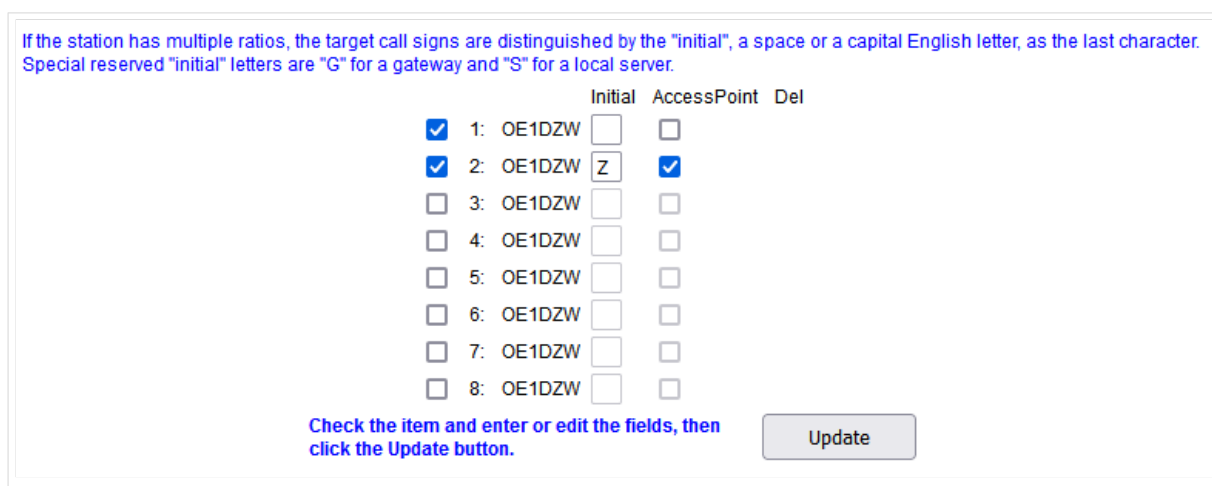
In Österreich kann die Registrierung am Gateway von OE5XTP - <https://oe5xtp.dstargateway.org/> erfolgen.

Im ersten Schritt wird mit Rufzeichen (in Großbuchstaben), E-Mail-Adresse, Vorname (bzw. Nick) und Passwort ein Konto angelegt.

Nach der Freischaltung erfolgt der zweite Schritt. Das Login erfolgt mit Rufzeichen (in Großbuchstaben) und Passwort. Rechts oben findet sich die Karte "Personal Information":



Auf dieser Karte wird das Kästchen bei "1" und "2" angekreuzt. Bei "1" wird im Eingabefeld ein Leerzeichen eingegeben, bei "2" ein großes "Z" und das Kästchen "AccessPoint" aktiviert. Ein Klick auf "Update" speichert die Einstellungen:



	Initial	AccessPoint	Del
<input checked="" type="checkbox"/> 1: OE1DZW	<input data-bbox="762 1003 794 1037" type="text" value=" "/>	<input type="checkbox"/>	<input type="checkbox"/>
<input checked="" type="checkbox"/> 2: OE1DZW	<input data-bbox="762 1037 794 1070" type="text" value="Z"/>	<input checked="" type="checkbox"/>	<input type="checkbox"/>
<input type="checkbox"/> 3: OE1DZW	<input data-bbox="762 1070 794 1104" type="text" value=""/>	<input type="checkbox"/>	<input type="checkbox"/>
<input type="checkbox"/> 4: OE1DZW	<input data-bbox="762 1104 794 1137" type="text" value=""/>	<input type="checkbox"/>	<input type="checkbox"/>
<input type="checkbox"/> 5: OE1DZW	<input data-bbox="762 1137 794 1171" type="text" value=""/>	<input type="checkbox"/>	<input type="checkbox"/>
<input type="checkbox"/> 6: OE1DZW	<input data-bbox="762 1171 794 1205" type="text" value=""/>	<input type="checkbox"/>	<input type="checkbox"/>
<input type="checkbox"/> 7: OE1DZW	<input data-bbox="762 1205 794 1238" type="text" value=""/>	<input type="checkbox"/>	<input type="checkbox"/>
<input type="checkbox"/> 8: OE1DZW	<input data-bbox="762 1238 794 1272" type="text" value=""/>	<input type="checkbox"/>	<input type="checkbox"/>

Damit ist das Rufzeichen weltweit bei Dstar (genauer beim amerikanischen Icom-Trust) registriert.

Derzeit sind weltweit etwas über 33.000 Rufzeichen für Dstar registriert. 355 Rufzeichen stammen derzeit aus Österreich.

Im Downloadbereich findet sich die Liste der Registrierungen mit Stand September 2023.

## Registrierung D-Star: Unterschied zwischen den Versionen

Versionsgeschichte interaktiv durchsuchen  
VisuellWikitext

**Version vom 30. Dezember 2018, 14:15 Uhr (Quelltext anzeigen)**  
OE1AOA ([Diskussion](#) | [Beiträge](#))  
(→ ["Anmeldung / Registrierung"](#))  
← [Zum vorherigen Versionsunterschied](#)

**Aktuelle Version vom 9. September 2023, 11:02 Uhr (Quelltext anzeigen)**  
OE3DZW ([Diskussion](#) | [Beiträge](#))  
([Add Registration info](#))  
Markierung: [Visuelle Bearbeitung](#)

(3 dazwischenliegende Versionen desselben Benutzers werden nicht angezeigt)

Zeile 5:

== "Anmeldung / Registrierung" ==

Zeile 5:

== "Anmeldung / Registrierung" ==

+

**Eine Dstar-Registrierung stellt sicher, dass Repeater das eigene Rufzeichen akzeptieren. Zwar erlauben manche Repeater auch eine Nutzung ohne Registrierung, allerdings hängt es dann vom konkreten Repeater - genauer vom Netzwerk an dem der Repeater angeschlossen ist - ab, ob es funktioniert.**

-

**Viele Informationen zum Thema D-STAR sind auf der Homepage von D-STAR Austria zu finden: <http://ham-dstar.at>.**

+

**In Österreich kann die Registrierung am Gateway von OE5XTP - <https://oe5xtp.dstargateway.org/> erfolgen.**

-

**<br />**

+

-

**Die Informationen dort sind aktuell und nachgeführt!!!**

+

**Im ersten Schritt wird mit Rufzeichen (in Großbuchstaben), E-Mail-Adresse, Vorname (bzw. Nick) und Passwort ein Konto angelegt.**

-

**<br />**

+

-

**<br />**

+

**Nach der Freischaltung erfolgt der zweite Schritt. Das Login erfolgt mit Rufzeichen (in Großbuchstaben) und Passwort. Rechts oben findet sich die Karte "Personal Information":**

Informationen zur D-Star – Registrierung: <a href="http://ham-dstar.at/index.php/registratur-bei-d-star/">http://ham-dstar.at/index.php/registratur-bei-d-star/</a>	+ [[Datei:dstar-personal-info.png zentriert mini 300x300px]]
– <code>&lt;br /&gt;</code>	+
– <code>&lt;br /&gt;</code>	+
– Viel Spaß mit D-STAR <code>&lt;br /&gt;</code>	+ Auf dieser Karte wird das Kästchen bei "1" und "2" angekreuzt. Bei "1" wird im Eingabefeld ein Leerzeichen eingegeben, bei "2" ein großes "Z" und das Kästchen "AccessPoint" aktiviert. Ein Klick auf "Update" speichert die Einstellungen:
	+
	+ [[Datei:dstar-space-and-z.png zentriert mini 600x600px]]
	+ Damit ist das Rufzeichen weltweit bei Dstar (genauer beim amerikanischen Icom-Trust) registriert.
	+
	+
	+ Derzeit sind weltweit etwas über 33.000 Rufzeichen für Dstar registriert. 355 Rufzeichen stammen derzeit aus Österreich.
	+
	+ Im Downloadbereich findet sich die Liste der Registrierungen mit Stand September 2023.

Aktuelle Version vom 9. September 2023, 11:02 Uhr

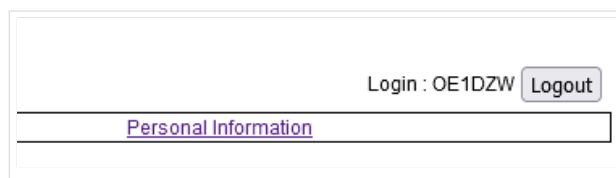
## "Anmeldung / Registrierung"

Eine Dstar-Registrierung stellt sicher, dass Repeater das eigene Rufzeichen akzeptieren. Zwar erlauben manche Repeater auch eine Nutzung ohne Registrierung, allerdings hängt es dann vom konkreten Repeater - genauer vom Netzwerk an dem der Repeater angeschlossen ist - ab, ob es funktioniert.

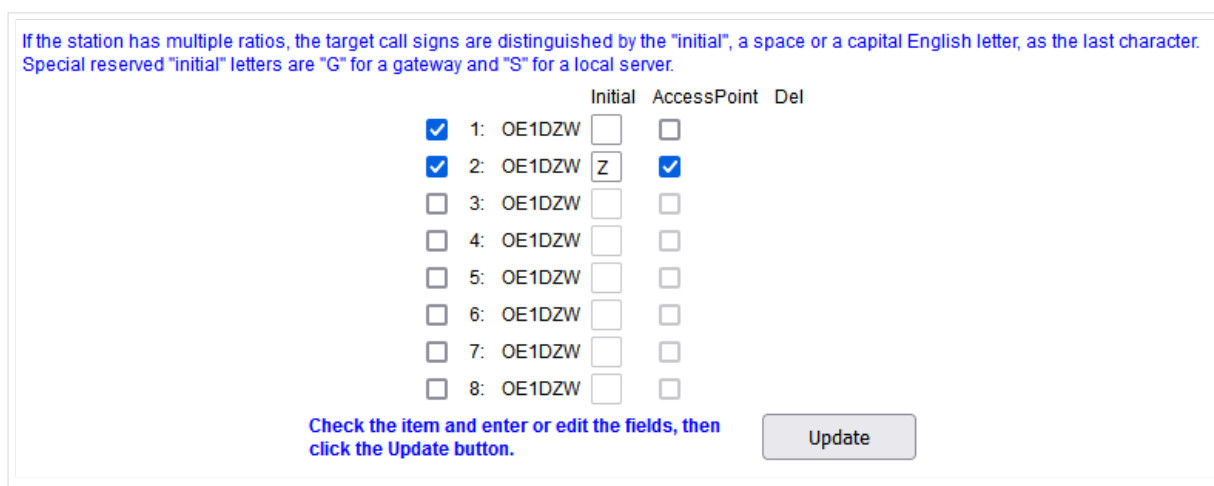
In Österreich kann die Registrierung am Gateway von OE5XTP - <https://oe5xtp.dstargateway.org/> erfolgen.

Im ersten Schritt wird mit Rufzeichen (in Großbuchstaben), E-Mail-Adresse, Vorname (bzw. Nick) und Passwort ein Konto angelegt.

Nach der Freischaltung erfolgt der zweite Schritt. Das Login erfolgt mit Rufzeichen (in Großbuchstaben) und Passwort. Rechts oben findet sich die Karte "Personal Information":



Auf dieser Karte wird das Kästchen bei "1" und "2" angekreuzt. Bei "1" wird im Eingabefeld ein Leerzeichen eingegeben, bei "2" ein großes "Z" und das Kästchen "AccessPoint" aktiviert. Ein Klick auf "Update" speichert die Einstellungen:



	Initial	AccessPoint	Del
<input checked="" type="checkbox"/> 1: OE1DZW		<input type="checkbox"/>	
<input checked="" type="checkbox"/> 2: OE1DZW	Z	<input checked="" type="checkbox"/>	
<input type="checkbox"/> 3: OE1DZW		<input type="checkbox"/>	
<input type="checkbox"/> 4: OE1DZW		<input type="checkbox"/>	
<input type="checkbox"/> 5: OE1DZW		<input type="checkbox"/>	
<input type="checkbox"/> 6: OE1DZW		<input type="checkbox"/>	
<input type="checkbox"/> 7: OE1DZW		<input type="checkbox"/>	
<input type="checkbox"/> 8: OE1DZW		<input type="checkbox"/>	

Damit ist das Rufzeichen weltweit bei Dstar (genauer beim amerikanischen Icom-Trust) registriert.

Derzeit sind weltweit etwas über 33.000 Rufzeichen für Dstar registriert. 355 Rufzeichen stammen derzeit aus Österreich.

Im Downloadbereich findet sich die Liste der Registrierungen mit Stand September 2023.

## Registrierung D-Star: Unterschied zwischen den Versionen

Versionsgeschichte interaktiv durchsuchen

VisuellWikitext

**Version vom 30. Dezember 2018, 14:15**

**Uhr (Quelltext anzeigen)**

OE1AOA ([Diskussion](#) | [Beiträge](#))

(→ ["Anmeldung / Registrierung"](#))

← [Zum vorherigen Versionsunterschied](#)

**Aktuelle Version vom 9. September**

**2023, 11:02 Uhr (Quelltext anzeigen)**

OE3DZW ([Diskussion](#) | [Beiträge](#))

([Add Registration info](#))

Markierung: [Visuelle Bearbeitung](#)

(3 dazwischenliegende Versionen desselben Benutzers werden nicht angezeigt)

Zeile 5:

== "Anmeldung / Registrierung" ==

Zeile 5:

== "Anmeldung / Registrierung" ==

+

**Eine Dstar-Registrierung stellt sicher, dass Repeater das eigene Rufzeichen akzeptieren. Zwar erlauben manche Repeater auch eine Nutzung ohne Registrierung, allerdings hängt es dann vom konkreten Repeater - genauer vom Netzwerk an dem der Repeater angeschlossen ist - ab, ob es funktioniert.**

+

**Viele Informationen zum Thema D-STAR sind auf der Homepage von D-STAR Austria zu finden: <http://ham-dstar.at>.**

**In Österreich kann die Registrierung am Gateway von OE5XTP - <https://oe5xtp.dstargateway.org/> erfolgen.**

+

<br />

**Die Informationen dort sind aktuell und nachgeführt!!!**

**Im ersten Schritt wird mit Rufzeichen (in Großbuchstaben), E-Mail-Adresse, Vorname (bzw. Nick) und Passwort ein Konto angelegt.**

+

<br />

<br />

**Nach der Freischaltung erfolgt der zweite Schritt. Das Login erfolgt mit Rufzeichen (in Großbuchstaben) und Passwort. Rechts oben findet sich die Karte "Personal Information":**



-	<b>Informationen zur D-Star</b> <b>Registrierung:</b> <a href="http://ham-dstar.at/index.php/registratur-bei-d-star/">http://ham-dstar.at/index.php/registratur-bei-d-star/</a>	+	[[Datei:dstar-personal-info.png zentriert mini 300x300px]]
-	 	+	
-	 	+	
-	<b>Viel Spaß</b> mit <b>D-STAR</b>  	+	<b>Auf dieser Karte wird das Kästchen bei "1" und "2" angekreuzt. Bei "1" wird im Eingabefeld ein Leerzeichen eingegeben, bei "2" ein großes "Z" und das Kästchen "AccessPoint" aktiviert. Ein Klick auf "Update" speichert die Einstellungen:</b>
		+	
		+	[[Datei:dstar-space-and-z.png zentriert mini 600x600px]]
		+	<b>Damit ist das Rufzeichen weltweit bei Dstar (genauer beim amerikanischen Icom-Trust) registriert.</b>
		+	
		+	
		+	<b>Derzeit sind weltweit etwas über 33.000 Rufzeichen für Dstar registriert. 355 Rufzeichen stammen derzeit aus Österreich.</b>
		+	
		+	<b>Im Downloadbereich findet sich die Liste der Registrierungen mit Stand September 2023.</b>

Aktuelle Version vom 9. September 2023, 11:02 Uhr

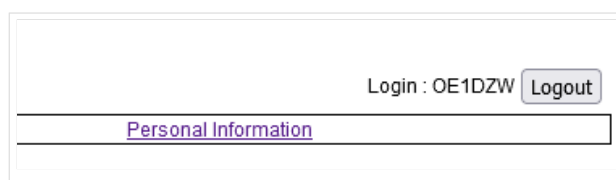
## "Anmeldung / Registrierung"

Eine Dstar-Registrierung stellt sicher, dass Repeater das eigene Rufzeichen akzeptieren. Zwar erlauben manche Repeater auch eine Nutzung ohne Registrierung, allerdings hängt es dann vom konkreten Repeater - genauer vom Netzwerk an dem der Repeater angeschlossen ist - ab, ob es funktioniert.

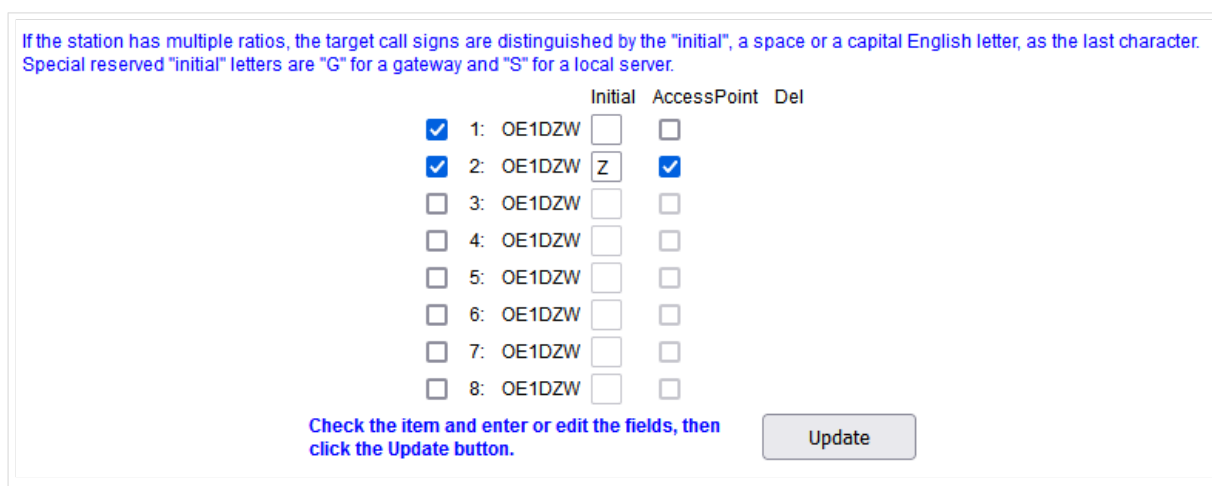
In Österreich kann die Registrierung am Gateway von OE5XTP - <https://oe5xtp.dstargateway.org/> erfolgen.

Im ersten Schritt wird mit Rufzeichen (in Großbuchstaben), E-Mail-Adresse, Vorname (bzw. Nick) und Passwort ein Konto angelegt.

Nach der Freischaltung erfolgt der zweite Schritt. Das Login erfolgt mit Rufzeichen (in Großbuchstaben) und Passwort. Rechts oben findet sich die Karte "Personal Information":



Auf dieser Karte wird das Kästchen bei "1" und "2" angekreuzt. Bei "1" wird im Eingabefeld ein Leerzeichen eingegeben, bei "2" ein großes "Z" und das Kästchen "AccessPoint" aktiviert. Ein Klick auf "Update" speichert die Einstellungen:



	Initial	AccessPoint	Del
<input checked="" type="checkbox"/> 1: OE1DZW	<input type="text"/>	<input type="checkbox"/>	
<input checked="" type="checkbox"/> 2: OE1DZW	<input type="text" value="Z"/>	<input checked="" type="checkbox"/>	
<input type="checkbox"/> 3: OE1DZW	<input type="text"/>	<input type="checkbox"/>	
<input type="checkbox"/> 4: OE1DZW	<input type="text"/>	<input type="checkbox"/>	
<input type="checkbox"/> 5: OE1DZW	<input type="text"/>	<input type="checkbox"/>	
<input type="checkbox"/> 6: OE1DZW	<input type="text"/>	<input type="checkbox"/>	
<input type="checkbox"/> 7: OE1DZW	<input type="text"/>	<input type="checkbox"/>	
<input type="checkbox"/> 8: OE1DZW	<input type="text"/>	<input type="checkbox"/>	

Damit ist das Rufzeichen weltweit bei Dstar (genauer beim amerikanischen Icom-Trust) registriert.

Derzeit sind weltweit etwas über 33.000 Rufzeichen für Dstar registriert. 355 Rufzeichen stammen derzeit aus Österreich.

Im Downloadbereich findet sich die Liste der Registrierungen mit Stand September 2023.

## Registrierung D-Star: Unterschied zwischen den Versionen

Versionsgeschichte interaktiv durchsuchen  
VisuellWikitext

**Version vom 30. Dezember 2018, 14:15 Uhr (Quelltext anzeigen)**  
OE1AOA ([Diskussion](#) | [Beiträge](#))  
(→ ["Anmeldung / Registrierung"](#))  
← [Zum vorherigen Versionsunterschied](#)

**Aktuelle Version vom 9. September 2023, 11:02 Uhr (Quelltext anzeigen)**  
OE3DZW ([Diskussion](#) | [Beiträge](#))  
([Add Registration info](#))  
Markierung: [Visuelle Bearbeitung](#)

(3 dazwischenliegende Versionen desselben Benutzers werden nicht angezeigt)

Zeile 5:

== "Anmeldung / Registrierung" ==

Zeile 5:

== "Anmeldung / Registrierung" ==

+

**Eine Dstar-Registrierung stellt sicher, dass Repeater das eigene Rufzeichen akzeptieren. Zwar erlauben manche Repeater auch eine Nutzung ohne Registrierung, allerdings hängt es dann vom konkreten Repeater - genauer vom Netzwerk an dem der Repeater angeschlossen ist - ab, ob es funktioniert.**

-

**Viele Informationen zum Thema D-STAR sind auf der Homepage von D-STAR Austria zu finden: <http://ham-dstar.at>.**

+

**In Österreich kann die Registrierung am Gateway von OE5XTP - <https://oe5xtp.dstargateway.org/> erfolgen.**

-

**<br />**

+

-

**Die Informationen dort sind aktuell und nachgeführt!!!**

+

**Im ersten Schritt wird mit Rufzeichen (in Großbuchstaben), E-Mail-Adresse, Vorname (bzw. Nick) und Passwort ein Konto angelegt.**

-

**<br />**

+

-

**<br />**

+

**Nach der Freischaltung erfolgt der zweite Schritt. Das Login erfolgt mit Rufzeichen (in Großbuchstaben) und Passwort. Rechts oben findet sich die Karte "Personal Information":**

Informationen zur D-Star Registrierung: <a href="http://ham-dstar.at/index.php/registratur-bei-d-star/">http://ham-dstar.at/index.php/registratur-bei-d-star/</a>	+ [[Datei:dstar-personal-info.png zentriert mini 300x300px]]
- 	+
- 	+
Viel Spaß mit D-STAR 	+ Auf dieser Karte wird das Kästchen bei "1" und "2" angekreuzt. Bei "1" wird im Eingabefeld ein Leerzeichen eingegeben, bei "2" ein großes "Z" und das Kästchen "AccessPoint" aktiviert. Ein Klick auf "Update" speichert die Einstellungen:
	+
	+ [[Datei:dstar-space-and-z.png zentriert mini 600x600px]]
	+ Damit ist das Rufzeichen weltweit bei Dstar (genauer beim amerikanischen Icom-Trust) registriert.
	+
	+
	+ Derzeit sind weltweit etwas über 33.000 Rufzeichen für Dstar registriert. 355 Rufzeichen stammen derzeit aus Österreich.
	+
	+ Im Downloadbereich findet sich die Liste der Registrierungen mit Stand September 2023.

Aktuelle Version vom 9. September 2023, 11:02 Uhr

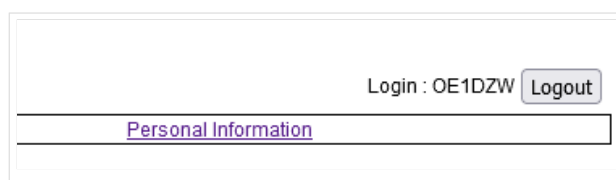
## "Anmeldung / Registrierung"

Eine Dstar-Registrierung stellt sicher, dass Repeater das eigene Rufzeichen akzeptieren. Zwar erlauben manche Repeater auch eine Nutzung ohne Registrierung, allerdings hängt es dann vom konkreten Repeater - genauer vom Netzwerk an dem der Repeater angeschlossen ist - ab, ob es funktioniert.

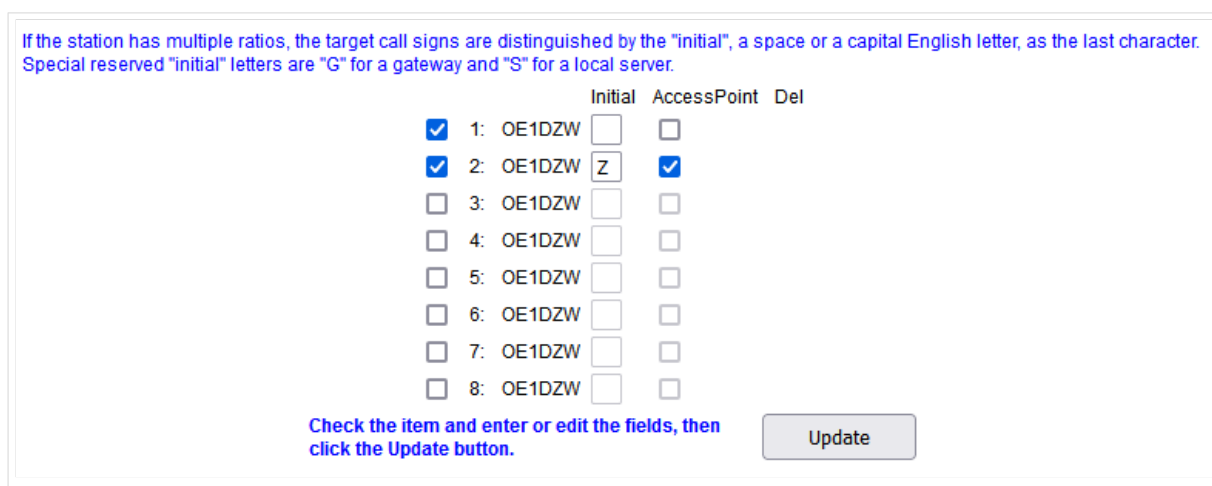
In Österreich kann die Registrierung am Gateway von OE5XTP - <https://oe5xtp.dstargateway.org/> erfolgen.

Im ersten Schritt wird mit Rufzeichen (in Großbuchstaben), E-Mail-Adresse, Vorname (bzw. Nick) und Passwort ein Konto angelegt.

Nach der Freischaltung erfolgt der zweite Schritt. Das Login erfolgt mit Rufzeichen (in Großbuchstaben) und Passwort. Rechts oben findet sich die Karte "Personal Information":



Auf dieser Karte wird das Kästchen bei "1" und "2" angekreuzt. Bei "1" wird im Eingabefeld ein Leerzeichen eingegeben, bei "2" ein großes "Z" und das Kästchen "AccessPoint" aktiviert. Ein Klick auf "Update" speichert die Einstellungen:



	Initial	AccessPoint	Del
<input checked="" type="checkbox"/> 1: OE1DZW	<input type="text"/>	<input type="checkbox"/>	
<input checked="" type="checkbox"/> 2: OE1DZW	<input type="text" value="Z"/>	<input checked="" type="checkbox"/>	
<input type="checkbox"/> 3: OE1DZW	<input type="text"/>	<input type="checkbox"/>	
<input type="checkbox"/> 4: OE1DZW	<input type="text"/>	<input type="checkbox"/>	
<input type="checkbox"/> 5: OE1DZW	<input type="text"/>	<input type="checkbox"/>	
<input type="checkbox"/> 6: OE1DZW	<input type="text"/>	<input type="checkbox"/>	
<input type="checkbox"/> 7: OE1DZW	<input type="text"/>	<input type="checkbox"/>	
<input type="checkbox"/> 8: OE1DZW	<input type="text"/>	<input type="checkbox"/>	

Check the item and enter or edit the fields, then click the Update button.

Update

Damit ist das Rufzeichen weltweit bei Dstar (genauer beim amerikanischen Icom-Trust) registriert.

Derzeit sind weltweit etwas über 33.000 Rufzeichen für Dstar registriert. 355 Rufzeichen stammen derzeit aus Österreich.

Im Downloadbereich findet sich die Liste der Registrierungen mit Stand September 2023.