

Inhaltsverzeichnis

1. TCE Tinycore Linux Projekt	65
2. Benutzer:OE2WAO	8
3. Kategorie:APRS	14
4. Kategorie:Packet-Radio und I-Gate	22
5. Kategorie:WINLINK	29
6. SAMNET	35
7. TCE Hardware	41
8. TCE Software	47
9. TCE Software Installation	53
10. TCE Tinycore Linux Projekt englisch	59

TCE Tinycore Linux Projekt

[Versionsgeschichte interaktiv durchsuchen](#)
[Visuell Wikitext](#)

Version vom 27. September 2011, 13:36
Uhr (Quelltext anzeigen)
[OE2WAO \(Diskussion | Beiträge\)](#)
[← Zum vorherigen Versionsunterschied](#)

Aktuelle Version vom 8. Januar 2023, 14:52 Uhr (Quelltext anzeigen)
[OE2WAO \(Diskussion | Beiträge\)](#)
Markierung: **Visuelle Bearbeitung**

(104 dazwischenliegende Versionen von 4 Benutzern werden nicht angezeigt)

Zeile 3:	Zeile 3:
<div>[[Kategorie:APRS]]</div>	<div>[[Kategorie:APRS]]</div>
<div>[[Kategorie:Packet-Radio und I-Gate]]</div>	<div>[[Kategorie:Packet-Radio und I-Gate]]</div>
<div>– [[Bild:PPC.jpg thumb LowPower Industrie PC]]</div>	
<div></div>	
<div>– Hier entsteht ein Amateurfunk Software Projekt, welches unter Einsatz von [http://www.tinycorelinux.com TCE - Tinycore Linux] auf Embedded System wie Industrie PC, ALIX u.d.g. Services wie Packet Radio, APRS, etc. im HAMNET anbindet.
</div>	<div>+ [[Datei:Englisch.jpg]] For english version on this project [[TCE Tinycore Linux Project english >>click here<<]]</div>
<div>– Ziel ist ein minimaler Aufwand bei maximalem Funktionsumfang und minimaler Stromaufnahme.</div>	
<div></div>	
<div>– Die ersten Versuche laufen derzeit bei DH2IW Wolfgang, OE2WAO Mike und OE5DXL Chris, wobei hier eine ausgemusterte Industrie PC Variante zum Einsatz kommt, welche mit 500MHz CPU Leistung und bis 256MB Ram eine bis auf <5Watt minimierte Leistungsaufnahme aufweist (vorhandene Restboards bei [http://www.oe2wao.info OE2WAO] anfragen).
</div>	<div>+ ==Einleitung==</div>

-	Das Betriebssystem findet dabei auf einer CF Speicherkarte Platz.	+	[[Bild:PPC.jpg thumb 500MHz LowPower Industrie PC]]
		+	Hierbei handelt es sich um eine Amateurfunk Toolchain, welche bpsw. unter Einsatz von http://www.tinycorelinux.com TCE - Tinycore Linux auf Embedded System wie Industrie PC, ALIX u.d.g. Services wie
		+	
		+	*[[[:Kategorie:Packet-Radio und I-Gate Packet Radio]] - "(Multibaud bspw. 1k2 2k4 4k8 9k6..)"
		+	*[[[:Kategorie:APRS APRS]] - UDPGATE "(IGATE, ebenfalls Multibaud bspw. 1k2 und 9k6)"
		+	*LoRa APRS (NEU!) inkl. Mic-E
		+	*[[SAMNET SAMNET]]
		+	*Blitzortung
		+	*Radiosonden RX (Wetterballon)
		+	*kleine Webserver
		+	*Wetterstation mit unterschiedlichen Sensoren
		+	*SVX-Link (Echolink)
		+	*[[[:Kategorie:WINLINK WINLINK Global Radio E-Mail (RMS Packet)]]
		+	*Schalt- und Meßzentrale
		+	
		+	u.v.m. unter anderem im HAMNET anbindet.

		+	Ziel ist ein minimaler Aufwand und minimale Stromaufnahme, bei maximalem Funktionsumfang.
		+	
		+	==[[TCE Hardware Hardware]]==
		+	[[TCE Hardware]] -> Informationen zur benötigten Hardware

- +
- +

==[[TCE Software | Software]]==
- +

DL1NUX hat dankenswerter Weise in Wiki für dieses Projekt erstellt:
- +
- +

[<http://dxlwiki.dl1nux.de/>
<http://dxlwiki.dl1nux.de/>]
- +
- +

===[[TCE Software | Einstellungen & Bedienung]]===
- +

Informationen zur Installation, Konfiguration und zu den einzelnen Modulen
- +

===[[TCE Software Installation | Installation & Download]]===
- +

Dieses Kapitel erklärt die Installation vom TCE Image unter dem jeweilig verwendeten Betriebssystem
- +
- +

==Einsatz==
- +
- +

[[Bild:Db0was-aprs-k.jpg|thumb|DB0WGS APRS & PR Digi]]
- +

Eingesetzt wird das System in verschiedenen Konfigurationen und Varianten bereits bspw. bei OE1XAR, OE1XUR, OE2XAP, OE2XGR, OE2XWR, OE2XZR, OE3XAR, OE3XER, OE5DXL, OE5FHM, OE5HPM, OE5XAR, OE5XBR, OE5XDO, OE5XGR, OE5XUL, OE7XGR sowie bei DB0FFL, DB0KLI, DB0WGS, DC9RD, DH2IW, DL3RCG, DL8RDL, DK5RV und IQ3AZ.
- +
- +

Weitere Tests laufen unter anderem in weiteren Teilen von OE, sowie in IK, DL und PA.

+

+ **==Hilfe==**

+

+ **Wer Hilfe bei der Konfiguration der Softwarekomponenten benötigt, kann Fragen direkt im Packet Radio Convers auf Kanal 501, oder per PR Mail an OE5DXL stellen.**

Aktuelle Version vom 8. Januar 2023, 14:52 Uhr



For english version on this project >>[click here](#)<<

Inhaltsverzeichnis

1	Einleitung	69
2	Hardware	69
3	Software	69
3.1	Einstellungen & Bedienung	69
3.2	Installation & Download	69
4	Einsatz	69
5	Hilfe	70

Einleitung

Hierbei handelt es sich um eine Amateurfunk Toolchain, welche bspw. unter Einsatz von [TCE - Tinycore Linux](#) auf Embedded System wie Industrie PC, ALIX u.d.g. Services wie

- [Packet Radio](#) - (Multibaud bspw. 1k2 2k4 4k8 9k6..)
- [APRS](#) - UDPGATE (IGATE, ebenfalls Multibaud bspw. 1k2 und 9k6)
- LoRa APRS (NEU!) inkl. Mic-E
- [SAMNET](#)
- Blitzortung
- Radiosonden RX (Wetterballon)
- kleine Webserver
- Wetterstation mit unterschiedlichen Sensoren
- SVX-Link (Echolink)
- [WINLINK Global Radio E-Mail \(RMS Packet\)](#)
- Schalt- und Meßzentrale

u.v.m. unter anderem im HAMNET anbindet.

Ziel ist ein minimaler Aufwand und minimale Stromaufnahme, bei maximalem Funktionsumfang.



500MHz LowPower Industrie PC

Hardware

[TCE Hardware](#) -> Informationen zur benötigten Hardware

Software

DL1NUX hat dankenswerter Weise in Wiki für dieses Projekt erstellt:

<http://dxlwiki.dl1nux.de>

Einstellungen & Bedienung

Informationen zur Installation, Konfiguration und zu den einzelnen Modulen

Installation & Download

Dieses Kapitel erklärt die Installation vom TCE Image unter dem jeweilig verwendeten Betriebssystem

Einsatz

Eingesetzt wird das System in verschiedenen Konfigurationen und Varianten bereits bspw. bei OE1XAR, OE1XUR, OE2XAP, OE2XGR, OE2XWR, OE2XZR, OE3XAR, OE3XER, OE5DXL, OE5FHM, OE5HPM, OE5XAR, OE5XBR, OE5XDO, OE5XGR, OE5XUL, OE7XGR sowie bei DB0FFL, DB0KLI, DB0WGS, DC9RD, DH2IW, DL3RCG, DL8RDL, DK5RV und IQ3AZ.

Weitere Tests laufen unter anderem in weiteren Teilen von OE, sowie in IK, DL und PA.



DB0WGS APRS & PR Digi

Hilfe

Wer Hilfe bei der Konfiguration der Softwarekomponenten benötigt, kann Fragen direkt im Packet Radio Convers auf Kanal 501, oder per PR Mail an OE5DXL stellen.

TCE Tinycore Linux Projekt: Unterschied zwischen den Versionen

[Versionsgeschichte interaktiv durchsuchen](#)

[Visuell Wikitext](#)

Version vom 27. September 2011, 13:36

Uhr (Quelltext anzeigen)

[OE2WAO](#) ([Diskussion](#) | [Beiträge](#))

[← Zum vorherigen Versionsunterschied](#)

Aktuelle Version vom 8. Januar 2023, 14:

52 Uhr (Quelltext anzeigen)

[OE2WAO](#) ([Diskussion](#) | [Beiträge](#))

Markierung: [Visuelle Bearbeitung](#)

(104 dazwischenliegende Versionen von 4 Benutzern werden nicht angezeigt)

Zeile 3:

[[Kategorie:APRS]]

[[Kategorie:Packet-Radio und I-Gate]]

– **[[Bild:PPC.ipq|thumb|LowPower Industrie PC]]**

– **Hier entsteht ein Amateurfunk Software Projekt, welches unter Einsatz von [http://www.tinycorelinux.com TCE - Tinycore Linux] auf Embedded System wie Industrie PC, ALIX u.d.q. Services wie Packet Radio, APRS, etc. im HAMNET anbindet.
**

– **Ziel ist ein minimaler Aufwand bei maximalem Funktionsumfang und minimaler Stromaufnahme.**

– **Die ersten Versuche laufen derzeit bei DH2IW Wolfgang, OE2WAO Mike und OE5DXL Chris, wobei hier eine ausgemusterte Industrie PC Variante zum Einsatz kommt, welche mit 500MHz CPU Leistung und bis 256MB Ram eine bis auf <5Watt minimierte Leistungsaufnahme aufweist (vorhandene Restboards bei [http://www.oe2wao.info OE2WAO] anfragen).
**

Zeile 3:

[[Kategorie:APRS]]

[[Kategorie:Packet-Radio und I-Gate]]

[[Datei:Englisch.ipq]] For english version on this project [[TCE Tinycore Linux Project englisch | >>click here<<]]

==Einleitung==

-	Das Betriebssystem findet dabei auf einer CF Speicherkarte Platz.	+	[[Bild:PPC.jpg thumb 500MHz LowPower Industrie PC]]
		+	Hierbei handelt es sich um eine Amateurfunk Toolchain, welche bpsw. unter Einsatz von http://www.tinycorelinux.com TCE - Tinycore Linux auf Embedded System wie Industrie PC, ALIX u.d.g. Services wie
		+	
		+	*[[[:Kategorie:Packet-Radio und I-Gate Packet Radio]] - "(Multibaud bspw. 1k2 2k4 4k8 9k6..)"
		+	*[[[:Kategorie:APRS APRS]] - UDPGATE "(IGATE, ebenfalls Multibaud bspw. 1k2 und 9k6)"
		+	*LoRa APRS (NEU!) inkl. Mic-E
		+	*[[SAMNET SAMNET]]
		+	*Blitzortung
		+	*Radiosonden RX (Wetterballon)
		+	*kleine Webserver
		+	*Wetterstation mit unterschiedlichen Sensoren
		+	*SVX-Link (Echolink)
		+	*[[[:Kategorie:WINLINK WINLINK Global Radio E-Mail (RMS Packet)]]
		+	*Schalt- und Meßzentrale
		+	
		+	u.v.m. unter anderem im HAMNET anbindet.

		+	Ziel ist ein minimaler Aufwand und minimale Stromaufnahme, bei maximalem Funktionsumfang.
		+	
		+	==[[TCE Hardware Hardware]]==
		+	[[TCE Hardware]] -> Informationen zur benötigten Hardware

- +
- +

==[[TCE Software | Software]]==
- +

DL1NUX hat dankenswerter Weise in Wiki für dieses Projekt erstellt:
- +
- +

[<http://dxlwiki.dl1nux.de/>
<http://dxlwiki.dl1nux.de/>]
- +
- +

===[[TCE Software | Einstellungen & Bedienung]]===
- +

Informationen zur Installation, Konfiguration und zu den einzelnen Modulen
- +

===[[TCE Software Installation | Installation & Download]]===
- +

Dieses Kapitel erklärt die Installation vom TCE Image unter dem jeweilig verwendeten Betriebssystem
- +
- +

==Einsatz==
- +
- +

[[Bild:Db0was-aprs-k.jpg|thumb|DB0WGS APRS & PR Digi]]
- +

Eingesetzt wird das System in verschiedenen Konfigurationen und Varianten bereits bspw. bei OE1XAR, OE1XUR, OE2XAP, OE2XGR, OE2XWR, OE2XZR, OE3XAR, OE3XER, OE5DXL, OE5FHM, OE5HPM, OE5XAR, OE5XBR, OE5XDO, OE5XGR, OE5XUL, OE7XGR sowie bei DB0FFL, DB0KLI, DB0WGS, DC9RD, DH2IW, DL3RCG, DL8RDL, DK5RV und IQ3AZ.
- +
- +

Weitere Tests laufen unter anderem in weiteren Teilen von OE, sowie in IK, DL und PA.

+

+


==Hilfe==

+

+

Wer Hilfe bei der Konfiguration der Softwarekomponenten benötigt, kann Fragen direkt im Packet Radio Convers auf Kanal 501, oder per PR Mail an OE5DXL stellen.

Aktuelle Version vom 8. Januar 2023, 14:52 Uhr

 For english version on this project >>[click here](#)<<

Inhaltsverzeichnis

1	Einleitung	12
2	Hardware	12
3	Software	12
3.1	Einstellungen & Bedienung	12
3.2	Installation & Download	12
4	Einsatz	12
5	Hilfe	13

Einleitung

Hierbei handelt es sich um eine Amateurfunk Toolchain, welche bspw. unter Einsatz von [TCE - Tyncore Linux](#) auf Embedded System wie Industrie PC, ALIX u.d.g. Services wie

- [Packet Radio](#) - (Multibaud bspw. 1k2 2k4 4k8 9k6..)
- [APRS](#) - UDPGATE (IGATE, ebenfalls Multibaud bspw. 1k2 und 9k6)
- LoRa APRS (NEU!) inkl. Mic-E
- [SAMNET](#)
- Blitzortung
- Radiosonden RX (Wetterballon)
- kleine Webserver
- Wetterstation mit unterschiedlichen Sensoren
- SVX-Link (Echolink)
- [WINLINK Global Radio E-Mail \(RMS Packet\)](#)
- Schalt- und Meßzentrale

u.v.m. unter anderem im HAMNET anbindet.

Ziel ist ein minimaler Aufwand und minimale Stromaufnahme, bei maximalem Funktionsumfang.



500MHz LowPower Industrie PC

Hardware

[TCE Hardware](#) -> Informationen zur benötigten Hardware

Software

DL1INUX hat dankenswerter Weise in Wiki für dieses Projekt erstellt:

<http://dxlwiki.dl1nux.de>

Einstellungen & Bedienung

Informationen zur Installation, Konfiguration und zu den einzelnen Modulen

Installation & Download

Dieses Kapitel erklärt die Installation vom TCE Image unter dem jeweilig verwendeten Betriebssystem

Einsatz

Eingesetzt wird das System in verschiedenen Konfigurationen und Varianten bereits bspw. bei OE1XAR, OE1XUR, OE2XAP, OE2XGR, OE2XWR, OE2XZR, OE3XAR, OE3XER, OE5DXL, OE5FHM, OE5HPM, OE5XAR, OE5XBR, OE5XDO, OE5XGR, OE5XUL, OE7XGR sowie bei DB0FFL, DB0KLI, DB0WGS, DC9RD, DH2IW, DL3RCG, DL8RDL, DK5RV und IQ3AZ.

Weitere Tests laufen unter anderem in weiteren Teilen von OE, sowie in IK, DL und PA.



DB0WGS APRS & PR Digi

Hilfe

Wer Hilfe bei der Konfiguration der Softwarekomponenten benötigt, kann Fragen direkt im Packet Radio Convers auf Kanal 501, oder per PR Mail an OE5DXL stellen.

TCE Tinycore Linux Projekt: Unterschied zwischen den Versionen

[Versionsgeschichte interaktiv durchsuchen](#)
[Visuell Wikitext](#)

Version vom 27. September 2011, 13:36 Uhr (Quelltext anzeigen)
[OE2WAO](#) ([Diskussion](#) | [Beiträge](#))
[← Zum vorherigen Versionsunterschied](#)

Aktuelle Version vom 8. Januar 2023, 14:52 Uhr (Quelltext anzeigen)
[OE2WAO](#) ([Diskussion](#) | [Beiträge](#))
Markierung: [Visuelle Bearbeitung](#)

(104 dazwischenliegende Versionen von 4 Benutzern werden nicht angezeigt)

Zeile 3:		Zeile 3:
<div>[[Kategorie:APRS]]</div>		<div>[[Kategorie:APRS]]</div>
<div>[[Kategorie:Packet-Radio und I-Gate]]</div>		<div>[[Kategorie:Packet-Radio und I-Gate]]</div>
<div>– <div>[[Bild:PPC.ipq thumb LowPower Industrie PC]]</div></div>		
<div>– <div>Hier entsteht ein Amateurfunk Software Projekt, welches unter Einsatz von [http://www.tinycorelinux.com TCE - Tinycore Linux] auf Embedded System wie Industrie PC, ALIX u.d.q. Services wie Packet Radio, APRS, etc. im HAMNET anbindet.
</div></div>	+	<div><div>[[Datei:Englisch.ipq]] For english version on this project [[TCE Tinycore Linux Project englisch >>click here<<]]</div></div>
<div>– <div>Ziel ist ein minimaler Aufwand bei maximalem Funktionsumfang und minimaler Stromaufnahme.</div></div>		
<div>– <div>Die ersten Versuche laufen derzeit bei DH2IW Wolfgang, OE2WAO Mike und OE5DXL Chris, wobei hier eine ausgemusterte Industrie PC Variante zum Einsatz kommt, welche mit 500MHz CPU Leistung und bis 256MB Ram eine bis auf <5Watt minimierte Leistungsaufnahme aufweist (vorhandene Restboards bei [http://www.oe2wao.info OE2WAO] anfragen).
</div></div>	+	<div><div>==Einleitung==</div></div>

- **Das Betriebssystem findet dabei auf einer CF Speicherkarte Platz.**
- + **[[Bild:PPC.jpg|thumb|500MHz LowPower Industrie PC]]**
- + **Hierbei handelt es sich um eine Amateurfunk Toolchain, welche bpsw. unter Einsatz von <http://www.tinycorelinux.com> TCE - Tinycore Linux auf Embedded System wie Industrie PC, ALIX u.d.g. Services wie**
- +
- + ***[[[:Kategorie:Packet-Radio und I-Gate | Packet Radio]] - "(Multibaud bspw. 1k2 2k4 4k8 9k6..)"**
- + ***[[[:Kategorie:APRS | APRS]] - UDPGATE "(IGATE, ebenfalls Multibaud bspw. 1k2 und 9k6)"**
- + ***LoRa APRS (NEU!) inkl. Mic-E**
- + ***[[SAMNET | SAMNET]]**
- + ***Blitzortung**
- + ***Radiosonden RX (Wetterballon)**
- + ***kleine Webserver**
- + ***Wetterstation mit unterschiedlichen Sensoren**
- + ***SVX-Link (Echolink)**
- + ***[[[:Kategorie:WINLINK | WINLINK Global Radio E-Mail (RMS Packet)]]**
- + ***Schalt- und Meßzentrale**
- +
- + **u.v.m. unter anderem im HAMNET anbindet.
**
- + **Ziel ist ein minimaler Aufwand und minimale Stromaufnahme, bei maximalem Funktionsumfang.**
- +
- + **==[[TCE Hardware | Hardware]]==**
- + **[[TCE Hardware]] -> Informationen zur benötigten Hardware**

- +
- +

==[[TCE Software | Software]]==
- +

DL1NUX hat dankenswerter Weise in Wiki für dieses Projekt erstellt:
- +
- +

[<http://dxlwiki.dl1nux.de/>
<http://dxlwiki.dl1nux.de/>]
- +
- +

===[[TCE Software | Einstellungen & Bedienung]]===
- +

Informationen zur Installation, Konfiguration und zu den einzelnen Modulen
- +

===[[TCE Software Installation | Installation & Download]]===
- +

Dieses Kapitel erklärt die Installation vom TCE Image unter dem jeweilig verwendeten Betriebssystem
- +
- +

==Einsatz==
- +
- +

[[Bild:Db0was-aprs-k.jpg|thumb|DB0WGS APRS & PR Digi]]
- +

Eingesetzt wird das System in verschiedenen Konfigurationen und Varianten bereits bspw. bei OE1XAR, OE1XUR, OE2XAP, OE2XGR, OE2XWR, OE2XZR, OE3XAR, OE3XER, OE5DXL, OE5FHM, OE5HPM, OE5XAR, OE5XBR, OE5XDO, OE5XGR, OE5XUL, OE7XGR sowie bei DB0FFL, DB0KLI, DB0WGS, DC9RD, DH2IW, DL3RCG, DL8RDL, DK5RV und IQ3AZ.
- +
- +

Weitere Tests laufen unter anderem in weiteren Teilen von OE, sowie in IK, DL und PA.

+

+ ==Hilfe==

+

+

Wer Hilfe bei der Konfiguration der Softwarekomponenten benötigt, kann Fragen direkt im Packet Radio Convers auf Kanal 501, oder per PR Mail an OE5DXL stellen.

Aktuelle Version vom 8. Januar 2023, 14:52 Uhr



For english version on this project >>[click here](#)<<

Inhaltsverzeichnis

1	Einleitung	18
2	Hardware	18
3	Software	18
3.1	Einstellungen & Bedienung	18
3.2	Installation & Download	18
4	Einsatz	18
5	Hilfe	19

Einleitung

Hierbei handelt es sich um eine Amateurfunk Toolchain, welche bspw. unter Einsatz von [TCE - Tyncore Linux](#) auf Embedded System wie Industrie PC, ALIX u.d.g. Services wie

- [Packet Radio](#) - (Multibaud bspw. 1k2 2k4 4k8 9k6..)
- [APRS](#) - UDPGATE (IGATE, ebenfalls Multibaud bspw. 1k2 und 9k6)
- LoRa APRS (NEU!) inkl. Mic-E
- [SAMNET](#)
- Blitzortung
- Radiosonden RX (Wetterballon)
- kleine Webserver
- Wetterstation mit unterschiedlichen Sensoren
- SVX-Link (Echolink)
- [WINLINK Global Radio E-Mail \(RMS Packet\)](#)
- Schalt- und Meßzentrale

u.v.m. unter anderem im HAMNET anbindet.

Ziel ist ein minimaler Aufwand und minimale Stromaufnahme, bei maximalem Funktionsumfang.



500MHz LowPower Industrie PC

Hardware

[TCE Hardware](#) -> Informationen zur benötigten Hardware

Software

DL1NUX hat dankenswerter Weise in Wiki für dieses Projekt erstellt:

<http://dxlwiki.dl1nux.de>

Einstellungen & Bedienung

Informationen zur Installation, Konfiguration und zu den einzelnen Modulen

Installation & Download

Dieses Kapitel erklärt die Installation vom TCE Image unter dem jeweilig verwendeten Betriebssystem

Einsatz

Eingesetzt wird das System in verschiedenen Konfigurationen und Varianten bereits bspw. bei OE1XAR, OE1XUR, OE2XAP, OE2XGR, OE2XWR, OE2XZR, OE3XAR, OE3XER, OE5DXL, OE5FHM, OE5HPM, OE5XAR, OE5XBR, OE5XDO, OE5XGR, OE5XUL, OE7XGR sowie bei DB0FFL, DB0KLI, DB0WGS, DC9RD, DH2IW, DL3RCG, DL8RDL, DK5RV und IQ3AZ.

Weitere Tests laufen unter anderem in weiteren Teilen von OE, sowie in IK, DL und PA.



DB0WGS APRS & PR Digi

Hilfe

Wer Hilfe bei der Konfiguration der Softwarekomponenten benötigt, kann Fragen direkt im Packet Radio Convers auf Kanal 501, oder per PR Mail an OE5DXL stellen.

Seiten in der Kategorie „APRS“

Folgende 35 Seiten sind in dieser Kategorie, von 35 insgesamt.

A

- [APRS Arduino-Modem](#)
- [APRS auf 70cm](#)
- [APRS auf Kurzwelle](#)
- [APRS Digipeater in Österreich](#)
- [APRS für Newcomer](#)
- [APRS im HAMNET](#)
- [APRS portabel](#)
- [APRS via ISS](#)
- [AprsDXL auf ARM resp. Raspberry Pi](#)
- [APRSmap Release notes](#)
- [APRSmap-Dateien](#)

D

- [D4C - Digital4Capitals](#)
- [DXL - APRSmap](#)
- [DXL - APRSmap Bedienung](#)
- [DXL - APRSmap Download](#)
- [DXL - APRSmap englisch](#)
- [DXL - APRSmap operating](#)
- [DXL - APRSmap Quickstart](#)
- [DXL - APRStracker](#)

E

- [Einführung APRS](#)

H

- [HF-Digis in OE](#)

L

- [Links](#)

N

- [News APRS](#)
- [NF VOX PTT](#)

O

- [Oe1hss](#)
- [Open Tracker 2](#)

P

- [PATH-Einstellungen](#)
- [PTT Watchdog](#)

Q

- [QTC-Net](#)

S

- [SAMNET](#)
- [SMART-Beaconing usw.](#)

T

- [TCE Tinycore Linux Projekt](#)
- [TX Delay](#)

V

- [Voraussetzung für APRS](#)

W

- [WXNET-ESP](#)

Medien in der Kategorie „APRS“

Diese Kategorie enthält nur folgende Datei.



[TCEdigi-LoRa1.jpg](#)

1.536 × 2.048; 273 KB

TCE Tinycore Linux Projekt: Unterschied zwischen den Versionen

[Versionsgeschichte interaktiv durchsuchen](#)

[Visuell Wikitext](#)

Version vom 27. September 2011, 13:36

Uhr (Quelltext anzeigen)

[OE2WAO](#) ([Diskussion](#) | [Beiträge](#))

[← Zum vorherigen Versionsunterschied](#)

Aktuelle Version vom 8. Januar 2023, 14:

52 Uhr (Quelltext anzeigen)

[OE2WAO](#) ([Diskussion](#) | [Beiträge](#))

Markierung: [Visuelle Bearbeitung](#)

(104 dazwischenliegende Versionen von 4 Benutzern werden nicht angezeigt)

Zeile 3:

[[Kategorie:APRS]]

[[Kategorie:Packet-Radio und I-Gate]]

– **[[Bild:PPC.ipq|thumb|LowPower Industrie PC]]**

– **Hier entsteht ein Amateurfunk Software Projekt, welches unter Einsatz von [http://www.tinycorelinux.com TCE - Tinycore Linux] auf Embedded System wie Industrie PC, ALIX u.d.q. Services wie Packet Radio, APRS, etc. im HAMNET anbindet.
**

– **Ziel ist ein minimaler Aufwand bei maximalem Funktionsumfang und minimaler Stromaufnahme.**

– **Die ersten Versuche laufen derzeit bei DH2IW Wolfgang, OE2WAO Mike und OE5DXL Chris, wobei hier eine ausgemusterte Industrie PC Variante zum Einsatz kommt, welche mit 500MHz CPU Leistung und bis 256MB Ram eine bis auf <5Watt minimierte Leistungsaufnahme aufweist (vorhandene Restboards bei [http://www.oe2wao.info OE2WAO] anfragen).
**

Zeile 3:

[[Kategorie:APRS]]

[[Kategorie:Packet-Radio und I-Gate]]

[[Datei:Englisch.ipq]] For english version on this project [[TCE Tinycore Linux Project englisch | >>click here<<]]

==Einleitung==

- **Das Betriebssystem findet dabei auf einer CF Speicherkarte Platz.**
- + **[[Bild:PPC.jpg|thumb|500MHz LowPower Industrie PC]]**
- + **Hierbei handelt es sich um eine Amateurfunk Toolchain, welche bpsw. unter Einsatz von <http://www.tinycorelinux.com> TCE - Tinycore Linux auf Embedded System wie Industrie PC, ALIX u.d.g. Services wie**
- +
- + ***[[[:Kategorie:Packet-Radio und I-Gate | Packet Radio]] - "(Multibaud bspw. 1k2 2k4 4k8 9k6..)"**
- + ***[[[:Kategorie:APRS | APRS]] - UDPGATE "(IGATE, ebenfalls Multibaud bspw. 1k2 und 9k6)"**
- + ***LoRa APRS (NEU!) inkl. Mic-E**
- + ***[[SAMNET | SAMNET]]**
- + ***Blitzortung**
- + ***Radiosonden RX (Wetterballon)**
- + ***kleine Webserver**
- + ***Wetterstation mit unterschiedlichen Sensoren**
- + ***SVX-Link (Echolink)**
- + ***[[[:Kategorie:WINLINK | WINLINK Global Radio E-Mail (RMS Packet)]]**
- + ***Schalt- und Meßzentrale**
- +
- + **u.v.m. unter anderem im HAMNET anbindet.
**
- + **Ziel ist ein minimaler Aufwand und minimale Stromaufnahme, bei maximalem Funktionsumfang.**
- +
- + **==[[TCE Hardware | Hardware]]==**
- + **[[TCE Hardware]] -> Informationen zur benötigten Hardware**

- +
- +

==[[TCE Software | Software]]==
- +

DL1NUX hat dankenswerter Weise in Wiki für dieses Projekt erstellt:
- +
- +

[<http://dxlwiki.dl1nux.de/>
<http://dxlwiki.dl1nux.de/>]
- +
- +

===[[TCE Software | Einstellungen & Bedienung]]===
- +

Informationen zur Installation, Konfiguration und zu den einzelnen Modulen
- +

===[[TCE Software Installation | Installation & Download]]===
- +

Dieses Kapitel erklärt die Installation vom TCE Image unter dem jeweilig verwendeten Betriebssystem
- +
- +

==Einsatz==
- +
- +

[[Bild:Db0was-aprs-k.jpg|thumb|DB0WGS APRS & PR Digi]]
- +

Eingesetzt wird das System in verschiedenen Konfigurationen und Varianten bereits bspw. bei OE1XAR, OE1XUR, OE2XAP, OE2XGR, OE2XWR, OE2XZR, OE3XAR, OE3XER, OE5DXL, OE5FHM, OE5HPM, OE5XAR, OE5XBR, OE5XDO, OE5XGR, OE5XUL, OE7XGR sowie bei DB0FFL, DB0KLI, DB0WGS, DC9RD, DH2IW, DL3RCG, DL8RDL, DK5RV und IQ3AZ.
- +
- +

Weitere Tests laufen unter anderem in weiteren Teilen von OE, sowie in IK, DL und PA.

+

+


==Hilfe==

+

+

Wer Hilfe bei der Konfiguration der Softwarekomponenten benötigt, kann Fragen direkt im Packet Radio Convers auf Kanal 501, oder per PR Mail an OE5DXL stellen.

Aktuelle Version vom 8. Januar 2023, 14:52 Uhr



For english version on this project >>[click here](#)<<

Inhaltsverzeichnis

1	Einleitung	26
2	Hardware	26
3	Software	26
3.1	Einstellungen & Bedienung	26
3.2	Installation & Download	26
4	Einsatz	26
5	Hilfe	27

Einleitung

Hierbei handelt es sich um eine Amateurfunk Toolchain, welche bspw. unter Einsatz von [TCE - Tyncore Linux](#) auf Embedded System wie Industrie PC, ALIX u.d.g. Services wie

- [Packet Radio](#) - (Multibaud bspw. 1k2 2k4 4k8 9k6..)
- [APRS](#) - UDPGATE (IGATE, ebenfalls Multibaud bspw. 1k2 und 9k6)
- LoRa APRS (NEU!) inkl. Mic-E
- [SAMNET](#)
- Blitzortung
- Radiosonden RX (Wetterballon)
- kleine Webserver
- Wetterstation mit unterschiedlichen Sensoren
- SVX-Link (Echolink)
- [WINLINK Global Radio E-Mail \(RMS Packet\)](#)
- Schalt- und Meßzentrale

u.v.m. unter anderem im HAMNET anbindet.

Ziel ist ein minimaler Aufwand und minimale Stromaufnahme, bei maximalem Funktionsumfang.



500MHz LowPower Industrie PC

Hardware

[TCE Hardware](#) -> Informationen zur benötigten Hardware

Software

DL1NIX hat dankenswerter Weise in Wiki für dieses Projekt erstellt:

<http://dxlwiki.dl1nux.de>

Einstellungen & Bedienung

Informationen zur Installation, Konfiguration und zu den einzelnen Modulen

Installation & Download

Dieses Kapitel erklärt die Installation vom TCE Image unter dem jeweilig verwendeten Betriebssystem

Einsatz

Eingesetzt wird das System in verschiedenen Konfigurationen und Varianten bereits bspw. bei OE1XAR, OE1XUR, OE2XAP, OE2XGR, OE2XWR, OE2XZR, OE3XAR, OE3XER, OE5DXL, OE5FHM, OE5HPM, OE5XAR, OE5XBR, OE5XDO, OE5XGR, OE5XUL, OE7XGR sowie bei DB0FFL, DB0KLI, DB0WGS, DC9RD, DH2IW, DL3RCG, DL8RDL, DK5RV und IQ3AZ.

Weitere Tests laufen unter anderem in weiteren Teilen von OE, sowie in IK, DL und PA.



DB0WGS APRS & PR Digi

Hilfe

Wer Hilfe bei der Konfiguration der Softwarekomponenten benötigt, kann Fragen direkt im Packet Radio Convers auf Kanal 501, oder per PR Mail an OE5DXL stellen.

Seiten in der Kategorie „Packet-Radio und I-Gate“

Folgende 19 Seiten sind in dieser Kategorie, von 19 insgesamt.

C

- [Convers](#)

D

- [D4C - Digital4Capitals](#)
- [DX-Cluster](#)

E

- [Email im digitalen Netz](#)

I

- [IGATE](#)

L

- [Links](#)
- [Linux und Amateur Packet Radio](#)
- [Linux und Schmalband Packet Radio mit Terminal](#)

M

- [Mailbox - BBS](#)

N

- [NF VOX PTT](#)

P

- [Packet Radio via HAMNET](#)
- [Packet Radio via Soundkarte](#)
- [Packet Radio via Soundkarte unter Linux](#)
- [Packet Radio via TNC](#)
- [PR via Internet](#)
- [PTT Watchdog](#)

Q

- [QTC-Net](#)

S

- [SAMNET](#)

T

- [TCE Tinycore Linux Projekt](#)

TCE Tinycore Linux Projekt: Unterschied zwischen den Versionen

[Versionsgeschichte interaktiv durchsuchen](#)

[Visuell Wikitext](#)

Version vom 27. September 2011, 13:36

Uhr (Quelltext anzeigen)

[OE2WAO](#) ([Diskussion](#) | [Beiträge](#))

[← Zum vorherigen Versionsunterschied](#)

Aktuelle Version vom 8. Januar 2023, 14:

52 Uhr (Quelltext anzeigen)

[OE2WAO](#) ([Diskussion](#) | [Beiträge](#))

Markierung: [Visuelle Bearbeitung](#)

(104 dazwischenliegende Versionen von 4 Benutzern werden nicht angezeigt)

Zeile 3:

[[Kategorie:APRS]]

[[Kategorie:Packet-Radio und I-Gate]]

– **[[Bild:PPC.ipq|thumb|LowPower Industrie PC]]**

– **Hier entsteht ein Amateurfunk Software Projekt, welches unter Einsatz von [http://www.tinycorelinux.com TCE - Tinycore Linux] auf Embedded System wie Industrie PC, ALIX u.d.q. Services wie Packet Radio, APRS, etc. im HAMNET anbindet.
**

– **Ziel ist ein minimaler Aufwand bei maximalem Funktionsumfang und minimaler Stromaufnahme.**

– **Die ersten Versuche laufen derzeit bei DH2IW Wolfgang, OE2WAO Mike und OE5DXL Chris, wobei hier eine ausgemusterte Industrie PC Variante zum Einsatz kommt, welche mit 500MHz CPU Leistung und bis 256MB Ram eine bis auf <5Watt minimierte Leistungsaufnahme aufweist (vorhandene Restboards bei [http://www.oe2wao.info OE2WAO] anfragen).
**

Zeile 3:

[[Kategorie:APRS]]

[[Kategorie:Packet-Radio und I-Gate]]

[[Datei:Englisch.ipq]] For english version on this project [[TCE Tinycore Linux Project englisch | >>click here<<]]

==Einleitung==

- **Das Betriebssystem findet dabei auf einer CF Speicherkarte Platz.**
- + **[[Bild:PPC.jpg|thumb|500MHz LowPower Industrie PC]]**
- + **Hierbei handelt es sich um eine Amateurfunk Toolchain, welche bpsw. unter Einsatz von <http://www.tinycorelinux.com> TCE - Tinycore Linux auf Embedded System wie Industrie PC, ALIX u.d.g. Services wie**
- +
- + ***[[[:Kategorie:Packet-Radio und I-Gate | Packet Radio]] - "(Multibaud bspw. 1k2 2k4 4k8 9k6..)"**
- + ***[[[:Kategorie:APRS | APRS]] - UDPGATE "(IGATE, ebenfalls Multibaud bspw. 1k2 und 9k6)"**
- + ***LoRa APRS (NEU!) inkl. Mic-E**
- + ***[[SAMNET | SAMNET]]**
- + ***Blitzortung**
- + ***Radiosonden RX (Wetterballon)**
- + ***kleine Webserver**
- + ***Wetterstation mit unterschiedlichen Sensoren**
- + ***SVX-Link (Echolink)**
- + ***[[[:Kategorie:WINLINK | WINLINK Global Radio E-Mail (RMS Packet)]]**
- + ***Schalt- und Meßzentrale**
- +
- + **u.v.m. unter anderem im HAMNET anbindet.
**
- + **Ziel ist ein minimaler Aufwand und minimale Stromaufnahme, bei maximalem Funktionsumfang.**
- +
- + **==[[TCE Hardware | Hardware]]==**
- + **[[TCE Hardware]] -> Informationen zur benötigten Hardware**

- +
- +

==[[TCE Software | Software]]==
- +

DL1NUX hat dankenswerter Weise in Wiki für dieses Projekt erstellt:
- +
- +

[<http://dxlwiki.dl1nux.de/>
<http://dxlwiki.dl1nux.de/>]
- +
- +

===[[TCE Software | Einstellungen & Bedienung]]===
- +

Informationen zur Installation, Konfiguration und zu den einzelnen Modulen
- +

===[[TCE Software Installation | Installation & Download]]===
- +

Dieses Kapitel erklärt die Installation vom TCE Image unter dem jeweilig verwendeten Betriebssystem
- +
- +

==Einsatz==
- +
- +

[[Bild:Db0was-aprs-k.jpg|thumb|DB0WGS APRS & PR Digi]]
- +

Eingesetzt wird das System in verschiedenen Konfigurationen und Varianten bereits bspw. bei OE1XAR, OE1XUR, OE2XAP, OE2XGR, OE2XWR, OE2XZR, OE3XAR, OE3XER, OE5DXL, OE5FHM, OE5HPM, OE5XAR, OE5XBR, OE5XDO, OE5XGR, OE5XUL, OE7XGR sowie bei DB0FFL, DB0KLI, DB0WGS, DC9RD, DH2IW, DL3RCG, DL8RDL, DK5RV und IQ3AZ.
- +
- +

Weitere Tests laufen unter anderem in weiteren Teilen von OE, sowie in IK, DL und PA.

+

+ **==Hilfe==**

+

+ **Wer Hilfe bei der Konfiguration der Softwarekomponenten benötigt, kann Fragen direkt im Packet Radio Convers auf Kanal 501, oder per PR Mail an OE5DXL stellen.**

Aktuelle Version vom 8. Januar 2023, 14:52 Uhr



For english version on this project >>[click here](#)<<

Inhaltsverzeichnis

1	Einleitung	33
2	Hardware	33
3	Software	33
3.1	Einstellungen & Bedienung	33
3.2	Installation & Download	33
4	Einsatz	33
5	Hilfe	34

Einleitung

Hierbei handelt es sich um eine Amateurfunk Toolchain, welche bspw. unter Einsatz von [TCE - Tyncore Linux](#) auf Embedded System wie Industrie PC, ALIX u.d.g. Services wie

- [Packet Radio](#) - (Multibaud bspw. 1k2 2k4 4k8 9k6..)
- [APRS](#) - UDPGATE (IGATE, ebenfalls Multibaud bspw. 1k2 und 9k6)
- LoRa APRS (NEU!) inkl. Mic-E
- [SAMNET](#)
- Blitzortung
- Radiosonden RX (Wetterballon)
- kleine Webserver
- Wetterstation mit unterschiedlichen Sensoren
- SVX-Link (Echolink)
- [WINLINK Global Radio E-Mail \(RMS Packet\)](#)
- Schalt- und Meßzentrale

u.v.m. unter anderem im HAMNET anbindet.

Ziel ist ein minimaler Aufwand und minimale Stromaufnahme, bei maximalem Funktionsumfang.



500MHz LowPower Industrie PC

Hardware

[TCE Hardware](#) -> Informationen zur benötigten Hardware

Software

DL1INUX hat dankenswerter Weise in Wiki für dieses Projekt erstellt:

<http://dxlwiki.dl1nux.de>

Einstellungen & Bedienung

Informationen zur Installation, Konfiguration und zu den einzelnen Modulen

Installation & Download

Dieses Kapitel erklärt die Installation vom TCE Image unter dem jeweilig verwendeten Betriebssystem

Einsatz

Eingesetzt wird das System in verschiedenen Konfigurationen und Varianten bereits bspw. bei OE1XAR, OE1XUR, OE2XAP, OE2XGR, OE2XWR, OE2XZR, OE3XAR, OE3XER, OE5DXL, OE5FHM, OE5HPM, OE5XAR, OE5XBR, OE5XDO, OE5XGR, OE5XUL, OE7XGR sowie bei DB0FFL, DB0KLI, DB0WGS, DC9RD, DH2IW, DL3RCG, DL8RDL, DK5RV und IQ3AZ.

Weitere Tests laufen unter anderem in weiteren Teilen von OE, sowie in IK, DL und PA.



DB0WGS APRS & PR Digi

Hilfe

Wer Hilfe bei der Konfiguration der Softwarekomponenten benötigt, kann Fragen direkt im Packet Radio Convers auf Kanal 501, oder per PR Mail an OE5DXL stellen.

Seiten in der Kategorie „WINLINK“

Folgende 11 Seiten sind in dieser Kategorie, von 11 insgesamt.

A

- [APRSLink](#)
- [ARDOP](#)

P

- [PACTOR](#)

S

- [SETUP-Beispiele](#)

V

- [VARA](#)
- [VARA-FM](#)

W

- [Winlink Anmeldung mit Keyboard-Mode und APRS-Link](#)
- [Winlink Express - Tipps und Tricks](#)
- [Winlink-Express Fenstergröße "schrumpft"](#)
- [Winlink-Nachrichten von und zu Internet-E-Mail-Adressen](#)
- [WINMOR](#)

TCE Tinycore Linux Projekt: Unterschied zwischen den Versionen

[Versionsgeschichte interaktiv durchsuchen](#)

[Visuell Wikitext](#)

Version vom 27. September 2011, 13:36

Uhr (Quelltext anzeigen)

[OE2WAO](#) ([Diskussion](#) | [Beiträge](#))

[← Zum vorherigen Versionsunterschied](#)

Aktuelle Version vom 8. Januar 2023, 14:

52 Uhr (Quelltext anzeigen)

[OE2WAO](#) ([Diskussion](#) | [Beiträge](#))

Markierung: [Visuelle Bearbeitung](#)

(104 dazwischenliegende Versionen von 4 Benutzern werden nicht angezeigt)

Zeile 3:

[[Kategorie:APRS]]

[[Kategorie:Packet-Radio und I-Gate]]

– [[Bild:PPC.ipq|thumb|LowPower Industrie PC]]

– Hier entsteht ein Amateurfunk Software Projekt, welches unter Einsatz von <http://www.tinycorelinux.com> TCE - Tinycore Linux] auf Embedded System wie Industrie PC, ALIX u.d.q. Services wie Packet Radio, APRS, etc. im HAMNET anbindet.

– Ziel ist ein minimaler Aufwand bei maximalem Funktionsumfang und minimaler Stromaufnahme.

– Die ersten Versuche laufen derzeit bei DH2IW Wolfgang, OE2WAO Mike und OE5DXL Chris, wobei hier eine ausgemusterte Industrie PC Variante zum Einsatz kommt, welche mit 500MHz CPU Leistung und bis 256MB Ram eine bis auf <5Watt minimierte Leistungsaufnahme aufweist (vorhandene Restboards bei <http://www.oe2wao.info> OE2WAO] anfragen).

Zeile 3:

[[Kategorie:APRS]]

[[Kategorie:Packet-Radio und I-Gate]]

– [[Datei:Englisch.ipq]] For english version on this project [[TCE Tinycore Linux Project englisch | >>click here<<]]

– ==Einleitung==

- **Das Betriebssystem findet dabei auf einer CF Speicherkarte Platz.**
- + **[[Bild:PPC.jpg|thumb|500MHz LowPower Industrie PC]]**
- + **Hierbei handelt es sich um eine Amateurfunk Toolchain, welche bpsw. unter Einsatz von <http://www.tinycorelinux.com> TCE - Tinycore Linux auf Embedded System wie Industrie PC, ALIX u.d.g. Services wie**
- +
- + ***[[[:Kategorie:Packet-Radio und I-Gate | Packet Radio]] - "(Multibaud bspw. 1k2 2k4 4k8 9k6..)"**
- + ***[[[:Kategorie:APRS | APRS]] - UDPGATE "(IGATE, ebenfalls Multibaud bspw. 1k2 und 9k6)"**
- + ***LoRa APRS (NEU!) inkl. Mic-E**
- + ***[[SAMNET | SAMNET]]**
- + ***Blitzortung**
- + ***Radiosonden RX (Wetterballon)**
- + ***kleine Webserver**
- + ***Wetterstation mit unterschiedlichen Sensoren**
- + ***SVX-Link (Echolink)**
- + ***[[[:Kategorie:WINLINK | WINLINK Global Radio E-Mail (RMS Packet)]]**
- + ***Schalt- und Meßzentrale**
- +
- + **u.v.m. unter anderem im HAMNET anbindet.
**
- + **Ziel ist ein minimaler Aufwand und minimale Stromaufnahme, bei maximalem Funktionsumfang.**
- +
- + **==[[TCE Hardware | Hardware]]==**
- + **[[TCE Hardware]] -> Informationen zur benötigten Hardware**

- +
- +

==[[TCE Software | Software]]==
- +

DL1NUX hat dankenswerter Weise in Wiki für dieses Projekt erstellt:
- +
- +

[<http://dxlwiki.dl1nux.de/>
<http://dxlwiki.dl1nux.de/>]
- +
- +

===[[TCE Software | Einstellungen & Bedienung]]===
- +

Informationen zur Installation, Konfiguration und zu den einzelnen Modulen
- +

===[[TCE Software Installation | Installation & Download]]===
- +

Dieses Kapitel erklärt die Installation vom TCE Image unter dem jeweilig verwendeten Betriebssystem
- +
- +

==Einsatz==
- +
- +

[[Bild:Db0was-aprs-k.jpg|thumb|DB0WGS APRS & PR Digi]]
- +

Eingesetzt wird das System in verschiedenen Konfigurationen und Varianten bereits bspw. bei OE1XAR, OE1XUR, OE2XAP, OE2XGR, OE2XWR, OE2XZR, OE3XAR, OE3XER, OE5DXL, OE5FHM, OE5HPM, OE5XAR, OE5XBR, OE5XDO, OE5XGR, OE5XUL, OE7XGR sowie bei DB0FFL, DB0KLI, DB0WGS, DC9RD, DH2IW, DL3RCG, DL8RDL, DK5RV und IQ3AZ.
- +
- +

Weitere Tests laufen unter anderem in weiteren Teilen von OE, sowie in IK, DL und PA.

+

+ ==Hilfe==

+

+

Wer Hilfe bei der Konfiguration der Softwarekomponenten benötigt, kann Fragen direkt im Packet Radio Convers auf Kanal 501, oder per PR Mail an OE5DXL stellen.

Aktuelle Version vom 8. Januar 2023, 14:52 Uhr



For english version on this project >>[click here](#)<<

Inhaltsverzeichnis

1	Einleitung	39
2	Hardware	39
3	Software	39
3.1	Einstellungen & Bedienung	39
3.2	Installation & Download	39
4	Einsatz	39
5	Hilfe	40

Einleitung

Hierbei handelt es sich um eine Amateurfunk Toolchain, welche bspw. unter Einsatz von [TCE - Tyncore Linux](#) auf Embedded System wie Industrie PC, ALIX u.d.g. Services wie

- [Packet Radio](#) - (Multibaud bspw. 1k2 2k4 4k8 9k6..)
- [APRS](#) - UDPGATE (IGATE, ebenfalls Multibaud bspw. 1k2 und 9k6)
- LoRa APRS (NEU!) inkl. Mic-E
- [SAMNET](#)
- Blitzortung
- Radiosonden RX (Wetterballon)
- kleine Webserver
- Wetterstation mit unterschiedlichen Sensoren
- SVX-Link (Echolink)
- [WINLINK Global Radio E-Mail \(RMS Packet\)](#)
- Schalt- und Meßzentrale

u.v.m. unter anderem im HAMNET anbindet.

Ziel ist ein minimaler Aufwand und minimale Stromaufnahme, bei maximalem Funktionsumfang.



500MHz LowPower Industrie PC

Hardware

[TCE Hardware](#) -> Informationen zur benötigten Hardware

Software

DL1NIX hat dankenswerter Weise in Wiki für dieses Projekt erstellt:

<http://dxlwiki.dl1nux.de>

Einstellungen & Bedienung

Informationen zur Installation, Konfiguration und zu den einzelnen Modulen

Installation & Download

Dieses Kapitel erklärt die Installation vom TCE Image unter dem jeweilig verwendeten Betriebssystem

Einsatz

Eingesetzt wird das System in verschiedenen Konfigurationen und Varianten bereits bspw. bei OE1XAR, OE1XUR, OE2XAP, OE2XGR, OE2XWR, OE2XZR, OE3XAR, OE3XER, OE5DXL, OE5FHM, OE5HPM, OE5XAR, OE5XBR, OE5XDO, OE5XGR, OE5XUL, OE7XGR sowie bei DB0FFL, DB0KLI, DB0WGS, DC9RD, DH2IW, DL3RCG, DL8RDL, DK5RV und IQ3AZ.

Weitere Tests laufen unter anderem in weiteren Teilen von OE, sowie in IK, DL und PA.



DB0WGS APRS & PR Digi

Hilfe

Wer Hilfe bei der Konfiguration der Softwarekomponenten benötigt, kann Fragen direkt im Packet Radio Convers auf Kanal 501, oder per PR Mail an OE5DXL stellen.

TCE Tinycore Linux Projekt: Unterschied zwischen den Versionen

[Versionsgeschichte interaktiv durchsuchen](#)

[Visuell Wikitext](#)

Version vom 27. September 2011, 13:36

Uhr (Quelltext anzeigen)

[OE2WAO](#) ([Diskussion](#) | [Beiträge](#))

[← Zum vorherigen Versionsunterschied](#)

Aktuelle Version vom 8. Januar 2023, 14:

52 Uhr (Quelltext anzeigen)

[OE2WAO](#) ([Diskussion](#) | [Beiträge](#))

Markierung: [Visuelle Bearbeitung](#)

(104 dazwischenliegende Versionen von 4 Benutzern werden nicht angezeigt)

Zeile 3:

[[Kategorie:APRS]]

[[Kategorie:Packet-Radio und I-Gate]]

– **[[Bild:PPC.ipq|thumb|LowPower Industrie PC]]**

– **Hier entsteht ein Amateurfunk Software Projekt, welches unter Einsatz von [http://www.tinycorelinux.com TCE - Tinycore Linux] auf Embedded System wie Industrie PC, ALIX u.d.q. Services wie Packet Radio, APRS, etc. im HAMNET anbindet.
**

– **Ziel ist ein minimaler Aufwand bei maximalem Funktionsumfang und minimaler Stromaufnahme.**

– **Die ersten Versuche laufen derzeit bei DH2IW Wolfgang, OE2WAO Mike und OE5DXL Chris, wobei hier eine ausgemusterte Industrie PC Variante zum Einsatz kommt, welche mit 500MHz CPU Leistung und bis 256MB Ram eine bis auf <5Watt minimierte Leistungsaufnahme aufweist (vorhandene Restboards bei [http://www.oe2wao.info OE2WAO] anfragen).
**

Zeile 3:

[[Kategorie:APRS]]

[[Kategorie:Packet-Radio und I-Gate]]

[[Datei:Englisch.ipq]] For english version on this project [[TCE Tinycore Linux Project englisch | >>click here<<]]

==Einleitung==

- **Das Betriebssystem findet dabei auf einer CF Speicherkarte Platz.**
- + **[[Bild:PPC.jpg|thumb|500MHz LowPower Industrie PC]]**
- + **Hierbei handelt es sich um eine Amateurfunk Toolchain, welche bpsw. unter Einsatz von <http://www.tinycorelinux.com> TCE - Tinycore Linux auf Embedded System wie Industrie PC, ALIX u.d.g. Services wie**
- +
- + ***[[[:Kategorie:Packet-Radio und I-Gate | Packet Radio]] - "(Multibaud bspw. 1k2 2k4 4k8 9k6..)"**
- + ***[[[:Kategorie:APRS | APRS]] - UDPGATE "(IGATE, ebenfalls Multibaud bspw. 1k2 und 9k6)"**
- + ***LoRa APRS (NEU!) inkl. Mic-E**
- + ***[[SAMNET | SAMNET]]**
- + ***Blitzortung**
- + ***Radiosonden RX (Wetterballon)**
- + ***kleine Webserver**
- + ***Wetterstation mit unterschiedlichen Sensoren**
- + ***SVX-Link (Echolink)**
- + ***[[[:Kategorie:WINLINK | WINLINK Global Radio E-Mail (RMS Packet)]]**
- + ***Schalt- und Meßzentrale**
- +
- + **u.v.m. unter anderem im HAMNET anbindet.
**
- + **Ziel ist ein minimaler Aufwand und minimale Stromaufnahme, bei maximalem Funktionsumfang.**
- +
- + **==[[TCE Hardware | Hardware]]==**
- + **[[TCE Hardware]] -> Informationen zur benötigten Hardware**

- +
- + **==[[TCE Software | Software]]==**
- + **DL1NUX hat dankenswerter Weise in Wiki für dieses Projekt erstellt:**
- +
- + **[<http://dxlwiki.dl1nux.de/>
<http://dxlwiki.dl1nux.de/>]**
- +
- + **===[[TCE Software | Einstellungen & Bedienung]]===**
- + **Informationen zur Installation, Konfiguration und zu den einzelnen Modulen**
- + **===[[TCE Software Installation | Installation & Download]]===**
- + **Dieses Kapitel erklärt die Installation vom TCE Image unter dem jeweilig verwendeten Betriebssystem**
- +
- + **==Einsatz==**
- +
- + **[[Bild:Db0was-aprs-k.jpg|thumb|DB0WGS APRS & PR Digi]]**
- + **Eingesetzt wird das System in verschiedenen Konfigurationen und Varianten bereits bspw. bei OE1XAR, OE1XUR, OE2XAP, OE2XGR, OE2XWR, OE2XZR, OE3XAR, OE3XER, OE5DXL, OE5FHM, OE5HPM, OE5XAR, OE5XBR, OE5XDO, OE5XGR, OE5XUL, OE7XGR sowie bei DB0FFL, DB0KLI, DB0WGS, DC9RD, DH2IW, DL3RCG, DL8RDL, DK5RV und IQ3AZ.**
- +
- + **Weitere Tests laufen unter anderem in weiteren Teilen von OE, sowie in IK, DL und PA.**

+

+ ==Hilfe==

+

+

Wer Hilfe bei der Konfiguration der Softwarekomponenten benötigt, kann Fragen direkt im Packet Radio Convers auf Kanal 501, oder per PR Mail an OE5DXL stellen.

Aktuelle Version vom 8. Januar 2023, 14:52 Uhr



For english version on this project >>[click here](#)<<

Inhaltsverzeichnis

1	Einleitung	45
2	Hardware	45
3	Software	45
3.1	Einstellungen & Bedienung	45
3.2	Installation & Download	45
4	Einsatz	45
5	Hilfe	46

Einleitung

Hierbei handelt es sich um eine Amateurfunk Toolchain, welche bspw. unter Einsatz von [TCE - Tyncore Linux](#) auf Embedded System wie Industrie PC, ALIX u.d.g. Services wie

- [Packet Radio](#) - (Multibaud bspw. 1k2 2k4 4k8 9k6..)
- [APRS](#) - UDPGATE (IGATE, ebenfalls Multibaud bspw. 1k2 und 9k6)
- LoRa APRS (NEU!) inkl. Mic-E
- [SAMNET](#)
- Blitzortung
- Radiosonden RX (Wetterballon)
- kleine Webserver
- Wetterstation mit unterschiedlichen Sensoren
- SVX-Link (Echolink)
- [WINLINK Global Radio E-Mail \(RMS Packet\)](#)
- Schalt- und Meßzentrale

u.v.m. unter anderem im HAMNET anbindet.

Ziel ist ein minimaler Aufwand und minimale Stromaufnahme, bei maximalem Funktionsumfang.



500MHz LowPower Industrie PC

Hardware

[TCE Hardware](#) -> Informationen zur benötigten Hardware

Software

DL1NUX hat dankenswerter Weise in Wiki für dieses Projekt erstellt:

<http://dxlwiki.dl1nux.de>

Einstellungen & Bedienung

Informationen zur Installation, Konfiguration und zu den einzelnen Modulen

Installation & Download

Dieses Kapitel erklärt die Installation vom TCE Image unter dem jeweilig verwendeten Betriebssystem

Einsatz

Eingesetzt wird das System in verschiedenen Konfigurationen und Varianten bereits bspw. bei OE1XAR, OE1XUR, OE2XAP, OE2XGR, OE2XWR, OE2XZR, OE3XAR, OE3XER, OE5DXL, OE5FHM, OE5HPM, OE5XAR, OE5XBR, OE5XDO, OE5XGR, OE5XUL, OE7XGR sowie bei DB0FFL, DB0KLI, DB0WGS, DC9RD, DH2IW, DL3RCG, DL8RDL, DK5RV und IQ3AZ.

Weitere Tests laufen unter anderem in weiteren Teilen von OE, sowie in IK, DL und PA.



DB0WGS APRS & PR Digi

Hilfe

Wer Hilfe bei der Konfiguration der Softwarekomponenten benötigt, kann Fragen direkt im Packet Radio Convers auf Kanal 501, oder per PR Mail an OE5DXL stellen.

TCE Tinycore Linux Projekt: Unterschied zwischen den Versionen

[Versionsgeschichte interaktiv durchsuchen](#)

[Visuell Wikitext](#)

Version vom 27. September 2011, 13:36

Uhr (Quelltext anzeigen)

[OE2WAO](#) ([Diskussion](#) | [Beiträge](#))

[← Zum vorherigen Versionsunterschied](#)

Aktuelle Version vom 8. Januar 2023, 14:

52 Uhr (Quelltext anzeigen)

[OE2WAO](#) ([Diskussion](#) | [Beiträge](#))

Markierung: [Visuelle Bearbeitung](#)

(104 dazwischenliegende Versionen von 4 Benutzern werden nicht angezeigt)

Zeile 3:

[[Kategorie:APRS]]

[[Kategorie:Packet-Radio und I-Gate]]

– **[[Bild:PPC.ipq|thumb|LowPower Industrie PC]]**

– **Hier entsteht ein Amateurfunk Software Projekt, welches unter Einsatz von [http://www.tinycorelinux.com TCE - Tinycore Linux] auf Embedded System wie Industrie PC, ALIX u.d.q. Services wie Packet Radio, APRS, etc. im HAMNET anbindet.
**

– **Ziel ist ein minimaler Aufwand bei maximalem Funktionsumfang und minimaler Stromaufnahme.**

– **Die ersten Versuche laufen derzeit bei DH2IW Wolfgang, OE2WAO Mike und OE5DXL Chris, wobei hier eine ausgemusterte Industrie PC Variante zum Einsatz kommt, welche mit 500MHz CPU Leistung und bis 256MB Ram eine bis auf <5Watt minimierte Leistungsaufnahme aufweist (vorhandene Restboards bei [http://www.oe2wao.info OE2WAO] anfragen).
**

Zeile 3:

[[Kategorie:APRS]]

[[Kategorie:Packet-Radio und I-Gate]]

[[Datei:Englisch.ipq]] For english version on this project [[TCE Tinycore Linux Project englisch | >>click here<<]]

==Einleitung==

-	Das Betriebssystem findet dabei auf einer CF Speicherkarte Platz.	+	[[Bild:PPC.jpg thumb 500MHz LowPower Industrie PC]]
		+	Hierbei handelt es sich um eine Amateurfunk Toolchain, welche bpsw. unter Einsatz von http://www.tinycorelinux.com TCE - Tinycore Linux auf Embedded System wie Industrie PC, ALIX u.d.g. Services wie
		+	
		+	*[[[:Kategorie:Packet-Radio und I-Gate Packet Radio]] - "(Multibaud bspw. 1k2 2k4 4k8 9k6..)"
		+	*[[[:Kategorie:APRS APRS]] - UDPGATE "(IGATE, ebenfalls Multibaud bspw. 1k2 und 9k6)"
		+	*LoRa APRS (NEU!) inkl. Mic-E
		+	*[[SAMNET SAMNET]]
		+	*Blitzortung
		+	*Radiosonden RX (Wetterballon)
		+	*kleine Webserver
		+	*Wetterstation mit unterschiedlichen Sensoren
		+	*SVX-Link (Echolink)
		+	*[[[:Kategorie:WINLINK WINLINK Global Radio E-Mail (RMS Packet)]]
		+	*Schalt- und Meßzentrale
		+	
		+	u.v.m. unter anderem im HAMNET anbindet.

		+	Ziel ist ein minimaler Aufwand und minimale Stromaufnahme, bei maximalem Funktionsumfang.
		+	
		+	==[[TCE Hardware Hardware]]==
		+	[[TCE Hardware]] -> Informationen zur benötigten Hardware

- +
- +

==[[TCE Software | Software]]==
- +

DL1NUX hat dankenswerter Weise in Wiki für dieses Projekt erstellt:
- +
- +

[<http://dxlwiki.dl1nux.de/>
<http://dxlwiki.dl1nux.de/>]
- +
- +

===[[TCE Software | Einstellungen & Bedienung]]===
- +

Informationen zur Installation, Konfiguration und zu den einzelnen Modulen
- +

===[[TCE Software Installation | Installation & Download]]===
- +

Dieses Kapitel erklärt die Installation vom TCE Image unter dem jeweilig verwendeten Betriebssystem
- +
- +

==Einsatz==
- +
- +

[[Bild:Db0was-aprs-k.jpg|thumb|DB0WGS APRS & PR Digi]]
- +

Eingesetzt wird das System in verschiedenen Konfigurationen und Varianten bereits bspw. bei OE1XAR, OE1XUR, OE2XAP, OE2XGR, OE2XWR, OE2XZR, OE3XAR, OE3XER, OE5DXL, OE5FHM, OE5HPM, OE5XAR, OE5XBR, OE5XDO, OE5XGR, OE5XUL, OE7XGR sowie bei DB0FFL, DB0KLI, DB0WGS, DC9RD, DH2IW, DL3RCG, DL8RDL, DK5RV und IQ3AZ.
- +
- +

Weitere Tests laufen unter anderem in weiteren Teilen von OE, sowie in IK, DL und PA.

+

+ ==Hilfe==

+

+

Wer Hilfe bei der Konfiguration der Softwarekomponenten benötigt, kann Fragen direkt im Packet Radio Convers auf Kanal 501, oder per PR Mail an OE5DXL stellen.

Aktuelle Version vom 8. Januar 2023, 14:52 Uhr



For english version on this project >>[click here](#)<<

Inhaltsverzeichnis

1	Einleitung	51
2	Hardware	51
3	Software	51
3.1	Einstellungen & Bedienung	51
3.2	Installation & Download	51
4	Einsatz	51
5	Hilfe	52

Einleitung

Hierbei handelt es sich um eine Amateurfunk Toolchain, welche bspw. unter Einsatz von [TCE - Tyncore Linux](#) auf Embedded System wie Industrie PC, ALIX u.d.g. Services wie

- [Packet Radio](#) - (Multibaud bspw. 1k2 2k4 4k8 9k6..)
- [APRS](#) - UDPGATE (IGATE, ebenfalls Multibaud bspw. 1k2 und 9k6)
- LoRa APRS (NEU!) inkl. Mic-E
- [SAMNET](#)
- Blitzortung
- Radiosonden RX (Wetterballon)
- kleine Webserver
- Wetterstation mit unterschiedlichen Sensoren
- SVX-Link (Echolink)
- [WINLINK Global Radio E-Mail \(RMS Packet\)](#)
- Schalt- und Meßzentrale

u.v.m. unter anderem im HAMNET anbindet.

Ziel ist ein minimaler Aufwand und minimale Stromaufnahme, bei maximalem Funktionsumfang.



500MHz LowPower Industrie PC

Hardware

[TCE Hardware](#) -> Informationen zur benötigten Hardware

Software

DL1INUX hat dankenswerter Weise in Wiki für dieses Projekt erstellt:

<http://dxlwiki.dl1nux.de>

Einstellungen & Bedienung

Informationen zur Installation, Konfiguration und zu den einzelnen Modulen

Installation & Download

Dieses Kapitel erklärt die Installation vom TCE Image unter dem jeweilig verwendeten Betriebssystem

Einsatz

Eingesetzt wird das System in verschiedenen Konfigurationen und Varianten bereits bspw. bei OE1XAR, OE1XUR, OE2XAP, OE2XGR, OE2XWR, OE2XZR, OE3XAR, OE3XER, OE5DXL, OE5FHM, OE5HPM, OE5XAR, OE5XBR, OE5XDO, OE5XGR, OE5XUL, OE7XGR sowie bei DB0FFL, DB0KLI, DB0WGS, DC9RD, DH2IW, DL3RCG, DL8RDL, DK5RV und IQ3AZ.

Weitere Tests laufen unter anderem in weiteren Teilen von OE, sowie in IK, DL und PA.



DB0WGS APRS & PR Digi

Hilfe

Wer Hilfe bei der Konfiguration der Softwarekomponenten benötigt, kann Fragen direkt im Packet Radio Convers auf Kanal 501, oder per PR Mail an OE5DXL stellen.

TCE Tinycore Linux Projekt: Unterschied zwischen den Versionen

[Versionsgeschichte interaktiv durchsuchen](#)

[Visuell Wikitext](#)

Version vom 27. September 2011, 13:36

Uhr (Quelltext anzeigen)

[OE2WAO](#) ([Diskussion](#) | [Beiträge](#))

[← Zum vorherigen Versionsunterschied](#)

Aktuelle Version vom 8. Januar 2023, 14:

52 Uhr (Quelltext anzeigen)

[OE2WAO](#) ([Diskussion](#) | [Beiträge](#))

Markierung: [Visuelle Bearbeitung](#)

(104 dazwischenliegende Versionen von 4 Benutzern werden nicht angezeigt)

Zeile 3:

[[Kategorie:APRS]]

[[Kategorie:Packet-Radio und I-Gate]]

– [[Bild:PPC.ipq|thumb|LowPower Industrie PC]]

– Hier entsteht ein Amateurfunk Software Projekt, welches unter Einsatz von <http://www.tinycorelinux.com> TCE - Tinycore Linux] auf Embedded System wie Industrie PC, ALIX u.d.q. Services wie Packet Radio, APRS, etc. im HAMNET anbindet.

– Ziel ist ein minimaler Aufwand bei maximalem Funktionsumfang und minimaler Stromaufnahme.

– Die ersten Versuche laufen derzeit bei DH2IW Wolfgang, OE2WAO Mike und OE5DXL Chris, wobei hier eine ausgemusterte Industrie PC Variante zum Einsatz kommt, welche mit 500MHz CPU Leistung und bis 256MB Ram eine bis auf <5Watt minimierte Leistungsaufnahme aufweist (vorhandene Restboards bei <http://www.oe2wao.info> OE2WAO] anfragen).

Zeile 3:

[[Kategorie:APRS]]

[[Kategorie:Packet-Radio und I-Gate]]

– [[Datei:Englisch.ipq]] For english version on this project [[TCE Tinycore Linux Project englisch | >>click here<<]]

– ==Einleitung==

-	Das Betriebssystem findet dabei auf einer CF Speicherkarte Platz.	+	[[Bild:PPC.jpg thumb 500MHz LowPower Industrie PC]]
		+	Hierbei handelt es sich um eine Amateurfunk Toolchain, welche bpsw. unter Einsatz von http://www.tinycorelinux.com TCE - Tinycore Linux auf Embedded System wie Industrie PC, ALIX u.d.g. Services wie
		+	
		+	*[[[:Kategorie:Packet-Radio und I-Gate Packet Radio]] - "(Multibaud bspw. 1k2 2k4 4k8 9k6..)"
		+	*[[[:Kategorie:APRS APRS]] - UDPGATE "(IGATE, ebenfalls Multibaud bspw. 1k2 und 9k6)"
		+	*LoRa APRS (NEU!) inkl. Mic-E
		+	*[[SAMNET SAMNET]]
		+	*Blitzortung
		+	*Radiosonden RX (Wetterballon)
		+	*kleine Webserver
		+	*Wetterstation mit unterschiedlichen Sensoren
		+	*SVX-Link (Echolink)
		+	*[[[:Kategorie:WINLINK WINLINK Global Radio E-Mail (RMS Packet)]]
		+	*Schalt- und Meßzentrale
		+	
		+	u.v.m. unter anderem im HAMNET anbindet.

		+	Ziel ist ein minimaler Aufwand und minimale Stromaufnahme, bei maximalem Funktionsumfang.
		+	
		+	==[[TCE Hardware Hardware]]==
		+	[[TCE Hardware]] -> Informationen zur benötigten Hardware

- +
- +

==[[TCE Software | Software]]==
- +

DL1NUX hat dankenswerter Weise in Wiki für dieses Projekt erstellt:
- +
- +

[<http://dxlwiki.dl1nux.de/>
<http://dxlwiki.dl1nux.de/>]
- +
- +

===[[TCE Software | Einstellungen & Bedienung]]===
- +

Informationen zur Installation, Konfiguration und zu den einzelnen Modulen
- +

===[[TCE Software Installation | Installation & Download]]===
- +

Dieses Kapitel erklärt die Installation vom TCE Image unter dem jeweilig verwendeten Betriebssystem
- +
- +

==Einsatz==
- +
- +

[[Bild:Db0was-aprs-k.jpg|thumb|DB0WGS APRS & PR Digi]]
- +

Eingesetzt wird das System in verschiedenen Konfigurationen und Varianten bereits bspw. bei OE1XAR, OE1XUR, OE2XAP, OE2XGR, OE2XWR, OE2XZR, OE3XAR, OE3XER, OE5DXL, OE5FHM, OE5HPM, OE5XAR, OE5XBR, OE5XDO, OE5XGR, OE5XUL, OE7XGR sowie bei DB0FFL, DB0KLI, DB0WGS, DC9RD, DH2IW, DL3RCG, DL8RDL, DK5RV und IQ3AZ.
- +
- +

Weitere Tests laufen unter anderem in weiteren Teilen von OE, sowie in IK, DL und PA.

+

+


==Hilfe==

+

+

Wer Hilfe bei der Konfiguration der Softwarekomponenten benötigt, kann Fragen direkt im Packet Radio Convers auf Kanal 501, oder per PR Mail an OE5DXL stellen.

Aktuelle Version vom 8. Januar 2023, 14:52 Uhr

 For english version on this project >>[click here](#)<<

Inhaltsverzeichnis

1	Einleitung	57
2	Hardware	57
3	Software	57
3.1	Einstellungen & Bedienung	57
3.2	Installation & Download	57
4	Einsatz	57
5	Hilfe	58

Einleitung

Hierbei handelt es sich um eine Amateurfunk Toolchain, welche bspw. unter Einsatz von [TCE - Tyncore Linux](#) auf Embedded System wie Industrie PC, ALIX u.d.g. Services wie

- [Packet Radio](#) - (Multibaud bspw. 1k2 2k4 4k8 9k6..)
- [APRS](#) - UDPGATE (IGATE, ebenfalls Multibaud bspw. 1k2 und 9k6)
- LoRa APRS (NEU!) inkl. Mic-E
- [SAMNET](#)
- Blitzortung
- Radiosonden RX (Wetterballon)
- kleine Webserver
- Wetterstation mit unterschiedlichen Sensoren
- SVX-Link (Echolink)
- [WINLINK Global Radio E-Mail \(RMS Packet\)](#)
- Schalt- und Meßzentrale

u.v.m. unter anderem im HAMNET anbindet.

Ziel ist ein minimaler Aufwand und minimale Stromaufnahme, bei maximalem Funktionsumfang.



500MHz LowPower Industrie PC

Hardware

[TCE Hardware](#) -> Informationen zur benötigten Hardware

Software

DL1NUX hat dankenswerter Weise in Wiki für dieses Projekt erstellt:

<http://dxlwiki.dl1nux.de>

Einstellungen & Bedienung

Informationen zur Installation, Konfiguration und zu den einzelnen Modulen

Installation & Download

Dieses Kapitel erklärt die Installation vom TCE Image unter dem jeweilig verwendeten Betriebssystem

Einsatz

Eingesetzt wird das System in verschiedenen Konfigurationen und Varianten bereits bspw. bei OE1XAR, OE1XUR, OE2XAP, OE2XGR, OE2XWR, OE2XZR, OE3XAR, OE3XER, OE5DXL, OE5FHM, OE5HPM, OE5XAR, OE5XBR, OE5XDO, OE5XGR, OE5XUL, OE7XGR sowie bei DB0FFL, DB0KLI, DB0WGS, DC9RD, DH2IW, DL3RCG, DL8RDL, DK5RV und IQ3AZ.

Weitere Tests laufen unter anderem in weiteren Teilen von OE, sowie in IK, DL und PA.



DB0WGS APRS & PR Digi

Hilfe

Wer Hilfe bei der Konfiguration der Softwarekomponenten benötigt, kann Fragen direkt im Packet Radio Convers auf Kanal 501, oder per PR Mail an OE5DXL stellen.

TCE Tinycore Linux Projekt: Unterschied zwischen den Versionen

[Versionsgeschichte interaktiv durchsuchen](#)

[Visuell Wikitext](#)

Version vom 27. September 2011, 13:36

Uhr (Quelltext anzeigen)

[OE2WAO](#) ([Diskussion](#) | [Beiträge](#))

[← Zum vorherigen Versionsunterschied](#)

Aktuelle Version vom 8. Januar 2023, 14:

52 Uhr (Quelltext anzeigen)

[OE2WAO](#) ([Diskussion](#) | [Beiträge](#))

Markierung: [Visuelle Bearbeitung](#)

(104 dazwischenliegende Versionen von 4 Benutzern werden nicht angezeigt)

Zeile 3:

[[Kategorie:APRS]]

[[Kategorie:Packet-Radio und I-Gate]]

– **[[Bild:PPC.ipq|thumb|LowPower Industrie PC]]**

– **Hier entsteht ein Amateurfunk Software Projekt, welches unter Einsatz von [http://www.tinycorelinux.com TCE - Tinycore Linux] auf Embedded System wie Industrie PC, ALIX u.d.q. Services wie Packet Radio, APRS, etc. im HAMNET anbindet.
**

– **Ziel ist ein minimaler Aufwand bei maximalem Funktionsumfang und minimaler Stromaufnahme.**

– **Die ersten Versuche laufen derzeit bei DH2IW Wolfgang, OE2WAO Mike und OE5DXL Chris, wobei hier eine ausgemusterte Industrie PC Variante zum Einsatz kommt, welche mit 500MHz CPU Leistung und bis 256MB Ram eine bis auf <5Watt minimierte Leistungsaufnahme aufweist (vorhandene Restboards bei [http://www.oe2wao.info OE2WAO] anfragen).
**

Zeile 3:

[[Kategorie:APRS]]

[[Kategorie:Packet-Radio und I-Gate]]

[[Datei:Englisch.ipq]] For english version on this project [[TCE Tinycore Linux Project englisch | >>click here<<]]

==Einleitung==

- Das Betriebssystem findet dabei auf einer CF Speicherkarte Platz.	+ [[Bild:PPC.jpg thumb 500MHz LowPower Industrie PC]]
	+ Hierbei handelt es sich um eine Amateurfunk Toolchain, welche bpsw. unter Einsatz von http://www.tinycorelinux.com TCE - Tinycore Linux auf Embedded System wie Industrie PC, ALIX u.d.g. Services wie
	+
	+ *[[[:Kategorie:Packet-Radio und I-Gate Packet Radio]] - "(Multibaud bspw. 1k2 2k4 4k8 9k6..)"
	+ *[[[:Kategorie:APRS APRS]] - UDPGATE "(IGATE, ebenfalls Multibaud bspw. 1k2 und 9k6)"
	+ *LoRa APRS (NEU!) inkl. Mic-E
	+ *[[SAMNET SAMNET]]
	+ *Blitzortung
	+ *Radiosonden RX (Wetterballon)
	+ *kleine Webserver
	+ *Wetterstation mit unterschiedlichen Sensoren
	+ *SVX-Link (Echolink)
	+ *[[[:Kategorie:WINLINK WINLINK Global Radio E-Mail (RMS Packet)]]
	+ *Schalt- und Meßzentrale
	+
	+ u.v.m. unter anderem im HAMNET anbindet.

	+ Ziel ist ein minimaler Aufwand und minimale Stromaufnahme, bei maximalem Funktionsumfang.
	+
	+ ==[[TCE Hardware Hardware]]==
	+ [[TCE Hardware]] -> Informationen zur benötigten Hardware

- +
- +

==[[TCE Software | Software]]==
- +

DL1NUX hat dankenswerter Weise in Wiki für dieses Projekt erstellt:
- +
- +

[\http://dxlwiki.dl1nux.de/
[http://dxlwiki.dl1nux.de\]](http://dxlwiki.dl1nux.de/)
- +
- +

===[[TCE Software | Einstellungen & Bedienung]]===
- +

Informationen zur Installation, Konfiguration und zu den einzelnen Modulen
- +

===[[TCE Software Installation | Installation & Download]]===
- +

Dieses Kapitel erklärt die Installation vom TCE Image unter dem jeweilig verwendeten Betriebssystem
- +
- +

==Einsatz==
- +
- +

[[Bild:Db0was-aprs-k.jpg|thumb|DB0WGS APRS & PR Digi]]
- +

Eingesetzt wird das System in verschiedenen Konfigurationen und Varianten bereits bspw. bei OE1XAR, OE1XUR, OE2XAP, OE2XGR, OE2XWR, OE2XZR, OE3XAR, OE3XER, OE5DXL, OE5FHM, OE5HPM, OE5XAR, OE5XBR, OE5XDO, OE5XGR, OE5XUL, OE7XGR sowie bei DB0FFL, DB0KLI, DB0WGS, DC9RD, DH2IW, DL3RCG, DL8RDL, DK5RV und IQ3AZ.
- +
- +

Weitere Tests laufen unter anderem in weiteren Teilen von OE, sowie in IK, DL und PA.

+

+ ==Hilfe==

+

+

Wer Hilfe bei der Konfiguration der Softwarekomponenten benötigt, kann Fragen direkt im Packet Radio Convers auf Kanal 501, oder per PR Mail an OE5DXL stellen.

Aktuelle Version vom 8. Januar 2023, 14:52 Uhr



For english version on this project >>[click here](#)<<

Inhaltsverzeichnis

1	Einleitung	63
2	Hardware	63
3	Software	63
3.1	Einstellungen & Bedienung	63
3.2	Installation & Download	63
4	Einsatz	63
5	Hilfe	64

Einleitung

Hierbei handelt es sich um eine Amateurfunk Toolchain, welche bspw. unter Einsatz von [TCE - Tyncore Linux](#) auf Embedded System wie Industrie PC, ALIX u.d.g. Services wie

- [Packet Radio](#) - (Multibaud bspw. 1k2 2k4 4k8 9k6..)
- [APRS](#) - UDPGATE (IGATE, ebenfalls Multibaud bspw. 1k2 und 9k6)
- LoRa APRS (NEU!) inkl. Mic-E
- [SAMNET](#)
- Blitzortung
- Radiosonden RX (Wetterballon)
- kleine Webserver
- Wetterstation mit unterschiedlichen Sensoren
- SVX-Link (Echolink)
- [WINLINK Global Radio E-Mail \(RMS Packet\)](#)
- Schalt- und Meßzentrale

u.v.m. unter anderem im HAMNET anbindet.

Ziel ist ein minimaler Aufwand und minimale Stromaufnahme, bei maximalem Funktionsumfang.



500MHz LowPower Industrie PC

Hardware

[TCE Hardware](#) -> Informationen zur benötigten Hardware

Software

DL1NUX hat dankenswerter Weise in Wiki für dieses Projekt erstellt:

<http://dxlwiki.dl1nux.de>

Einstellungen & Bedienung

Informationen zur Installation, Konfiguration und zu den einzelnen Modulen

Installation & Download

Dieses Kapitel erklärt die Installation vom TCE Image unter dem jeweilig verwendeten Betriebssystem

Einsatz

Eingesetzt wird das System in verschiedenen Konfigurationen und Varianten bereits bspw. bei OE1XAR, OE1XUR, OE2XAP, OE2XGR, OE2XWR, OE2XZR, OE3XAR, OE3XER, OE5DXL, OE5FHM, OE5HPM, OE5XAR, OE5XBR, OE5XDO, OE5XGR, OE5XUL, OE7XGR sowie bei DB0FFL, DB0KLI, DB0WGS, DC9RD, DH2IW, DL3RCG, DL8RDL, DK5RV und IQ3AZ.

Weitere Tests laufen unter anderem in weiteren Teilen von OE, sowie in IK, DL und PA.



DB0WGS APRS & PR Digi

Hilfe

Wer Hilfe bei der Konfiguration der Softwarekomponenten benötigt, kann Fragen direkt im Packet Radio Convers auf Kanal 501, oder per PR Mail an OE5DXL stellen.

TCE Tinycore Linux Projekt: Unterschied zwischen den Versionen

[Versionsgeschichte interaktiv durchsuchen](#)

[Visuell Wikitext](#)

Version vom 27. September 2011, 13:36

Uhr (Quelltext anzeigen)

[OE2WAO](#) ([Diskussion](#) | [Beiträge](#))

[← Zum vorherigen Versionsunterschied](#)

Aktuelle Version vom 8. Januar 2023, 14:

52 Uhr (Quelltext anzeigen)

[OE2WAO](#) ([Diskussion](#) | [Beiträge](#))

Markierung: [Visuelle Bearbeitung](#)

(104 dazwischenliegende Versionen von 4 Benutzern werden nicht angezeigt)

Zeile 3:

[[Kategorie:APRS]]

[[Kategorie:Packet-Radio und I-Gate]]

– **[[Bild:PPC.ipq|thumb|LowPower Industrie PC]]**

– **Hier entsteht ein Amateurfunk Software Projekt, welches unter Einsatz von [http://www.tinycorelinux.com TCE - Tinycore Linux] auf Embedded System wie Industrie PC, ALIX u.d.q. Services wie Packet Radio, APRS, etc. im HAMNET anbindet.
**

– **Ziel ist ein minimaler Aufwand bei maximalem Funktionsumfang und minimaler Stromaufnahme.**

– **Die ersten Versuche laufen derzeit bei DH2IW Wolfgang, OE2WAO Mike und OE5DXL Chris, wobei hier eine ausgemusterte Industrie PC Variante zum Einsatz kommt, welche mit 500MHz CPU Leistung und bis 256MB Ram eine bis auf <5Watt minimierte Leistungsaufnahme aufweist (vorhandene Restboards bei [http://www.oe2wao.info OE2WAO] anfragen).
**

Zeile 3:

[[Kategorie:APRS]]

[[Kategorie:Packet-Radio und I-Gate]]

[[Datei:Englisch.ipq]] For english version on this project [[TCE Tinycore Linux Project englisch | >>click here<<]]

==Einleitung==

-	Das Betriebssystem findet dabei auf einer CF Speicherkarte Platz.	+	[[Bild:PPC.jpg thumb 500MHz LowPower Industrie PC]]
		+	Hierbei handelt es sich um eine Amateurfunk Toolchain, welche bpsw. unter Einsatz von http://www.tinycorelinux.com TCE - Tinycore Linux auf Embedded System wie Industrie PC, ALIX u.d.g. Services wie
		+	
		+	*[[[:Kategorie:Packet-Radio und I-Gate Packet Radio]] - "(Multibaud bspw. 1k2 2k4 4k8 9k6..)"
		+	*[[[:Kategorie:APRS APRS]] - UDPGATE "(IGATE, ebenfalls Multibaud bspw. 1k2 und 9k6)"
		+	*LoRa APRS (NEU!) inkl. Mic-E
		+	*[[SAMNET SAMNET]]
		+	*Blitzortung
		+	*Radiosonden RX (Wetterballon)
		+	*kleine Webserver
		+	*Wetterstation mit unterschiedlichen Sensoren
		+	*SVX-Link (Echolink)
		+	*[[[:Kategorie:WINLINK WINLINK Global Radio E-Mail (RMS Packet)]]
		+	*Schalt- und Meßzentrale
		+	
		+	u.v.m. unter anderem im HAMNET anbindet.

		+	Ziel ist ein minimaler Aufwand und minimale Stromaufnahme, bei maximalem Funktionsumfang.
		+	
		+	==[[TCE Hardware Hardware]]==
		+	[[TCE Hardware]] -> Informationen zur benötigten Hardware

- +
- +

==[[TCE Software | Software]]==
- +

DL1NUX hat dankenswerter Weise in Wiki für dieses Projekt erstellt:
- +
- +

[<http://dxlwiki.dl1nux.de/>
<http://dxlwiki.dl1nux.de/>]
- +
- +

===[[TCE Software | Einstellungen & Bedienung]]===
- +

Informationen zur Installation, Konfiguration und zu den einzelnen Modulen
- +

===[[TCE Software Installation | Installation & Download]]===
- +

Dieses Kapitel erklärt die Installation vom TCE Image unter dem jeweilig verwendeten Betriebssystem
- +
- +

==Einsatz==
- +
- +

[[Bild:Db0was-aprs-k.jpg|thumb|DB0WGS APRS & PR Digi]]
- +

Eingesetzt wird das System in verschiedenen Konfigurationen und Varianten bereits bspw. bei OE1XAR, OE1XUR, OE2XAP, OE2XGR, OE2XWR, OE2XZR, OE3XAR, OE3XER, OE5DXL, OE5FHM, OE5HPM, OE5XAR, OE5XBR, OE5XDO, OE5XGR, OE5XUL, OE7XGR sowie bei DB0FFL, DB0KLI, DB0WGS, DC9RD, DH2IW, DL3RCG, DL8RDL, DK5RV und IQ3AZ.
- +
- +

Weitere Tests laufen unter anderem in weiteren Teilen von OE, sowie in IK, DL und PA.

+

+ ==Hilfe==

+

+

Wer Hilfe bei der Konfiguration der Softwarekomponenten benötigt, kann Fragen direkt im Packet Radio Convers auf Kanal 501, oder per PR Mail an OE5DXL stellen.

Aktuelle Version vom 8. Januar 2023, 14:52 Uhr



For english version on this project >>[click here](#)<<

Inhaltsverzeichnis

1	Einleitung	69
2	Hardware	69
3	Software	69
3.1	Einstellungen & Bedienung	69
3.2	Installation & Download	69
4	Einsatz	69
5	Hilfe	70

Einleitung

Hierbei handelt es sich um eine Amateurfunk Toolchain, welche bspw. unter Einsatz von [TCE - Tyncore Linux](#) auf Embedded System wie Industrie PC, ALIX u.d.g. Services wie

- [Packet Radio](#) - (Multibaud bspw. 1k2 2k4 4k8 9k6..)
- [APRS](#) - UDPGATE (IGATE, ebenfalls Multibaud bspw. 1k2 und 9k6)
- LoRa APRS (NEU!) inkl. Mic-E
- [SAMNET](#)
- Blitzortung
- Radiosonden RX (Wetterballon)
- kleine Webserver
- Wetterstation mit unterschiedlichen Sensoren
- SVX-Link (Echolink)
- [WINLINK Global Radio E-Mail \(RMS Packet\)](#)
- Schalt- und Meßzentrale

u.v.m. unter anderem im HAMNET anbindet.

Ziel ist ein minimaler Aufwand und minimale Stromaufnahme, bei maximalem Funktionsumfang.



500MHz LowPower Industrie PC

Hardware

[TCE Hardware](#) -> Informationen zur benötigten Hardware

Software

DL1INUX hat dankenswerter Weise in Wiki für dieses Projekt erstellt:

<http://dxlwiki.dl1nux.de>

Einstellungen & Bedienung

Informationen zur Installation, Konfiguration und zu den einzelnen Modulen

Installation & Download

Dieses Kapitel erklärt die Installation vom TCE Image unter dem jeweilig verwendeten Betriebssystem

Einsatz

Eingesetzt wird das System in verschiedenen Konfigurationen und Varianten bereits bspw. bei OE1XAR, OE1XUR, OE2XAP, OE2XGR, OE2XWR, OE2XZR, OE3XAR, OE3XER, OE5DXL, OE5FHM, OE5HPM, OE5XAR, OE5XBR, OE5XDO, OE5XGR, OE5XUL, OE7XGR sowie bei DB0FFL, DB0KLI, DB0WGS, DC9RD, DH2IW, DL3RCG, DL8RDL, DK5RV und IQ3AZ.

Weitere Tests laufen unter anderem in weiteren Teilen von OE, sowie in IK, DL und PA.



DB0WGS APRS & PR Digi

Hilfe

Wer Hilfe bei der Konfiguration der Softwarekomponenten benötigt, kann Fragen direkt im Packet Radio Convers auf Kanal 501, oder per PR Mail an OE5DXL stellen.