

Inhaltsverzeichnis

| | |
|--|----|
| 1. TCE Tinycore Linux Projekt | 31 |
| 2. Benutzer:OE2WAO | 5 |
| 3. Kategorie:APRS | 8 |
| 4. Kategorie:Packet-Radio und I-Gate | 12 |
| 5. Kategorie:WINLINK | 16 |
| 6. TCE Hardware | 19 |
| 7. TCE Software | 22 |
| 8. TCE Software Installation | 25 |
| 9. TCE Tinycore Linux Projekt englisch | 28 |

TCE Tinycore Linux Projekt


Versionsgeschichte interaktiv durchsuchen
VisuellWikitext

Version vom 26. Februar 2018, 11:25 Uhr
(Quelltext anzeigen)
OE2WAO (Diskussion | Beiträge)
(→Hilfe)
← Zum vorherigen Versionsunterschied

Version vom 11. März 2019, 16:03 Uhr (Quelltext anzeigen)
OE2WAO (Diskussion | Beiträge)
(→Einleitung)
Zum nächsten Versionsunterschied →

| | |
|---|--|
| <p>Zeile 8:</p> <div>==Einleitung==</div> <div>[[Bild:PPC.jpg thumb 500MHz LowPower Industrie PC]]</div> <div><div>-</div><div>Hierbei handelt es sich um ein Amateurfunk Software Projekt, welches unter Einsatz von [http://www.tinycorelinux.com TCE - Tinycore Linux] auf Embedded System wie Industrie PC, ALIX u.d.g. Services wie</div></div> <div>*[[:Kategorie:Packet-Radio_und_I-Gate Packet Radio]] - "(Multibaud bspw. 1k2 2k4 4k8 9k6..)",</div> <div>*[[:Kategorie:APRS APRS]] - UDPGATE "(IGATE, ebenfalls Multibaud bspw. 1k2 und 9k6)",</div> | <p>Zeile 8:</p> <div>==Einleitung==</div> <div>[[Bild:PPC.jpg thumb 500MHz LowPower Industrie PC]]</div> <div><div>+</div><div>Hierbei handelt es sich um eine Amateurfunk toolchain, welche bpsw. unter Einsatz von [http://www.tinycorelinux.com TCE - Tinycore Linux] auf Embedded System wie Industrie PC, ALIX u.d.g. Services wie</div></div> <div>*[[:Kategorie:Packet-Radio_und_I-Gate Packet Radio]] - "(Multibaud bspw. 1k2 2k4 4k8 9k6..)",</div> <div>*[[:Kategorie:APRS APRS]] - UDPGATE "(IGATE, ebenfalls Multibaud bspw. 1k2 und 9k6)",</div> |
|---|--|

Version vom 11. März 2019, 16:03 Uhr



For english version on this project >>click here<<

Inhaltsverzeichnis

| | | |
|-----|---------------------------|----|
| 1 | Einleitung | 32 |
| 2 | Hardware | 32 |
| 3 | Software | 32 |
| 3.1 | Einstellungen & Bedienung | 32 |
| 3.2 | Installation & Download | 32 |
| 4 | Einsatz | 32 |
| 5 | Hilfe | 33 |

Einleitung

Hierbei handelt es sich um eine Amateurfunk toolchain, welche bpsw. unter Einsatz von [TCE - Tinycore Linux](#) auf Embedded System wie Industrie PC, ALIX u.d.g. Services wie

- [Packet Radio](#) - (Multibaud bspw. 1k2 2k4 4k8 9k6..),
- [APRS](#) - UDPGATE (IGATE, ebenfalls Multibaud bspw. 1k2 und 9k6),
- Blitzortung,
- kleine Webserver,
- SVX-Link (Echolink)
- [WINLINK Global Radio E-Mail \(RMS Packet\)](#)

u.v.m. unter anderem im HAMNET anbindet.

Ziel ist ein minimaler Aufwand und minimale Stromaufnahme, bei maximalem Funktionsumfang.



500MHz LowPower Industrie PC

Hardware

[TCE Hardware](#) -> Informationen zur benötigten Hardware

Software

Einstellungen & Bedienung

Informationen zur Installation, Konfiguration und zu den einzelnen Modulen

Installation & Download

Dieses Kapitel erklärt die Installation vom TCE Image unter dem jeweilig verwendeten Betriebssystem

Einsatz

Eingesetzt wird das System in verschiedenen Konfigurationen und Varianten bereits bei OE1XAR, OE2XGR, OE2XPR, OE2XZR, OE3XAR, OE5DXL, OE5FHM, OE5HPM, OE5XBL, OE5XBR, OE5XD0, OE5XUL, OE7XGR sowie bei DB0FFL, DB0KLI, DB0WGS, DC9RD, DH2IW, DL3RCG, DL8RDL und DK5RV.

Weitere Tests laufen unter anderem in OE1, OE3, OE6, OE7 und OE9, sowie in IK, DL und PA.



DB0WGS APRS & PR Digi

Hilfe

Wer Hilfe bei der Konfiguration der Softwarekomponenten benötigt, kann Fragen direkt im Packet Radio Convers auf Kanal 501, oder per PR Mail direkt an OE5DXL stellen.

TCE Tinycore Linux Projekt: Unterschied zwischen den Versionen

[Versionsgeschichte interaktiv durchsuchen](#)
[Visuell Wikitext](#)

| Version vom 26. Februar 2018, 11:25 Uhr | Version vom 11. März 2019, 16:03 Uhr (Q |
|---|--|
| (Quelltext anzeigen) | uelltext anzeigen) |
| OE2WAO (Diskussion Beiträge) | OE2WAO (Diskussion Beiträge) |
| (→Hilfe) | (→Einleitung) |
| ← Zum vorherigen Versionsunterschied | Zum nächsten Versionsunterschied → |
| Zeile 8: | Zeile 8: |
| <div>==Einleitung==</div> <div>[[Bild:PPC.jpg thumb 500MHz LowPower Industrie PC]]</div> <div><div>Hierbei handelt es sich um ein Amateurfun k Software Projekt, welches unter Einsatz von [http://www.tinycorelinux.com TCE - Tinycore Linux] auf Embedded System wie Industrie PC, ALIX u.d.g. Services wie</div></div> <div><div>*[[Kategorie:Packet-Radio_und_I-Gate Packet Radio]] - "(Multibaud bspw. 1k2 2k4 4k8 9k6..)",</div><div>*[[Kategorie:APRS APRS]] - UDPGATE "(IGATE, ebenfalls Multibaud bspw. 1k2 und 9k6)",</div></div> | <div>==Einleitung==</div> <div>[[Bild:PPC.jpg thumb 500MHz LowPower Industrie PC]]</div> <div><div>Hierbei handelt es sich um eine Amateurfu nk toolchain, welche bpsw. unter Einsatz von [http://www.tinycorelinux.com TCE - Tinycore Linux] auf Embedded System wie Industrie PC, ALIX u.d.g. Services wie</div></div> <div><div>*[[Kategorie:Packet-Radio_und_I-Gate Packet Radio]] - "(Multibaud bspw. 1k2 2k4 4k8 9k6..)",</div><div>*[[Kategorie:APRS APRS]] - UDPGATE "(IGATE, ebenfalls Multibaud bspw. 1k2 und 9k6)",</div></div> |

Version vom 11. März 2019, 16:03 Uhr



For english version on this project [>>>click here<<](#)

Inhaltsverzeichnis

| | | |
|-----|---------------------------|---|
| 1 | Einleitung | 6 |
| 2 | Hardware | 6 |
| 3 | Software | 6 |
| 3.1 | Einstellungen & Bedienung | 6 |
| 3.2 | Installation & Download | 6 |
| 4 | Einsatz | 6 |
| 5 | Hilfe | 7 |

Einleitung

Hierbei handelt es sich um eine Amateurfunk toolchain, welche bpsw. unter Einsatz von [TCE - Tinycore Linux](#) auf Embedded System wie Industrie PC, ALIX u.d.g. Services wie

- [Packet Radio](#) - (Multibaud bspw. 1k2 2k4 4k8 9k6..),
- [APRS](#) - UDPGATE (IGATE, ebenfalls Multibaud bspw. 1k2 und 9k6),
- Blitzortung,
- kleine Webserver,
- SVX-Link (Echolink)
- [WINLINK Global Radio E-Mail \(RMS Packet\)](#)

u.v.m. unter anderem im HAMNET anbindet.

Ziel ist ein minimaler Aufwand und minimale Stromaufnahme, bei maximalem Funktionsumfang.



500MHz LowPower Industrie PC

Hardware

[TCE Hardware](#) -> Informationen zur benötigten Hardware

Software

Einstellungen & Bedienung

Informationen zur Installation, Konfiguration und zu den einzelnen Modulen

Installation & Download

Dieses Kapitel erklärt die Installation vom TCE Image unter dem jeweilig verwendeten Betriebssystem

Einsatz

Eingesetzt wird das System in verschiedenen Konfigurationen und Varianten bereits bei OE1XAR, OE2XGR, OE2XPR, OE2XZR, OE3XAR, OE5DXL, OE5FHM, OE5HPM, OE5XBL, OE5XBR, OE5XD0, OE5XUL, OE7XGR sowie bei DB0FFL, DB0KLI, DB0WGS, DC9RD, DH2IW, DL3RCG, DL8RDL und DK5RV.

Weitere Tests laufen unter anderem in OE1, OE3, OE6, OE7 und OE9, sowie in IK, DL und PA.



DB0WGS APRS & PR Digi

Hilfe

Wer Hilfe bei der Konfiguration der Softwarekomponenten benötigt, kann Fragen direkt im Packet Radio Convers auf Kanal 501, oder per PR Mail direkt an OE5DXL stellen.

TCE Tinycore Linux Projekt: Unterschied zwischen den Versionen

[Versionsgeschichte interaktiv durchsuchen](#)

[Visuell Wikitext](#)

Version vom 26. Februar 2018, 11:25 Uhr
([Quelltext anzeigen](#))

[OE2WAO](#) ([Diskussion](#) | [Beiträge](#))
([→Hilfe](#))

[← Zum vorherigen Versionsunterschied](#)

Version vom 11. März 2019, 16:03 Uhr (Q
uelltext anzeigen)

[OE2WAO](#) ([Diskussion](#) | [Beiträge](#))
([→Einleitung](#))

[Zum nächsten Versionsunterschied →](#)

Zeile 8:

==Einleitung==

[[Bild:PPC.jpg|thumb|500MHz LowPower
Industrie PC]]

Hierbei handelt es sich um **ein** Amateurfun
k **Software Projekt, welches** unter
Einsatz von [http://www.tinycorelinux.com
TCE - Tinycore Linux] auf Embedded
System wie Industrie PC, ALIX u.d.g.
Services wie

*[[Kategorie:Packet-Radio_und_I-Gate |
Packet Radio]] - "(Multibaud bspw. 1k2
2k4 4k8 9k6..)",

*[[Kategorie:APRS | APRS]] - UDPGATE
"(IGATE, ebenfalls Multibaud bspw. 1k2
und 9k6)",

Zeile 8:

==Einleitung==

[[Bild:PPC.jpg|thumb|500MHz LowPower
Industrie PC]]

Hierbei handelt es sich um **eine** Amateurfu
nk **toolchain, welche bpsw.** unter
Einsatz von [http://www.tinycorelinux.com
TCE - Tinycore Linux] auf Embedded
System wie Industrie PC, ALIX u.d.g.
Services wie

*[[Kategorie:Packet-Radio_und_I-Gate |
Packet Radio]] - "(Multibaud bspw. 1k2
2k4 4k8 9k6..)",

*[[Kategorie:APRS | APRS]] - UDPGATE
"(IGATE, ebenfalls Multibaud bspw. 1k2
und 9k6)",

Version vom 11. März 2019, 16:03 Uhr



For english version on this project [>>>click here<<](#)

Inhaltsverzeichnis

| | | |
|-----|---------------------------|----|
| 1 | Einleitung | 9 |
| 2 | Hardware | 9 |
| 3 | Software | 9 |
| 3.1 | Einstellungen & Bedienung | 9 |
| 3.2 | Installation & Download | 9 |
| 4 | Einsatz | 9 |
| 5 | Hilfe | 10 |

Einleitung

Hierbei handelt es sich um eine Amateurfunk toolchain, welche bpsw. unter Einsatz von [TCE - Tinycore Linux](#) auf Embedded System wie Industrie PC, ALIX u.d.g. Services wie

- [Packet Radio](#) - (Multibaud bspw. 1k2 2k4 4k8 9k6..),
- [APRS](#) - UDPGATE (IGATE, ebenfalls Multibaud bspw. 1k2 und 9k6),
- Blitzortung,
- kleine Webserver,
- SVX-Link (Echolink)
- [WINLINK Global Radio E-Mail \(RMS Packet\)](#)

u.v.m. unter anderem im HAMNET anbindet.

Ziel ist ein minimaler Aufwand und minimale Stromaufnahme, bei maximalem Funktionsumfang.



500MHz LowPower Industrie PC

Hardware

[TCE Hardware](#) -> Informationen zur benötigten Hardware

Software

Einstellungen & Bedienung

Informationen zur Installation, Konfiguration und zu den einzelnen Modulen

Installation & Download

Dieses Kapitel erklärt die Installation vom TCE Image unter dem jeweilig verwendeten Betriebssystem

Einsatz

Eingesetzt wird das System in verschiedenen Konfigurationen und Varianten bereits bei OE1XAR, OE2XGR, OE2XPR, OE2XZR, OE3XAR, OE5DXL, OE5FHM, OE5HPM, OE5XBL, OE5XBR, OE5XD0, OE5XUL, OE7XGR sowie bei DB0FFL, DB0KLI, DB0WGS, DC9RD, DH2IW, DL3RCG, DL8RDL und DK5RV.

Weitere Tests laufen unter anderem in OE1, OE3, OE6, OE7 und OE9, sowie in IK, DL und PA.



DB0WGS APRS & PR Digi

Hilfe

Wer Hilfe bei der Konfiguration der Softwarekomponenten benötigt, kann Fragen direkt im Packet Radio Convers auf Kanal 501, oder per PR Mail direkt an OE5DXL stellen.

Seiten in der Kategorie „APRS“

Folgende 35 Seiten sind in dieser Kategorie, von 35 insgesamt.

A

- [APRS Arduino-Modem](#)
- [APRS auf 70cm](#)
- [APRS auf Kurzwelle](#)
- [APRS Digipeater in Österreich](#)
- [APRS für Newcomer](#)
- [APRS im HAMNET](#)
- [APRS portabel](#)
- [APRS via ISS](#)
- [AprsDXL auf ARM resp. Raspberry Pi](#)
- [APRSmap Release notes](#)
- [APRSmap-Dateien](#)

D

- [D4C - Digital4Capitals](#)
- [DXL - APRSmap](#)
- [DXL - APRSmap Bedienung](#)
- [DXL - APRSmap Download](#)
- [DXL - APRSmap englisch](#)
- [DXL - APRSmap operating](#)
- [DXL - APRSmap Quickstart](#)
- [DXL - APRStracker](#)

E

- [Einführung APRS](#)

H

- [HF-Digis in OE](#)

L

- [Links](#)

N

- [News APRS](#)

- [NF VOX PTT](#)

O

- [Oe1hss](#)
- [Open Tracker 2](#)

P

- [PATH-Einstellungen](#)
- [PTT Watchdog](#)

Q

- [QTC-Net](#)

S

- [SAMNET](#)
- [SMART-Beaconing usw.](#)

T

- [TCE Tinycore Linux Projekt](#)
- [TX Delay](#)

V


- [Voraussetzung für APRS](#)

W

- [WXNET-ESP](#)

Medien in der Kategorie „APRS“

Diese Kategorie enthält nur folgende Datei.



[TCEdigi-LoRa1.jpg](#)

1.536 × 2.048; 273 KB

TCE Tinycore Linux Projekt: Unterschied zwischen den Versionen

[Versionsgeschichte interaktiv durchsuchen](#)
[Visuell Wikitext](#)

| Version vom 26. Februar 2018, 11:25 Uhr | Version vom 11. März 2019, 16:03 Uhr (Q |
|--|---|
| (Quelltext anzeigen) | uelltext anzeigen) |
| OE2WAO (Diskussion Beiträge) | OE2WAO (Diskussion Beiträge) |
| (→Hilfe) | (→Einleitung) |
| ← Zum vorherigen Versionsunterschied | Zum nächsten Versionsunterschied → |
| Zeile 8: | Zeile 8: |
| <div>==Einleitung==</div> <div>[[Bild:PPC.jpg thumb 500MHz LowPower Industrie PC]]</div> <div>Hierbei handelt es sich um ein Amateurfun k Software Projekt, welches unter Einsatz von [http://www.tinycorelinux.com TCE - Tinycore Linux] auf Embedded System wie Industrie PC, ALIX u.d.g. Services wie</div> <div>*[[:Kategorie:Packet-Radio_und_I-Gate Packet Radio]] - "(Multibaud bspw. 1k2 2k4 4k8 9k6..)",</div> <div>*[[:Kategorie:APRS APRS]] - UDPGATE "(IGATE, ebenfalls Multibaud bspw. 1k2 und 9k6)",</div> | <div>==Einleitung==</div> <div>[[Bild:PPC.jpg thumb 500MHz LowPower Industrie PC]]</div> <div>Hierbei handelt es sich um eine Amateurfu nk toolchain, welche bpsw. unter Einsatz von [http://www.tinycorelinux.com TCE - Tinycore Linux] auf Embedded System wie Industrie PC, ALIX u.d.g. Services wie</div> <div>*[[:Kategorie:Packet-Radio_und_I-Gate Packet Radio]] - "(Multibaud bspw. 1k2 2k4 4k8 9k6..)",</div> <div>*[[:Kategorie:APRS APRS]] - UDPGATE "(IGATE, ebenfalls Multibaud bspw. 1k2 und 9k6)",</div> |

Version vom 11. März 2019, 16:03 Uhr



For english version on this project [>>>click here<<](#)

Inhaltsverzeichnis

| | | |
|-----|---|----|
| 1 | Einleitung | 13 |
| 2 | Hardware | 13 |
| 3 | Software | 13 |
| 3.1 | Einstellungen & Bedienung | 13 |
| 3.2 | Installation & Download | 13 |
| 4 | Einsatz | 13 |
| 5 | Hilfe | 14 |

Einleitung

Hierbei handelt es sich um eine Amateurfunk toolchain, welche bpsw. unter Einsatz von [TCE - Tinycore Linux](#) auf Embedded System wie Industrie PC, ALIX u.d.g. Services wie

- [Packet Radio](#) - (Multibaud bspw. 1k2 2k4 4k8 9k6..),
- [APRS](#) - UDPGATE (IGATE, ebenfalls Multibaud bspw. 1k2 und 9k6),
- Blitzortung,
- kleine Webserver,
- SVX-Link (Echolink)
- [WINLINK Global Radio E-Mail \(RMS Packet\)](#)

u.v.m. unter anderem im HAMNET anbindet.

Ziel ist ein minimaler Aufwand und minimale Stromaufnahme, bei maximalem Funktionsumfang.



500MHz LowPower Industrie PC

Hardware

[TCE Hardware](#) -> Informationen zur benötigten Hardware

Software

Einstellungen & Bedienung

Informationen zur Installation, Konfiguration und zu den einzelnen Modulen

Installation & Download

Dieses Kapitel erklärt die Installation vom TCE Image unter dem jeweilig verwendeten Betriebssystem

Einsatz

Eingesetzt wird das System in verschiedenen Konfigurationen und Varianten bereits bei OE1XAR, OE2XGR, OE2XPR, OE2XZR, OE3XAR, OE5DXL, OE5FHM, OE5HPM, OE5XBL, OE5XBR, OE5XD0, OE5XUL, OE7XGR sowie bei DB0FFL, DB0KLI, DB0WGS, DC9RD, DH2IW, DL3RCG, DL8RDL und DK5RV.

Weitere Tests laufen unter anderem in OE1, OE3, OE6, OE7 und OE9, sowie in IK, DL und PA.



DB0WGS APRS & PR Digi

Hilfe

Wer Hilfe bei der Konfiguration der Softwarekomponenten benötigt, kann Fragen direkt im Packet Radio Convers auf Kanal 501, oder per PR Mail direkt an OE5DXL stellen.

Seiten in der Kategorie „Packet-Radio und I-Gate“

Folgende 19 Seiten sind in dieser Kategorie, von 19 insgesamt.

C

- [Convers](#)

D

- [D4C - Digital4Capitals](#)
- [DX-Cluster](#)

E

- [Email im digitalen Netz](#)

I

- [IGATE](#)

L

- [Links](#)
- [Linux und Amateur Packet Radio](#)
- [Linux und Schmalband Packet Radio mit Terminal](#)

M

- [Mailbox - BBS](#)

N

- [NF VOX PTT](#)

P

- [Packet Radio via HAMNET](#)
- [Packet Radio via Soundkarte](#)
- [Packet Radio via Soundkarte unter Linux](#)
- [Packet Radio via TNC](#)
- [PR via Internet](#)
- [PTT Watchdog](#)

Q

- [QTC-Net](#)

S

- [SAMNET](#)

T

- [TCE Tinycore Linux Projekt](#)

TCE Tinycore Linux Projekt: Unterschied zwischen den Versionen


[Versionsgeschichte interaktiv durchsuchen](#)
[Visuell Wikitext](#)

Version vom 26. Februar 2018, 11:25 Uhr
(Quelltext anzeigen)
[OE2WAO](#) ([Diskussion](#) | [Beiträge](#))
([→Hilfe](#))
[← Zum vorherigen Versionsunterschied](#)

Version vom 11. März 2019, 16:03 Uhr (Quelltext anzeigen)
[OE2WAO](#) ([Diskussion](#) | [Beiträge](#))
([→Einleitung](#))
[Zum nächsten Versionsunterschied →](#)

| | |
|---|--|
| Zeile 8: | Zeile 8: |
| <code>==Einleitung==</code> | <code>==Einleitung==</code> |
| <code>[[Bild:PPC.jpg thumb 500MHz LowPower Industrie PC]]</code> | <code>[[Bild:PPC.jpg thumb 500MHz LowPower Industrie PC]]</code> |
| <div><div>-</div><div>Hierbei handelt es sich um ein Amateurfunk Software Projekt, welches unter Einsatz von [http://www.tinycorelinux.com TCE - Tinycore Linux] auf Embedded System wie Industrie PC, ALIX u.d.g. Services wie</div></div> | <div><div>+</div><div>Hierbei handelt es sich um eine Amateurfunk toolchain, welche bpsw. unter Einsatz von [http://www.tinycorelinux.com TCE - Tinycore Linux] auf Embedded System wie Industrie PC, ALIX u.d.g. Services wie</div></div> |
| <code>*[[Kategorie:Packet-Radio_und_I-Gate Packet Radio]] - "(Multibaud bspw. 1k2 2k4 4k8 9k6..)",</code> | <code>*[[Kategorie:Packet-Radio_und_I-Gate Packet Radio]] - "(Multibaud bspw. 1k2 2k4 4k8 9k6..)",</code> |
| <code>*[[Kategorie:APRS APRS]] - UDPGATE "(IGATE, ebenfalls Multibaud bspw. 1k2 und 9k6)",</code> | <code>*[[Kategorie:APRS APRS]] - UDPGATE "(IGATE, ebenfalls Multibaud bspw. 1k2 und 9k6)",</code> |

Version vom 11. März 2019, 16:03 Uhr

 For english version on this project [>>>click here<<](#)

Inhaltsverzeichnis

| | | |
|-----|---------------------------|----|
| 1 | Einleitung | 17 |
| 2 | Hardware | 17 |
| 3 | Software | 17 |
| 3.1 | Einstellungen & Bedienung | 17 |
| 3.2 | Installation & Download | 17 |
| 4 | Einsatz | 17 |
| 5 | Hilfe | 18 |

Einleitung

Hierbei handelt es sich um eine Amateurfunk toolchain, welche bpsw. unter Einsatz von [TCE - Tinycore Linux](#) auf Embedded System wie Industrie PC, ALIX u.d.g. Services wie

- [Packet Radio](#) - (Multibaud bspw. 1k2 2k4 4k8 9k6..),
- [APRS](#) - UDPGATE (IGATE, ebenfalls Multibaud bspw. 1k2 und 9k6),
- Blitzortung,
- kleine Webserver,
- SVX-Link (Echolink)
- [WINLINK Global Radio E-Mail \(RMS Packet\)](#)

u.v.m. unter anderem im HAMNET anbindet.

Ziel ist ein minimaler Aufwand und minimale Stromaufnahme, bei maximalem Funktionsumfang.



500MHz LowPower Industrie PC

Hardware

[TCE Hardware](#) -> Informationen zur benötigten Hardware

Software

Einstellungen & Bedienung

Informationen zur Installation, Konfiguration und zu den einzelnen Modulen

Installation & Download

Dieses Kapitel erklärt die Installation vom TCE Image unter dem jeweilig verwendeten Betriebssystem

Einsatz

Eingesetzt wird das System in verschiedenen Konfigurationen und Varianten bereits bei OE1XAR, OE2XGR, OE2XPR, OE2XZR, OE3XAR, OE5DXL, OE5FHM, OE5HPM, OE5XBL, OE5XBR, OE5XD0, OE5XUL, OE7XGR sowie bei DB0FFL, DB0KLI, DB0WGS, DC9RD, DH2IW, DL3RCG, DL8RDL und DK5RV.

Weitere Tests laufen unter anderem in OE1, OE3, OE6, OE7 und OE9, sowie in IK, DL und PA.



DB0WGS APRS & PR Digi

Hilfe

Wer Hilfe bei der Konfiguration der Softwarekomponenten benötigt, kann Fragen direkt im Packet Radio Convers auf Kanal 501, oder per PR Mail direkt an OE5DXL stellen.

Seiten in der Kategorie „WINLINK“

Folgende 11 Seiten sind in dieser Kategorie, von 11 insgesamt.

A

- [APRSLink](#)
- [ARDOP](#)

P

- [PACTOR](#)

S

- [SETUP-Beispiele](#)

V

- [VARA](#)
- [VARA-FM](#)

W

- [Winlink Anmeldung mit Keyboard-Mode und APRS-Link](#)
- [Winlink Express - Tipps und Tricks](#)
- [Winlink-Express Fenstergröße "schrumpft"](#)
- [Winlink-Nachrichten von und zu Internet-E-Mail-Adressen](#)
- [WINMOR](#)

TCE Tinycore Linux Projekt: Unterschied zwischen den Versionen

[Versionsgeschichte interaktiv durchsuchen](#)
[Visuell Wikitext](#)

Version vom 26. Februar 2018, 11:25 Uhr
(Quelltext anzeigen)
[OE2WAO](#) ([Diskussion](#) | [Beiträge](#))
([→Hilfe](#))
[← Zum vorherigen Versionsunterschied](#)

Version vom 11. März 2019, 16:03 Uhr (Quelltext anzeigen)
[OE2WAO](#) ([Diskussion](#) | [Beiträge](#))
([→Einleitung](#))
[Zum nächsten Versionsunterschied →](#)

| | |
|---|--|
| Zeile 8: | Zeile 8: |
| <code>==Einleitung==</code> | <code>==Einleitung==</code> |
| <code>[[Bild:PPC.jpg thumb 500MHz LowPower Industrie PC]]</code> | <code>[[Bild:PPC.jpg thumb 500MHz LowPower Industrie PC]]</code> |
| <div><div>-</div><div>Hierbei handelt es sich um ein Amateurfunk Software Projekt, welches unter Einsatz von [http://www.tinycorelinux.com TCE - Tinycore Linux] auf Embedded System wie Industrie PC, ALIX u.d.g. Services wie</div></div> | <div><div>+</div><div>Hierbei handelt es sich um eine Amateurfunk toolchain, welche bpsw. unter Einsatz von [http://www.tinycorelinux.com TCE - Tinycore Linux] auf Embedded System wie Industrie PC, ALIX u.d.g. Services wie</div></div> |
| <code>*[:Kategorie:Packet-Radio_und_I-Gate Packet Radio]] - "(Multibaud bspw. 1k2 2k4 4k8 9k6..)",</code> | <code>*[:Kategorie:Packet-Radio_und_I-Gate Packet Radio]] - "(Multibaud bspw. 1k2 2k4 4k8 9k6..)",</code> |
| <code>*[:Kategorie:APRS APRS]] - UDPGATE "(IGATE, ebenfalls Multibaud bspw. 1k2 und 9k6)",</code> | <code>*[:Kategorie:APRS APRS]] - UDPGATE "(IGATE, ebenfalls Multibaud bspw. 1k2 und 9k6)",</code> |

Version vom 11. März 2019, 16:03 Uhr



For english version on this project [>>>click here<<](#)

Inhaltsverzeichnis

| | | |
|-----|---|----|
| 1 | Einleitung | 20 |
| 2 | Hardware | 20 |
| 3 | Software | 20 |
| 3.1 | Einstellungen & Bedienung | 20 |
| 3.2 | Installation & Download | 20 |
| 4 | Einsatz | 20 |
| 5 | Hilfe | 21 |

Einleitung

Hierbei handelt es sich um eine Amateurfunk toolchain, welche bpsw. unter Einsatz von [TCE - Tinycore Linux](#) auf Embedded System wie Industrie PC, ALIX u.d.g. Services wie

- [Packet Radio](#) - (Multibaud bspw. 1k2 2k4 4k8 9k6..),
- [APRS](#) - UDPGATE (IGATE, ebenfalls Multibaud bspw. 1k2 und 9k6),
- Blitzortung,
- kleine Webserver,
- SVX-Link (Echolink)
- [WINLINK Global Radio E-Mail \(RMS Packet\)](#)

u.v.m. unter anderem im HAMNET anbindet.

Ziel ist ein minimaler Aufwand und minimale Stromaufnahme, bei maximalem Funktionsumfang.



500MHz LowPower Industrie PC

Hardware

[TCE Hardware](#) -> Informationen zur benötigten Hardware

Software

Einstellungen & Bedienung

Informationen zur Installation, Konfiguration und zu den einzelnen Modulen

Installation & Download

Dieses Kapitel erklärt die Installation vom TCE Image unter dem jeweilig verwendeten Betriebssystem

Einsatz

Eingesetzt wird das System in verschiedenen Konfigurationen und Varianten bereits bei OE1XAR, OE2XGR, OE2XPR, OE2XZR, OE3XAR, OE5DXL, OE5FHM, OE5HPM, OE5XBL, OE5XBR, OE5XD0, OE5XUL, OE7XGR sowie bei DB0FFL, DB0KLI, DB0WGS, DC9RD, DH2IW, DL3RCG, DL8RDL und DK5RV.

Weitere Tests laufen unter anderem in OE1, OE3, OE6, OE7 und OE9, sowie in IK, DL und PA.



DB0WGS APRS & PR Digi

Hilfe

Wer Hilfe bei der Konfiguration der Softwarekomponenten benötigt, kann Fragen direkt im Packet Radio Convers auf Kanal 501, oder per PR Mail direkt an OE5DXL stellen.

TCE Tinycore Linux Projekt: Unterschied zwischen den Versionen

[Versionsgeschichte interaktiv durchsuchen](#)

[Visuell Wikitext](#)

Version vom 26. Februar 2018, 11:25 Uhr
([Quelltext anzeigen](#))

[OE2WAO](#) ([Diskussion](#) | [Beiträge](#))
([→Hilfe](#))

[← Zum vorherigen Versionsunterschied](#)

Version vom 11. März 2019, 16:03 Uhr (Q
uelltext anzeigen)

[OE2WAO](#) ([Diskussion](#) | [Beiträge](#))
([→Einleitung](#))

[Zum nächsten Versionsunterschied →](#)

Zeile 8:

==Einleitung==

[[Bild:PPC.jpg|thumb|500MHz LowPower
Industrie PC]]

Hierbei handelt es sich um **ein** Amateurfun
k **Software Projekt, welches** unter
Einsatz von [http://www.tinycorelinux.com
TCE - Tinycore Linux] auf Embedded
System wie Industrie PC, ALIX u.d.g.
Services wie

*[[Kategorie:Packet-Radio_und_I-Gate |
Packet Radio]] - "(Multibaud bspw. 1k2
2k4 4k8 9k6..)",

*[[Kategorie:APRS | APRS]] - UDPGATE
"(IGATE, ebenfalls Multibaud bspw. 1k2
und 9k6)",

Zeile 8:

==Einleitung==

[[Bild:PPC.jpg|thumb|500MHz LowPower
Industrie PC]]

Hierbei handelt es sich um **eine** Amateurfu
nk **toolchain, welche bpsw.** unter
Einsatz von [http://www.tinycorelinux.com
TCE - Tinycore Linux] auf Embedded
System wie Industrie PC, ALIX u.d.g.
Services wie

*[[Kategorie:Packet-Radio_und_I-Gate |
Packet Radio]] - "(Multibaud bspw. 1k2
2k4 4k8 9k6..)",

*[[Kategorie:APRS | APRS]] - UDPGATE
"(IGATE, ebenfalls Multibaud bspw. 1k2
und 9k6)",

Version vom 11. März 2019, 16:03 Uhr



For english version on this project [>>click here<<](#)

Inhaltsverzeichnis

| | |
|-------------------------------------|----|
| 1 Einleitung | 23 |
| 2 Hardware | 23 |
| 3 Software | 23 |
| 3.1 Einstellungen & Bedienung | 23 |
| 3.2 Installation & Download | 23 |
| 4 Einsatz | 23 |
| 5 Hilfe | 24 |

Einleitung

Hierbei handelt es sich um eine Amateurfunk toolchain, welche bpsw. unter Einsatz von [TCE - Tinycore Linux](#) auf Embedded System wie Industrie PC, ALIX u.d.g. Services wie

- [Packet Radio](#) - (Multibaud bspw. 1k2 2k4 4k8 9k6..),
- [APRS](#) - UDPGATE (IGATE, ebenfalls Multibaud bspw. 1k2 und 9k6),
- Blitzortung,
- kleine Webserver,
- SVX-Link (Echolink)
- [WINLINK Global Radio E-Mail \(RMS Packet\)](#)

u.v.m. unter anderem im HAMNET anbindet.

Ziel ist ein minimaler Aufwand und minimale Stromaufnahme, bei maximalem Funktionsumfang.



500MHz LowPower Industrie PC

Hardware

[TCE Hardware](#) -> Informationen zur benötigten Hardware

Software

Einstellungen & Bedienung

Informationen zur Installation, Konfiguration und zu den einzelnen Modulen

Installation & Download

Dieses Kapitel erklärt die Installation vom TCE Image unter dem jeweilig verwendeten Betriebssystem

Einsatz

Eingesetzt wird das System in verschiedenen Konfigurationen und Varianten bereits bei OE1XAR, OE2XGR, OE2XPR, OE2XZR, OE3XAR, OE5DXL, OE5FHM, OE5HPM, OE5XBL, OE5XBR, OE5XD0, OE5XUL, OE7XGR sowie bei DB0FFL, DB0KLI, DB0WGS, DC9RD, DH2IW, DL3RCG, DL8RDL und DK5RV.

Weitere Tests laufen unter anderem in OE1, OE3, OE6, OE7 und OE9, sowie in IK, DL und PA.



DB0WGS APRS & PR Digi

Hilfe

Wer Hilfe bei der Konfiguration der Softwarekomponenten benötigt, kann Fragen direkt im Packet Radio Convers auf Kanal 501, oder per PR Mail direkt an OE5DXL stellen.

TCE Tinycore Linux Projekt: Unterschied zwischen den Versionen

[Versionsgeschichte interaktiv durchsuchen](#)

[Visuell Wikitext](#)

Version vom 26. Februar 2018, 11:25 Uhr
([Quelltext anzeigen](#))

[OE2WAO](#) ([Diskussion](#) | [Beiträge](#))
([→Hilfe](#))

[← Zum vorherigen Versionsunterschied](#)

Version vom 11. März 2019, 16:03 Uhr (Q
uelltext anzeigen)

[OE2WAO](#) ([Diskussion](#) | [Beiträge](#))
([→Einleitung](#))

[Zum nächsten Versionsunterschied →](#)

Zeile 8:

==Einleitung==

[[Bild:PPC.jpg|thumb|500MHz LowPower
Industrie PC]]

Hierbei handelt es sich um **ein** Amateurfun
k **Software Projekt, welches** unter
Einsatz von [http://www.tinycorelinux.com
TCE - Tinycore Linux] auf Embedded
System wie Industrie PC, ALIX u.d.g.
Services wie

*[[[:Kategorie:Packet-Radio_und_I-Gate |
Packet Radio]] - "(Multibaud bspw. 1k2
2k4 4k8 9k6..)",

*[[[:Kategorie:APRS | APRS]] - UDPGATE
"(IGATE, ebenfalls Multibaud bspw. 1k2
und 9k6)",

Zeile 8:

==Einleitung==

[[Bild:PPC.jpg|thumb|500MHz LowPower
Industrie PC]]

Hierbei handelt es sich um **eine** Amateurfu
nk **toolchain, welche bpsw.** unter
Einsatz von [http://www.tinycorelinux.com
TCE - Tinycore Linux] auf Embedded
System wie Industrie PC, ALIX u.d.g.
Services wie

*[[[:Kategorie:Packet-Radio_und_I-Gate |
Packet Radio]] - "(Multibaud bspw. 1k2
2k4 4k8 9k6..)",

*[[[:Kategorie:APRS | APRS]] - UDPGATE
"(IGATE, ebenfalls Multibaud bspw. 1k2
und 9k6)",

Version vom 11. März 2019, 16:03 Uhr



For english version on this project [>>click here<<](#)

Inhaltsverzeichnis

| | |
|-------------------------------------|----|
| 1 Einleitung | 26 |
| 2 Hardware | 26 |
| 3 Software | 26 |
| 3.1 Einstellungen & Bedienung | 26 |
| 3.2 Installation & Download | 26 |
| 4 Einsatz | 26 |
| 5 Hilfe | 27 |

Einleitung

Hierbei handelt es sich um eine Amateurfunk toolchain, welche bpsw. unter Einsatz von [TCE - Tinycore Linux](#) auf Embedded System wie Industrie PC, ALIX u.d.g. Services wie

- [Packet Radio](#) - (Multibaud bspw. 1k2 2k4 4k8 9k6..),
- [APRS](#) - UDPGATE (IGATE, ebenfalls Multibaud bspw. 1k2 und 9k6),
- Blitzortung,
- kleine Webserver,
- SVX-Link (Echolink)
- [WINLINK Global Radio E-Mail \(RMS Packet\)](#)

u.v.m. unter anderem im HAMNET anbindet.

Ziel ist ein minimaler Aufwand und minimale Stromaufnahme, bei maximalem Funktionsumfang.



500MHz LowPower Industrie PC

Hardware

[TCE Hardware](#) -> Informationen zur benötigten Hardware

Software

Einstellungen & Bedienung

Informationen zur Installation, Konfiguration und zu den einzelnen Modulen

Installation & Download

Dieses Kapitel erklärt die Installation vom TCE Image unter dem jeweilig verwendeten Betriebssystem

Einsatz

Eingesetzt wird das System in verschiedenen Konfigurationen und Varianten bereits bei OE1XAR, OE2XGR, OE2XPR, OE2XZR, OE3XAR, OE5DXL, OE5FHM, OE5HPM, OE5XBL, OE5XBR, OE5XD0, OE5XUL, OE7XGR sowie bei DB0FFL, DB0KLI, DB0WGS, DC9RD, DH2IW, DL3RCG, DL8RDL und DK5RV.

Weitere Tests laufen unter anderem in OE1, OE3, OE6, OE7 und OE9, sowie in IK, DL und PA.



DB0WGS APRS & PR Digi

Hilfe

Wer Hilfe bei der Konfiguration der Softwarekomponenten benötigt, kann Fragen direkt im Packet Radio Convers auf Kanal 501, oder per PR Mail direkt an OE5DXL stellen.

TCE Tinycore Linux Projekt: Unterschied zwischen den Versionen


[Versionsgeschichte interaktiv durchsuchen](#)
[Visuell Wikitext](#)

Version vom 26. Februar 2018, 11:25 Uhr
(Quelltext anzeigen)
[OE2WAO](#) ([Diskussion](#) | [Beiträge](#))
([→Hilfe](#))
[← Zum vorherigen Versionsunterschied](#)

Version vom 11. März 2019, 16:03 Uhr (Quelltext anzeigen)
[OE2WAO](#) ([Diskussion](#) | [Beiträge](#))
([→Einleitung](#))
[Zum nächsten Versionsunterschied →](#)

| | |
|---|--|
| Zeile 8: | Zeile 8: |
| <code>==Einleitung==</code> | <code>==Einleitung==</code> |
| <code>[[Bild:PPC.jpg thumb 500MHz LowPower Industrie PC]]</code> | <code>[[Bild:PPC.jpg thumb 500MHz LowPower Industrie PC]]</code> |
| <div><div>-</div><div>Hierbei handelt es sich um ein Amateurfunk Software Projekt, welches unter Einsatz von [http://www.tinycorelinux.com TCE - Tinycore Linux] auf Embedded System wie Industrie PC, ALIX u.d.g. Services wie</div></div> | <div><div>+</div><div>Hierbei handelt es sich um eine Amateurfunk toolchain, welche bpsw. unter Einsatz von [http://www.tinycorelinux.com TCE - Tinycore Linux] auf Embedded System wie Industrie PC, ALIX u.d.g. Services wie</div></div> |
| <code>*[[Kategorie:Packet-Radio_und_I-Gate Packet Radio]] - "(Multibaud bspw. 1k2 2k4 4k8 9k6..)",</code> | <code>*[[Kategorie:Packet-Radio_und_I-Gate Packet Radio]] - "(Multibaud bspw. 1k2 2k4 4k8 9k6..)",</code> |
| <code>*[[Kategorie:APRS APRS]] - UDPGATE "(IGATE, ebenfalls Multibaud bspw. 1k2 und 9k6)",</code> | <code>*[[Kategorie:APRS APRS]] - UDPGATE "(IGATE, ebenfalls Multibaud bspw. 1k2 und 9k6)",</code> |

Version vom 11. März 2019, 16:03 Uhr

 For english version on this project [>>>click here<<](#)

Inhaltsverzeichnis

| | | |
|-----|---|----|
| 1 | Einleitung | 29 |
| 2 | Hardware | 29 |
| 3 | Software | 29 |
| 3.1 | Einstellungen & Bedienung | 29 |
| 3.2 | Installation & Download | 29 |
| 4 | Einsatz | 29 |
| 5 | Hilfe | 30 |

Einleitung

Hierbei handelt es sich um eine Amateurfunk toolchain, welche bpsw. unter Einsatz von [TCE - Tinycore Linux](#) auf Embedded System wie Industrie PC, ALIX u.d.g. Services wie

- [Packet Radio](#) - (Multibaud bspw. 1k2 2k4 4k8 9k6..),
- [APRS](#) - UDPGATE (IGATE, ebenfalls Multibaud bspw. 1k2 und 9k6),
- Blitzortung,
- kleine Webserver,
- SVX-Link (Echolink)
- [WINLINK Global Radio E-Mail \(RMS Packet\)](#)

u.v.m. unter anderem im HAMNET anbindet.

Ziel ist ein minimaler Aufwand und minimale Stromaufnahme, bei maximalem Funktionsumfang.



500MHz LowPower Industrie PC

Hardware

[TCE Hardware](#) -> Informationen zur benötigten Hardware

Software

Einstellungen & Bedienung

Informationen zur Installation, Konfiguration und zu den einzelnen Modulen

Installation & Download

Dieses Kapitel erklärt die Installation vom TCE Image unter dem jeweilig verwendeten Betriebssystem

Einsatz

Eingesetzt wird das System in verschiedenen Konfigurationen und Varianten bereits bei OE1XAR, OE2XGR, OE2XPR, OE2XZR, OE3XAR, OE5DXL, OE5FHM, OE5HPM, OE5XBL, OE5XBR, OE5XD0, OE5XUL, OE7XGR sowie bei DB0FFL, DB0KLI, DB0WGS, DC9RD, DH2IW, DL3RCG, DL8RDL und DK5RV.

Weitere Tests laufen unter anderem in OE1, OE3, OE6, OE7 und OE9, sowie in IK, DL und PA.



DB0WGS APRS & PR Digi

Hilfe

Wer Hilfe bei der Konfiguration der Softwarekomponenten benötigt, kann Fragen direkt im Packet Radio Convers auf Kanal 501, oder per PR Mail direkt an OE5DXL stellen.

TCE Tinycore Linux Projekt: Unterschied zwischen den Versionen


[Versionsgeschichte interaktiv durchsuchen](#)
[Visuell Wikitext](#)

Version vom 26. Februar 2018, 11:25 Uhr
(Quelltext anzeigen)
[OE2WAO](#) ([Diskussion](#) | [Beiträge](#))
([→Hilfe](#))
[← Zum vorherigen Versionsunterschied](#)

Version vom 11. März 2019, 16:03 Uhr (Quelltext anzeigen)
[OE2WAO](#) ([Diskussion](#) | [Beiträge](#))
([→Einleitung](#))
[Zum nächsten Versionsunterschied →](#)

| | |
|---|--|
| Zeile 8: | Zeile 8: |
| <code>==Einleitung==</code> | <code>==Einleitung==</code> |
| <code>[[Bild:PPC.jpg thumb 500MHz LowPower Industrie PC]]</code> | <code>[[Bild:PPC.jpg thumb 500MHz LowPower Industrie PC]]</code> |
| <div><div>-</div><div>Hierbei handelt es sich um ein Amateurfunk Software Projekt, welches unter Einsatz von [http://www.tinycorelinux.com TCE - Tinycore Linux] auf Embedded System wie Industrie PC, ALIX u.d.g. Services wie</div></div> | <div><div>+</div><div>Hierbei handelt es sich um eine Amateurfunk toolchain, welche bpsw. unter Einsatz von [http://www.tinycorelinux.com TCE - Tinycore Linux] auf Embedded System wie Industrie PC, ALIX u.d.g. Services wie</div></div> |
| <code>*[[Kategorie:Packet-Radio_und_I-Gate Packet Radio]] - "(Multibaud bspw. 1k2 2k4 4k8 9k6..)",</code> | <code>*[[Kategorie:Packet-Radio_und_I-Gate Packet Radio]] - "(Multibaud bspw. 1k2 2k4 4k8 9k6..)",</code> |
| <code>*[[Kategorie:APRS APRS]] - UDPGATE "(IGATE, ebenfalls Multibaud bspw. 1k2 und 9k6)",</code> | <code>*[[Kategorie:APRS APRS]] - UDPGATE "(IGATE, ebenfalls Multibaud bspw. 1k2 und 9k6)",</code> |

Version vom 11. März 2019, 16:03 Uhr

 For english version on this project [>>>click here<<](#)

Inhaltsverzeichnis

| | | |
|-----|---------------------------|----|
| 1 | Einleitung | 32 |
| 2 | Hardware | 32 |
| 3 | Software | 32 |
| 3.1 | Einstellungen & Bedienung | 32 |
| 3.2 | Installation & Download | 32 |
| 4 | Einsatz | 32 |
| 5 | Hilfe | 33 |

Einleitung

Hierbei handelt es sich um eine Amateurfunk toolchain, welche bpsw. unter Einsatz von [TCE - Tinycore Linux](#) auf Embedded System wie Industrie PC, ALIX u.d.g. Services wie

- [Packet Radio](#) - (Multibaud bspw. 1k2 2k4 4k8 9k6..),
- [APRS](#) - UDPGATE (IGATE, ebenfalls Multibaud bspw. 1k2 und 9k6),
- Blitzortung,
- kleine Webserver,
- SVX-Link (Echolink)
- [WINLINK Global Radio E-Mail \(RMS Packet\)](#)

u.v.m. unter anderem im HAMNET anbindet.

Ziel ist ein minimaler Aufwand und minimale Stromaufnahme, bei maximalem Funktionsumfang.



500MHz LowPower Industrie PC

Hardware

[TCE Hardware](#) -> Informationen zur benötigten Hardware

Software

Einstellungen & Bedienung

Informationen zur Installation, Konfiguration und zu den einzelnen Modulen

Installation & Download

Dieses Kapitel erklärt die Installation vom TCE Image unter dem jeweilig verwendeten Betriebssystem

Einsatz

Eingesetzt wird das System in verschiedenen Konfigurationen und Varianten bereits bei OE1XAR, OE2XGR, OE2XPR, OE2XZR, OE3XAR, OE5DXL, OE5FHM, OE5HPM, OE5XBL, OE5XBR, OE5XD0, OE5XUL, OE7XGR sowie bei DB0FFL, DB0KLI, DB0WGS, DC9RD, DH2IW, DL3RCG, DL8RDL und DK5RV.

Weitere Tests laufen unter anderem in OE1, OE3, OE6, OE7 und OE9, sowie in IK, DL und PA.



DB0WGS APRS & PR Digi

Hilfe

Wer Hilfe bei der Konfiguration der Softwarekomponenten benötigt, kann Fragen direkt im Packet Radio Convers auf Kanal 501, oder per PR Mail direkt an OE5DXL stellen.