

Inhaltsverzeichnis

1. Verbindungsprobleme	8
2. Benutzer:OE3DZW	4
3. Routerprobleme - Echolink	6

Verbindungsprobleme

Versionsgeschichte interaktiv durchsuchen
Visuell Wikitext

Version vom 2. November 2023, 09:54

Uhr (Quelltext anzeigen)

OE3DZW ([Diskussion](#) | [Beiträge](#))

(Fehler lässt sich nicht notwendigerweise mit einem Proxy beseitigen. Aussage zum Routing von 44er-Adressen war falsch.)

Markierung: [Visuelle Bearbeitung](#)

← [Zum vorherigen Versionsunterschied](#)

Aktuelle Version vom 2. November 2023,

11:08 Uhr (Quelltext anzeigen)

OE3DZW ([Diskussion](#) | [Beiträge](#))

(Link zu Routing hinzugefügt.)

Markierung: [Visuelle Bearbeitung](#)

(Eine dazwischenliegende Version desselben Benutzers wird nicht angezeigt)

Zeile 7:

Dies kann sowohl daran liegen, dass am Repeater eine falsche Einstellung (fehlendes Port-Forwarding) vorhanden ist, wie auch, dass das Smartphone eine private Adresse verwendet und die über NAT zugeordnete öffentliche Adresse von einem anderen Endgerät bereits für Echolink verwendet wird. Mitunter lassen sich Probleme durch die Verwendung eines Proxys (siehe Abbildung) lösen.

– Weitere **Infos dazu finden sich unter** **[<http://svxlink.de/download/Workaround.pdf> svxlink.de]**

Zeile 7:

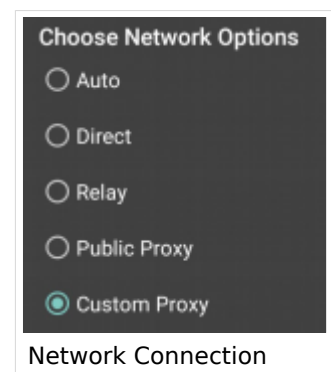
Dies kann sowohl daran liegen, dass am Repeater eine falsche Einstellung (fehlendes Port-Forwarding) vorhanden ist, wie auch, dass das Smartphone eine private Adresse verwendet und die über NAT zugeordnete öffentliche Adresse von einem anderen Endgerät bereits für Echolink verwendet wird. Mitunter lassen sich Probleme durch die Verwendung eines Proxys (siehe Abbildung) lösen.

+ *** [\[\[Routerprobleme - Echolink|Weitere Informationen zu Routing von Echolink.\]\]](#)**

Aktuelle Version vom 2. November 2023, 11:08 Uhr

Echolink \- Probleme bei Nutzung am Smartphone

Gelegentlich bemerkt man, dass ein Verbindungsaufbau vom Smartphone zu einer anderen Echolink Station, meist zu einem Repeater, in einem Timeout endet.



Dies kann sowohl daran liegen, dass am Repeater eine falsche Einstellung (fehlendes Port-Forwarding) vorhanden ist, wie auch, dass das Smartphone eine private Adresse verwendet und die über NAT zugeordnete öffentliche Adresse von einem anderen Endgerät bereits für Echolink verwendet wird. Mitunter lassen sich Probleme durch die Verwendung eines Proxys (siehe Abbildung) lösen.

- [Weitere Informationen zu Routing von Echolink.](#)

Verbindungsprobleme: Unterschied zwischen den Versionen

[Versionsgeschichte interaktiv durchsuchen](#)

[Visuell Wikitext](#)

Version vom 2. November 2023, 09:54

Uhr (Quelltext anzeigen)

[OE3DZW](#) ([Diskussion](#) | [Beiträge](#))

(Fehler lässt sich nicht notwendigerweise mit einem Proxy beseitigen. Aussage zum Routing von 44er-Adressen war falsch.)

Markierung: [Visuelle Bearbeitung](#)

[← Zum vorherigen Versionsunterschied](#)

Aktuelle Version vom 2. November 2023,

11:08 Uhr (Quelltext anzeigen)

[OE3DZW](#) ([Diskussion](#) | [Beiträge](#))

(Link zu Routing hinzugefügt.)

Markierung: [Visuelle Bearbeitung](#)

(Eine dazwischenliegende Version desselben Benutzers wird nicht angezeigt)

Zeile 7:

Dies kann sowohl daran liegen, dass am Repeater eine falsche Einstellung (fehlendes Port-Forwarding) vorhanden ist, wie auch, dass das Smartphone eine private Adresse verwendet und die über NAT zugeordnete öffentliche Adresse von einem anderen Endgerät bereits für Echolink verwendet wird. Mitunter lassen sich Probleme durch die Verwendung eines Proxys (siehe Abbildung) lösen.

– Weitere **Infos dazu finden sich unter** **[<http://svxlink.de/download/Workaround.pdf> svxlink.de]**

Zeile 7:

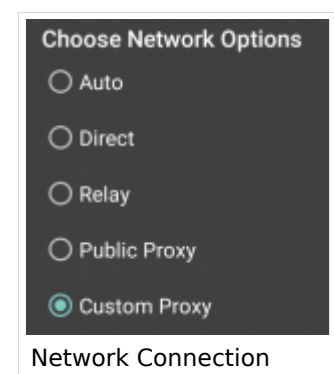
Dies kann sowohl daran liegen, dass am Repeater eine falsche Einstellung (fehlendes Port-Forwarding) vorhanden ist, wie auch, dass das Smartphone eine private Adresse verwendet und die über NAT zugeordnete öffentliche Adresse von einem anderen Endgerät bereits für Echolink verwendet wird. Mitunter lassen sich Probleme durch die Verwendung eines Proxys (siehe Abbildung) lösen.

+ *** [\[\[Routerprobleme - Echolink|Weitere Informationen zu Routing von Echolink.\]\]](#)**

Aktuelle Version vom 2. November 2023, 11:08 Uhr

Echolink \- Probleme bei Nutzung am Smartphone

Gelegentlich bemerkt man, dass ein Verbindungsaufbau vom Smartphone zu einer anderen Echolink Station, meist zu einem Repeater, in einem Timeout endet.



Dies kann sowohl daran liegen, dass am Repeater eine falsche Einstellung (fehlendes Port-Forwarding) vorhanden ist, wie auch, dass das Smartphone eine private Adresse verwendet und die über NAT zugeordnete öffentliche Adresse von einem anderen Endgerät bereits für Echolink verwendet wird. Mitunter lassen sich Probleme durch die Verwendung eines Proxys (siehe Abbildung) lösen.

- [Weitere Informationen zu Routing von Echolink.](#)

Verbindungsprobleme: Unterschied zwischen den Versionen

[Versionsgeschichte interaktiv durchsuchen](#)

[Visuell Wikitext](#)

Version vom 2. November 2023, 09:54

Uhr (Quelltext anzeigen)

[OE3DZW](#) ([Diskussion](#) | [Beiträge](#))

(Fehler lässt sich nicht notwendigerweise mit einem Proxy beseitigen. Aussage zum Routing von 44er-Adressen war falsch.)

Markierung: [Visuelle Bearbeitung](#)

[← Zum vorherigen Versionsunterschied](#)

Aktuelle Version vom 2. November 2023,

11:08 Uhr (Quelltext anzeigen)

[OE3DZW](#) ([Diskussion](#) | [Beiträge](#))

(Link zu Routing hinzugefügt.)

Markierung: [Visuelle Bearbeitung](#)

(Eine dazwischenliegende Version desselben Benutzers wird nicht angezeigt)

Zeile 7:

Dies kann sowohl daran liegen, dass am Repeater eine falsche Einstellung (fehlendes Port-Forwarding) vorhanden ist, wie auch, dass das Smartphone eine private Adresse verwendet und die über NAT zugeordnete öffentliche Adresse von einem anderen Endgerät bereits für Echolink verwendet wird. Mitunter lassen sich Probleme durch die Verwendung eines Proxys (siehe Abbildung) lösen.

– Weitere **Infos dazu finden sich unter** **[<http://svxlink.de/download/Workaround.pdf> svxlink.de]**

Zeile 7:

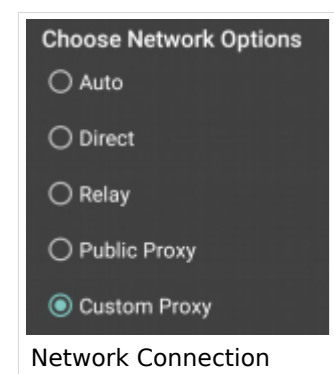
Dies kann sowohl daran liegen, dass am Repeater eine falsche Einstellung (fehlendes Port-Forwarding) vorhanden ist, wie auch, dass das Smartphone eine private Adresse verwendet und die über NAT zugeordnete öffentliche Adresse von einem anderen Endgerät bereits für Echolink verwendet wird. Mitunter lassen sich Probleme durch die Verwendung eines Proxys (siehe Abbildung) lösen.

+ *** [\[\[Routerprobleme - Echolink|Weitere Informationen zu Routing von Echolink.\]\]](#)**

Aktuelle Version vom 2. November 2023, 11:08 Uhr

Echolink \- Probleme bei Nutzung am Smartphone

Gelegentlich bemerkt man, dass ein Verbindungsaufbau vom Smartphone zu einer anderen Echolink Station, meist zu einem Repeater, in einem Timeout endet.



Dies kann sowohl daran liegen, dass am Repeater eine falsche Einstellung (fehlendes Port-Forwarding) vorhanden ist, wie auch, dass das Smartphone eine private Adresse verwendet und die über NAT zugeordnete öffentliche Adresse von einem anderen Endgerät bereits für Echolink verwendet wird. Mitunter lassen sich Probleme durch die Verwendung eines Proxys (siehe Abbildung) lösen.

- [Weitere Informationen zu Routing von Echolink.](#)

Verbindungsprobleme: Unterschied zwischen den Versionen

[Versionsgeschichte interaktiv durchsuchen](#)

[Visuell Wikitext](#)

Version vom 2. November 2023, 09:54

Uhr (Quelltext anzeigen)

[OE3DZW](#) ([Diskussion](#) | [Beiträge](#))

(Fehler lässt sich nicht notwendigerweise mit einem Proxy beseitigen. Aussage zum Routing von 44er-Adressen war falsch.)

Markierung: [Visuelle Bearbeitung](#)

[← Zum vorherigen Versionsunterschied](#)

Aktuelle Version vom 2. November 2023,

11:08 Uhr (Quelltext anzeigen)

[OE3DZW](#) ([Diskussion](#) | [Beiträge](#))

(Link zu Routing hinzugefügt.)

Markierung: [Visuelle Bearbeitung](#)

(Eine dazwischenliegende Version desselben Benutzers wird nicht angezeigt)

Zeile 7:

Dies kann sowohl daran liegen, dass am Repeater eine falsche Einstellung (fehlendes Port-Forwarding) vorhanden ist, wie auch, dass das Smartphone eine private Adresse verwendet und die über NAT zugeordnete öffentliche Adresse von einem anderen Endgerät bereits für Echolink verwendet wird. Mitunter lassen sich Probleme durch die Verwendung eines Proxys (siehe Abbildung) lösen.

– Weitere **Infos dazu finden sich unter** **[<http://svxlink.de/download/Workaround.pdf> svxlink.de]**

Zeile 7:

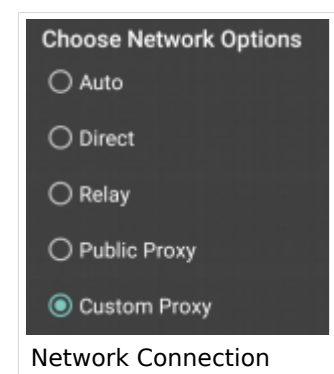
Dies kann sowohl daran liegen, dass am Repeater eine falsche Einstellung (fehlendes Port-Forwarding) vorhanden ist, wie auch, dass das Smartphone eine private Adresse verwendet und die über NAT zugeordnete öffentliche Adresse von einem anderen Endgerät bereits für Echolink verwendet wird. Mitunter lassen sich Probleme durch die Verwendung eines Proxys (siehe Abbildung) lösen.

+ *** [\[\[Routerprobleme - Echolink|Weitere Informationen zu Routing von Echolink.\]\]](#)**

Aktuelle Version vom 2. November 2023, 11:08 Uhr

Echolink \- Probleme bei Nutzung am Smartphone

Gelegentlich bemerkt man, dass ein Verbindungsaufbau vom Smartphone zu einer anderen Echolink Station, meist zu einem Repeater, in einem Timeout endet.



Dies kann sowohl daran liegen, dass am Repeater eine falsche Einstellung (fehlendes Port-Forwarding) vorhanden ist, wie auch, dass das Smartphone eine private Adresse verwendet und die über NAT zugeordnete öffentliche Adresse von einem anderen Endgerät bereits für Echolink verwendet wird. Mitunter lassen sich Probleme durch die Verwendung eines Proxys (siehe Abbildung) lösen.

- [Weitere Informationen zu Routing von Echolink.](#)